



PATNA MUNICIPAL CORPORATION



बजट वर्ष 2016-17





PATNA MUNICIPAL CORPORATION

बजट वर्ष 2016-17



पटना नगर निगम

वित्तीय वर्ष 2016-17 के बजट की अनुक्रमणिका

क्र० सं०	मद	पृष्ठ सं०
1	व्याख्यात्मक विवरणी	3 से 8 तक
2	वित्तीय वर्ष 2014-15 एवं 2015-16 (दिसम्बर 2015 तक) में वास्तविक आय - व्यय तथा वित्तीय वर्ष 2016-17 के लिए अनुमानित आय - व्यय	
(a)	बजट का चित्रात्मक विश्लेषण	09 से 11तक
(b)	बजट का सारांश	12 से 12तक
(c)	बजट का प्रधान मुख्य शीर्षक	13 से 14तक
(d)	बजट का लघु शीर्षक	15 से 24तक
(e)	बजट का विस्तृत शीर्षक	25 से 54 तक
3	हेड ऑफिस, सभी सर्किल, PRDA (सभी डिवीज़न सहित) एवं वाटर बोर्ड का विस्तृत शीर्षक वास्तविक आय - व्यय वित्तीय वर्ष 2014-15 एवं 2015-16 (दिसम्बर 2015 तक) का विवरण	55 से 64तक
4	शहरी गरीब के आधारभूत सेवाओं के लिए आबंटित बजट प्रावधान	65 से 76 तक
5	बैंक खाता का अंतिम शेष का विवरण	Annexure -I
6	सरकार को उपलब्ध कराये गए उपयोगिता प्रमाणपत्र का विवरण	Annexure -II
7	आवंटन का विवरण	Annexure -III
8	स्थापना का परिशिष्ट	Annexure -IV
9	सर्विस लेवल बेंच मार्कस	Annexure -V
10	राजस्व दर	Annexure -VI
11	बजट परिणाम का शारांश	Annexure -VII
11	वार्ड सभा का विवरण	Annexure -VIII



पटना नगर निगम

पटना नगर निगम के वर्ष 2016-17 के बजट प्राक्कलन पर व्याख्यात्मक टिपण्णी :-

पटना नगर निगम के वित्तीय वर्ष 2016-17 का बजट प्राक्कलन बिहार नगरपालिका अधिनियम 2007 की धारा 82, बिहार नगरपालिका लेखा नियमावली 2014 के अध्याय 24 एवं बिहार नगरपालिका बजट हस्तक 2014 के आलोक में तैयार किया गया है। वर्ष 2016-17 का बजट बिहार नगरपालिका लेखा नियमावली 2014 एवं बिहार नगरपालिका बजट हस्तक 2014 में वर्णित बजट प्रारूप के अनुसार तैयार किया गया है तथा द्वितीये बार बजट, शीर्षक (कोड) के अनुसार बनाया गया है ताकि इसकी तुलना लेखा शीर्षक से कर बजट विचलन का सही आंकलन किया जा सके।



बजट प्रारूप: आय व्ययक शीर्षो को मुख्यतः चार लेखा श्रेणियों में बांटा गया है :

- i. राजस्व प्राप्ति
- ii. राजस्व व्यय
- iii. पूंजीगत प्राप्ति
- iv. पूंजीगत व्यय

विवरण	वर्ष 2016-17 बजट अनुमान (रु.)
प्रारंभिक शेष रोकड़ एवं बैंक (क)	3,13,78,97,847
राजस्व प्राप्तियां (ख)	2,48,72,55,000
पूंजीगतप्राप्तियां (ग)	1,79,19,71,500
कुल प्राप्ति (घ) = (क + ख + ग)	7,41,71,24,347
राजस्व भुगतान(च)	3,30,81,45,000
पूंजीगतभुगतान(छ)	1,95,25,00,000
कुल भुगतान(ज) =(च+छ)	5,26,06,45,000
अंतिम शेष रोकड़ एवं बैंक (झ) =(घ-ज)	2,15,64,79,347



प्राप्तियाँ

प्रस्तावित प्राप्तियाँ सामान्य राजस्व में वित्तीय वर्ष 2014-15 एवं 2015-16 में 9 (नौ) माह अर्थात् दिसम्बर-2015 तक के वास्तविक प्राप्तियों के अनुरूप तैयार किया गया है ताकि वित्तीय वर्ष 2015-16 की वास्तविक प्राप्ति में स्वीकृति बजट उप बंध से अधिक का विचलन न हो।

निगम के सभी बैंक खातों में उपलब्ध प्रारम्भिक शेष एव वर्ष में प्राप्त होने राशि तथा बजट में दिखाये गए कुल भुगतानों के बीच संतुलन स्थापित करने का प्रयास किया गया है।
निगम के निजी श्रौतों से आय में व्यापक वृद्धि की आशा है, जैसा कि नगर विकास एवं आवास विभाग के द्वारा किये गये निम्नलिखित उपायों से स्पष्ट है।

- (I) बिहार नगर पालिका अधिनियम 2007 में किये गये संशोधन
- (II) संपत्तिकर (निर्धारण / संग्रहण एवं वसूली) नियमाली २०१३।
- (III) बिहार नगर पालिका संपत्ति कर (निर्धारण / संग्रहण एवं वसूली) नियमावली २०१३।
- (IV) बिहार नगरपालिका अधिनियम 2007 एवं सम्पत्ति कर नियमावली २०१२ के अंतर्गत खाली परे भूखंडों पर कर।
- (V) मोबाइल संचरण नियमावली २०१२।
- (VI) विज्ञापन कर एवं शुल्क से संबंधित दिश निर्देश एवं विनियम।



- (VII) पार्किंग शुल्क से सम्बंधित दिशा निर्देश ।
- (VIII) करों की ऑनलाइन संग्रह की सुविधा ।
- (IX) बाह्य संस्था के माध्यम से संग्रहण ।
- (X) व्यापार अनुज्ञां शुल्क ।

वर्ष 2016-17 का बजट निगम की सभी शाखाओं से प्राप्त आकड़ों जिसमे वित्तीय वर्ष 2014-15 एव वर्ष 2015-16 के माह दिसम्बर तक के वास्तविक आय एवं अगले वर्ष अर्थात् वर्ष 2016-17 में संभावित आय के आकड़ों को संकलित कर तैयार किया गया है ।

निगम की प्राप्ति का मुख्य श्रोत सम्पत्ति कर है, जिसका पुनःनिरिक्षण वर्षों से लंबित रहा है, जिसे चालू वित्तीय वर्ष में पुनरीक्षित करते हुए सम्पत्ति करों का पुन निर्धारण एवं वसूली किया जाना है । इसमें निगम कोष में पूर्व वर्ष की तुलना में सम्पत्ति कर में वृद्धि होने की सम्भावना है जिसके आधार पर वित्तीय वर्ष 2016-17 के बजट में प्राप्तियाँ का प्रावधान किया गया है । इसके अलावा उपभोक्ता प्रभार 15.56 करोड़ एवं अन्य फ़ीस 3.35 करोड़, किराया आदि से 5.81 करोड़ आय होने की संभावना है ।



व्यय

पटना नगर निगम का सबसे महत्वपूर्ण एवं अनिवार्य कार्य पटना क्षेत्र पर जलापूर्ति, जल निकासी एवं सफाई व्यवस्था बनाये रखना है। इसके अतिरिक्त नागरिक सुविधाओं में सड़को एवं नालियों, सड़को में प्रकाश व्यवस्था एवं रख रखाव के साथ साथ जल जमाव, कूड़ा कचरों के प्रबंधन, जनस्वास्थ्य, जन्म-मृत्यु निबंधन आदि जैसे महत्पूर्ण कार्य भी हैं।

इन्हीं चुनौतियों को ध्यान में रखते हुए मरम्मत एवं रखरखाव इंफ्रास्ट्रक्चर संपत्ति तथा मरम्मत एवं रखरखाव अन्य में 40.29 करोड़, बिजली एवं इंधन 38 करोड़, सड़क निर्माण के लिये 30 करोड़, सिवरेज एवं ड्रेनेज के निर्माण 22 करोड़, संयंत्रों एवं मशीनरी के लिए 50 करोड़, वाहन क्रय 21 करोड़, इन्टरनेट वर्ड-फाई की सुविधा के लिए 5.47 करोड़ एवं सड़को पर प्रकाश हेतु 30 करोड़ रुपये का प्रावधान किया गया है। इसके अलावा जिम, कांजी हाउस एवं ट्रान्सफर स्टेशन के लिए 12.50 करोड़, वाटर टैंक रेसेरवे के लिए 8 करोड़, मेयर तथा नगर आयुक्त के आवास के लिये 2 करोड़ का भी प्रावधान किया गया है।

जनता का जन प्रतिनिधियों से बढ़ती अपेक्षा को ध्यान में रखते हुए इस वर्ष प्रत्येक वार्ड पार्श्व को अपने वार्ड के विकास हेतु 100 लाख रुपये (कुल 72 करोड़) तक योजना के अनुसंधान हेतु प्रावधान किया गया है। पटना नगर निगम के स्थापना मद में वर्ष 2014-15 एवं वर्ष 2015-16 में माह दिसम्बर 2015 तक व्यय के आधार पर तथा लगातार बढ़ रही मूल्य वृद्धि एवं सेवा निवृत्ति हो रहे कर्मचारियों को देय सेवानिवृत्तियों लाभ की राशि में वृद्धि के फलस्वरूप निगम के स्थापना एवं सेवांत लाभमद में क्रमशः 114.20 करोड़ रुपये एवं 27.67 करोड़ व्यय होने की सम्भावना है, जिसके लिए प्रावधान किया गया है।

पटना नगर निगम में स्वीकृत पदों एवं उनके विरुद्ध कार्यरत तथा रिक्त पदों का विवरण संलग्न है।


08.03.16

लेखा पदाधिकारी

पटना नगर निगम



नगर वित्त एवं लेखा नियंत्रक

पटना नगर निगम

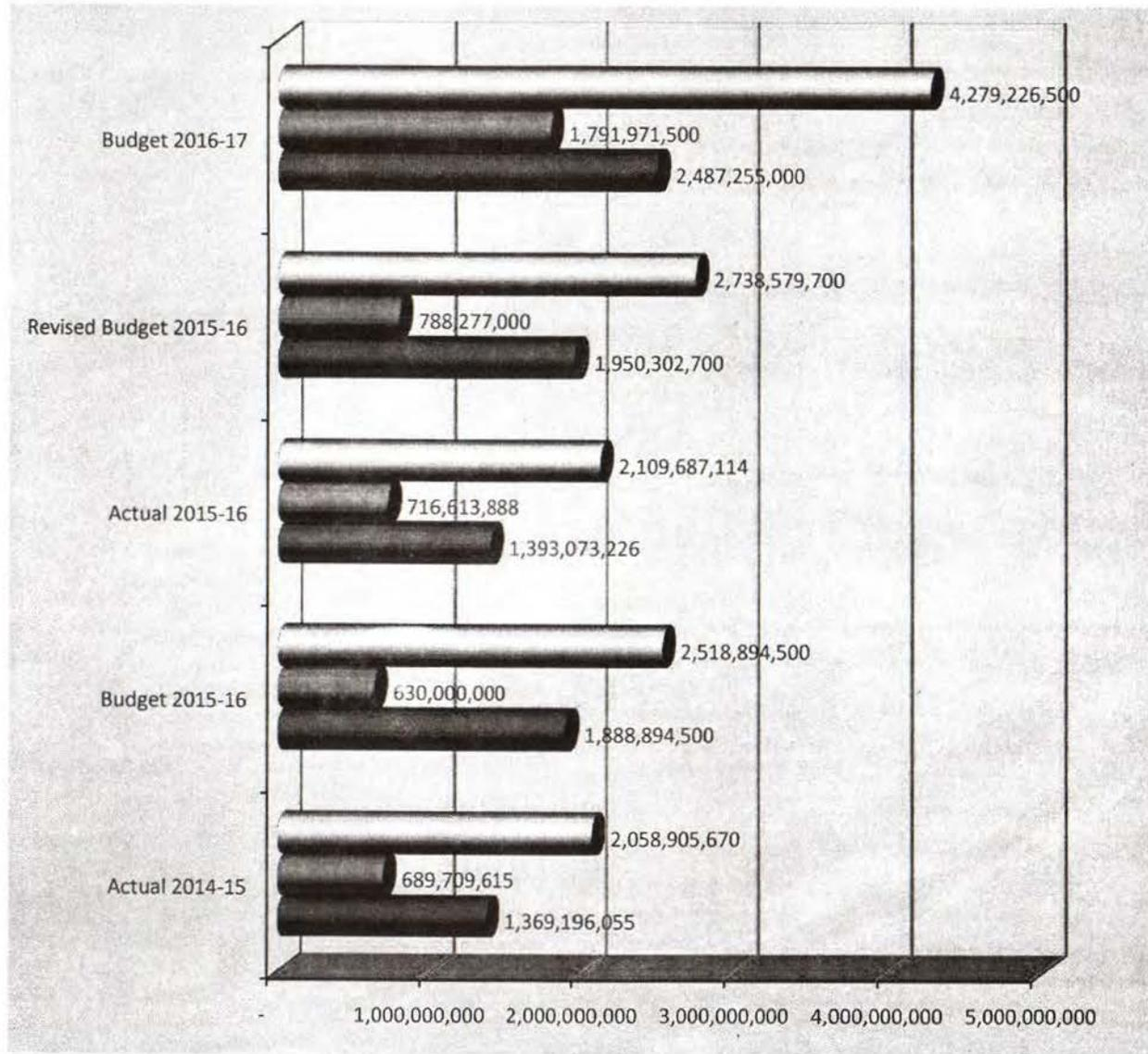

9/11/16


नगर-आकृषि महापौर

पटना नगर निगम

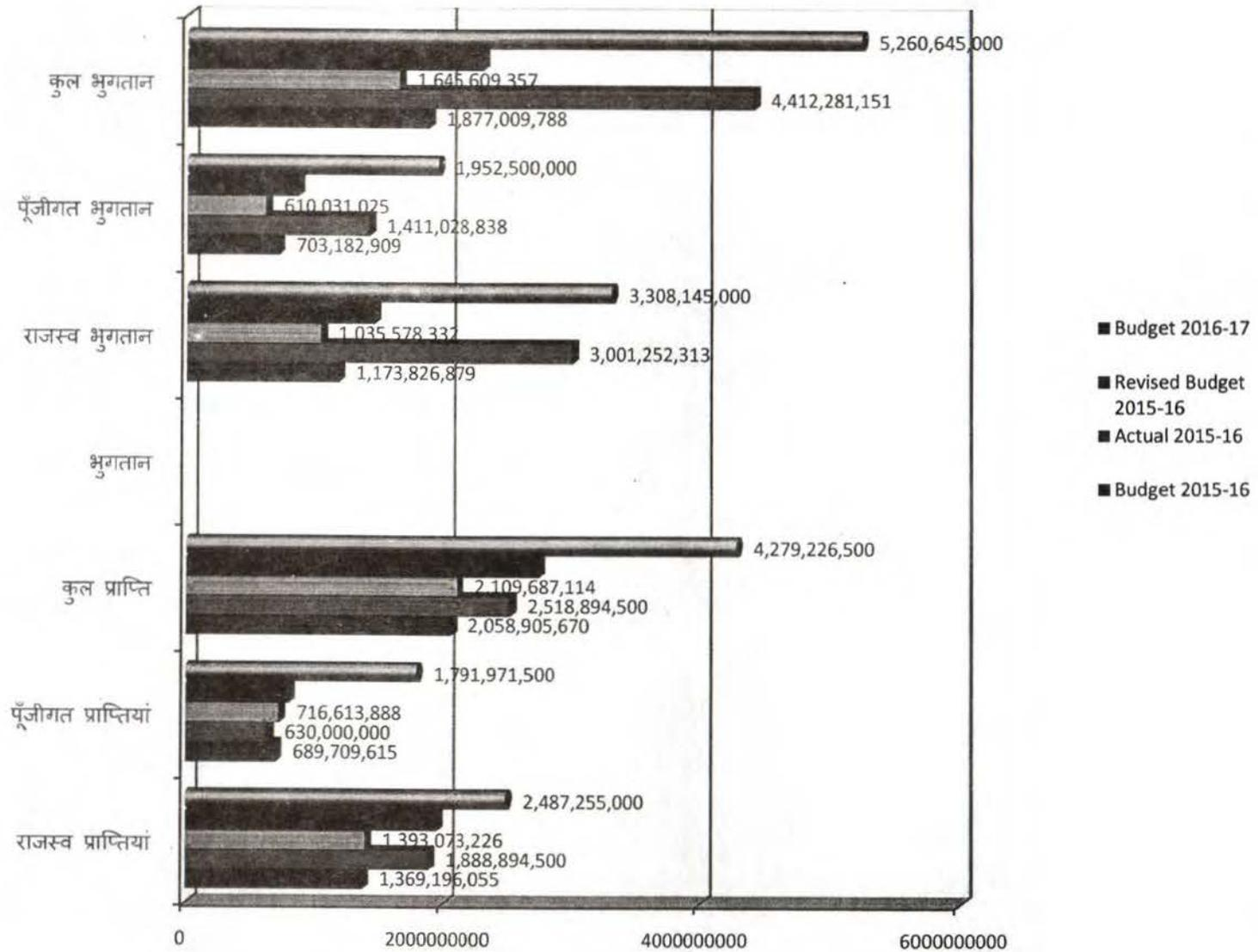

9 March 2016

पटना नगर निगम





कुल भुगतान
 पूँजीगत भुगतान
 राजस्व भुगतान



Form BUD - 3 (BMAR FORM 77)
पटना नगर निगम (PATNA MUNICIPAL CORPORATION)

SUMMARY OF BUDGET FOR THE PERIOD

SL NO	विवरण (PARTICULARS)		गत वर्ष 2014-15 का वास्तविक (Actual for the previous year 2014-15)	चालू वर्ष 2015-16 का बजट (Budget Estimate for the current year 2015-16)	चालू वर्ष 2015-16 का वास्तविक, दिसम्बर तक (Actual upto December of the current year 2015-16)	Revised Budget Estimate for the current year 2015-16	वर्ष 2016-17 बजट अनुमान (Budget Estimate for 2016-17)
A	OPENING CASH & BANK BALANCE	प्रारंभिक शेष रोकड़ एवं बैंक					
	Cash & Bank balances (Major code 47)	शेष रोकड़ एवं बैंक (मुख्य शीर्ष 47)	2,521,275,265	2,136,108,348	2,703,171,147	2,703,171,147	3,137,897,847
(ADD)	RECEIPT	प्राप्तियां					
B1	Revenue Receipts	राजस्व प्राप्तियां	1,369,196,055	1,888,894,500	1,393,073,226	1,950,302,700	2,487,255,000
B2	Capital Receipts	पूंजीगत प्राप्तियां	689,709,615	630,000,000	716,613,888	788,277,000	1,791,971,500
B (B1+B2)	TOTAL RECEIPTS	कुल प्राप्ति	2,058,905,670	2,518,894,500	2,109,687,114	2,738,579,700	4,279,226,500
(LESS)	PAYMENT	भुगतान					
C1	Revenue Payments	राजस्व भुगतान	1,173,826,879	3,001,252,313	1,035,578,332	1,449,809,000	3,308,145,000
C2	Capital Payments	पूंजीगत भुगतान	703,182,909	1,411,028,838	610,031,025	854,044,000	1,952,500,000
C(C1+C2)	TOTAL PAYMENT	कुल भुगतान	1,877,009,788	4,412,281,151	1,645,609,357	2,303,853,000	5,260,645,000
D (A+B-C)	Closing Cash & Bank Balances (Major code 47)	अंतिम रोकड़ एवं बैंक शेष	2,703,171,147	242,721,697	3,167,248,904	3,137,897,847	2,156,479,347

लेखा पदाधिकारी
पटना नगर निगम

नगर वित्त एवं लेखा नियंत्रक
पटना नगर निगम

नगर आयुक्त
पटना नगर निगम

महापौर
पटना नगर निगम

Form BUD – 4 (BMAR FORM 78)
पटना नगर निगम (PATNA MUNICIPAL CORPORATION)
MAJOR ACCOUNT HEAD WISE BUDGET
FOR THE PERIOD

SI No	प्रधान मुख्य शीर्षक (Major Head Account)	CODE (कोड)	गत वर्ष 2014-15 का वास्तविक (Actual for the previous year 2014-15)	घात वर्ष 2015-16 का बजट (Budget Estimate for the current year 2015-16)	घात वर्ष 2015-16 का वास्तविक,दिसम्बर तक (Actual upto December of the current year 2015-16)	Revised Budget Estimate for the current year 2015-16	वर्ष 2016-17 बजट अनुमान (Budget Estimate for 2016-17)
	REVENUE RECEIPTS (राजस्व प्राप्तियां)						
1	Tax Revenue (कर राजस्व)	110	224,734,286	841,470,000	244,966,355	342,953,000	822,200,000
2	Assigned Revenues & Compensations (निरूपित राजस्व एवं क्षतिपूर्ति)	120	334,546,439	490,000,000	288,087,473	403,322,000	660,000,000
3	Rental Income from Municipal properties (नगरपालिका सम्पत्ति से किराया)	130	41,680,699	37,500,000	19,462,903	27,248,000	58,100,000
4	Fees & User Charges (फीस एवं उपयोगता शुल्क)	140	14,018,287	61,424,500	10,317,800	14,445,300	189,155,000
5	Sales & Hire Charges (बिक्री एवं भाड़ा शुल्क)	150	1,663,225	3,000,000	653,580	914,400	2,800,000
6	Revenue Grants, Contribution and Subsidies (राजस्व अनुदान,अंशदान एवं सहायता)	160	720,000,381	442,500,000	792,933,035	1,110,107,000	711,000,000
7	Income from Investments (निवेश से आय)	170	-	5,000,000	-	-	1,000,000
8	Interest Earned (अर्जित ब्याज)	171	31,723,340	5,000,000	35,805,694	50,128,000	40,000,000
9	Other Income (अन्य आय)	180	829,398	3,000,000	846,387	1,185,000	3,000,000
	TOTAL :REVENUE RECEIPTS (कुल राजस्व प्राप्ति)		1,369,196,055	1,888,894,500	1,393,073,226	1,950,302,700	2,487,255,000
	REVENUE EXPENDITURE (राजस्व व्यय)						
1	Establishment Expenses (स्थापना व्यय)	210	1,007,344,018	1,688,147,500	823,779,153	1,153,291,000	1,418,700,000
2	Administrative Expenses (प्रशासनिक व्यय)	220	12,812,723	57,405,000	25,863,382	36,208,000	94,870,000
3	Operations & Maintenance (संचालन एवं अनुरक्षण व्यय)	230	153,255,119	972,889,500	184,515,324	258,321,000	782,975,000
4	Interest & Finance Charges (ब्याज और वित्त सम्बंधी शुल्क)	240	-	30,000	-	-	100,000
5	Programme Expenses (कार्यक्रम व्यय)	250	-	41,205,313	171,500	240,000	288,000,000
6	Revenue Grants, Contribution & Subsidies (राजस्व अनुदान,अंशदान एवं सहायता)	260	131,000	216,575,000	30,000	42,000	720,500,000
7	Miscellaneous Expenses (विविध व्यय)	271	284,019	25,000,000	1,218,973	1,707,000	3,000,000
8	Prior Period Item (पूर्व अवधि सर्वे)	280	-	-	-	-	-
	TOTAL :REVENUE EXPENDITURE (कुल राजस्व व्यय)		1,173,826,879	3,001,252,313	1,035,578,332	1,449,809,000	3,308,145,000

Form BUD - 4 (BMAR FORM 78)
पटना नगर निगम (PATNA MUNICIPAL CORPORATION)
MAJOR ACCOUNT HEAD WISE BUDGET
FOR THE PERIOD

Sl No	प्रधान मुख्य शीर्षक (Major Head Account)	CODE (कोड)	गत वर्ष 2014-15 का वास्तविक (Actual for the previous year 2014-15)	घातु वर्ष 2015-16 का बजट (Budget Estimate for the current year 2015-16)	घातु वर्ष 2015-16 का वास्तविक, दिसम्बर तक (Actual upto December of the current year 2015-16)	Revised Budget Estimate for the current year 2015-16	वर्ष 2016-17 बजट अनुमान (Budget Estimate for 2016-17)
	CAPITAL RECEIPTS (पूंजीगत प्राप्तियां)						
1	Grants, Contribution For specific purposes (अनुदान, विशिष्ट प्रयोजनों के लिए अंशदान)	320	689,709,615	630,000,000	716,613,888	788,277,000	1,791,971,500
2	Secured Loans (सुरक्षित ऋण)	330	-	-	-	-	-
3	Unsecured Loans (असुरक्षित ऋण)	331	-	-	-	-	-
4	Deposits Received (जमा राशि प्राप्ति)	340	-	-	-	-	-
5	Deposit works (Works as executing Agencies) निक्षेप कार्य (कार्य का कार्यान्वयन एजेंसियों के रूप में)	341	-	-	-	-	-
6	Other Receipts (Returned of Loan, Advance, Deposit etc) अन्य प्राप्तियां (ऋण वापसी, अग्रिम वापसी, एंड निक्षेप)		-	-	-	-	-
	TOTAL :CAPITAL RECEIPTS (कुल पूंजीगत प्राप्ति)		689,709,615	630,000,000	716,613,888	788,277,000	1,791,971,500
	CAPITAL EXPENDITURE (पूंजीगत व्यय)						
1	Fixed Assets (स्थायी सम्पत्ति)	410	98,408,033	1,240,380,000	135,306,093	189,429,000	1,939,000,000
2	Capital Works in Progress पूंजीगत कार्य प्रगति	412	-	92,648,838	-	-	-
3	Investments (General Funds) निवेश (सामान्य निधि)	420	-	10,000,000	-	-	-
4	Investment (Other Funds) निवेश (अन्य निधि)	421	-	-	-	-	-
5	Stock - in- hand (Current asset) स्टॉक (वर्तमान सम्पत्ति)	430	-	-	-	-	-
6	Loans, Advance and Deposits with others (ऋण, अग्रिम और जमा)	460	549,142,880	6,500,000	472,866,888	662,014,000	2,000,000
7	Other Assets अन्य परिसंपत्तियां	470	-	-	-	-	-
8	Other Payments (repayment of Loan, Advance and Other Liabilities) अन्य भुगतान (ऋण, अग्रिम और अन्य दायित्वों की अदायगी)		55,631,996	61,500,000	1,858,044	2,601,000	11,500,000
	TOTAL :CAPITAL EXPENDITURE (कुल पूंजीगत व्यय)		703,182,909	1,411,028,838	610,031,025	854,044,000	1,952,500,000

Form BUD -2 (b) Consolidated Sheet (BMAR FORM 75)
पटना नगर निगम (PATNA MUNICIPAL CORPORATION)
MINOR ACCOUNT HEAD WISE BUDGET
FOR THE PERIOD

Major Head Code	Minor Head Code	Minor Head Account	गत वर्ष 2014-15 का वास्तविक (Actual for the previous year 2014-15)	वास्तविक वर्ष 2015-16 का बजट (Budget Estimate for the current year 2015-16)	वास्तविक वर्ष 2015-16 का वास्तविक, दिसम्बर तक (Actual upto December of the current year 2015-16)	Revised Budget Estimate for the current year 2015-16	वर्ष 2016-17 बजट अनुमान (Budget Estimate for 2016-17)
Tax Revenue							
110	0 1	Holding Tax (होल्डिंग टैक्स)	204,270,746	700,000,000	234,407,801	328,171,000	800,000,000
	0 2	Water Tax (जल - कर)	-	-	-	-	-
	0 3	Latrine Tax (शौच-कर)	-	-	-	-	-
	0 4	Sanitation Tax (स्वच्छता कर)	-	-	-	-	-
	0 5	Lighting Tax (प्रकाश कर)	-	-	-	-	-
	0 6	Education Tax (शिक्षा कर)	-	-	-	-	-
	0 7	Vehicle Tax (वाहन कर)	-	-	-	-	-
	0 8	Animal Tax (पशु कर)	-	170,000	-	-	200,000
	0 9	Electricity Tax (विद्युत कर)	-	-	-	-	-
	1 1	Advertisement Tax (विज्ञापन कर)	15,019,734	100,000,000	6,222,963	8,712,000	15,000,000
	1 2	Pilgrimage Tax (तीर्थयात्रा कर)	-	-	-	-	-
	1 3	Fire Tax (फायर कर)	-	-	-	-	-
	1 4	Street Tax (स्ट्रीट कर)	-	-	-	-	-
	1 5	Theatre/Show Tax (रंगमंच कर)	-	-	-	-	-
	1 6	Entertainment Tax (मनोरंजन कर)	-	-	-	-	-
	1 7	Sewerage tax (सीवरेंज कर)	-	-	-	-	-
	1 8	Tower Tax (टॉवर टैक्स)	4,090,000	40,000,000	3,105,000	4,347,000	5,000,000
	5 1	Octroi & Toll (पंजी और टोल)	-	-	-	-	-
	5 2	Cess (उपकर)	-	-	-	-	-
	8 0	Other Tax (अन्य टैक्स)	1,353,806	1,300,000	1,230,591	1,723,000	2,000,000
9 0	Tax Remission & Refund (टैक्स छूट और रिफंड)	-	-	-	-	-	
		TOTAL (कुल):	224,734,286	841,470,000	244,966,355	342,953,000	822,200,000

Form BUD -2 (b) Consolidated Sheet (BMAR FORM 75)
पटना नगर निगम (PATNA MUNICIPAL CORPORATION)
MINOR ACCOUNT HEAD WISE BUDGET
FOR THE PERIOD

Major Head Code	Minor Head Code	Minor Head Account	गत वर्ष 2014-15 का वास्तविक (Actual for the previous year 2014-15)	वर्ष 2015-16 का बजट (Budget Estimate for the current year 2015-16)	वर्ष 2015-16 का वास्तविक, दिसम्बर तक (Actual upto December of the current year 2015-16)	Revised Budget Estimate for the current year 2015-16	वर्ष 2016-17 बजट अनुमान (Budget Estimate for 2016-17)
Assigned Revenues & Compensations							
120	1	0 Taxes & duties collected by Others (दूसरों के द्वारा एकत्र कर्ता और ड्यूटी)	334,546,439	490,000,000	288,087,473	403,322,000	660,000,000
	2	0 Compensation in lieu of Taxes/ duties (कर्ता / कर्तव्यों के एवज में मुआवजा)	-	-	-	-	-
	3	0 Compensations in lieu of Concessions (रियायत के एवज में मुआवजा)	-	-	-	-	-
		TOTAL (कुल):	334,546,439	490,000,000	288,087,473	403,322,000	660,000,000
Rental Income from Municipal properties							
130	1	0 Rent from Civic Amenities (नागरिक सुविधाओं से किराए)	39,029,199	37,500,000	16,965,982	23,752,000	53,000,000
	2	0 Rent from Office Buildings (कार्यालय भवन से किराए)	-	-	-	-	-
	3	0 Rent from Guest (मेहमान से किराए)	-	-	-	-	-
	4	0 Rent from Lease lands (लीज भूमि से किराए)	2,645,500	-	2,494,921	3,493,000	5,000,000
	5	0 Lease Rental Others (दूसरों को पट्टे/किराए)	-	-	-	-	-
	8	0 Other rents (अन्य किराया)	6,000	-	2,000	3,000	100,000
	9	0 Less :Rent remission and refund (छूट और वापसी किराए)	-	-	-	-	-
	TOTAL (कुल):	41,680,699	37,500,000	19,462,903	27,248,000	58,100,000	
Fees & User Charges							
140	1	0 Empanelment & Registration Charges/Fee (पैनल बनाना और पंजीकरण शुल्क / शुल्क)	289,075	5,459,500	1,601,890	2,243,000	4,550,000
	1	1 Licensing Fees (लाइसेंस फीस)	105,500	10,657,500	138,120	194,000	8,700,000
	1	2 Fee for Grant of Permit/Permission	1,318,289	2,500,000	12,400	17,000	-
	1	3 Fees for Certificate or Extract of Record (रिकॉर्ड का प्रमाण पत्र या निकालने के लिए शुल्क)	981,352	875,000	696,595	975,300	1,680,000
	1	4 Development Charges (विकास प्रभार)	1,443,662	-	1,867,499	2,614,000	2,500,000
	1	5 Regularisation Fees (नियमन शुल्क)	2,489,347	15,500,000	2,457,506	3,440,000	5,300,000
	2	0 Penalties and Fines (दंड और जुर्माना)	939,700	18,000,000	1,306,514	1,829,000	4,200,000
	4	0 Others Fees (अन्य शुल्क)	3,096	67,500	512,000	717,000	1,625,000
	5	0 User Charges (उपभोक्ता प्रभार)	2,412,376	3,365,000	1,569,523	2,198,000	155,600,000
	6	0 Entry Fees (प्रवेश शुल्क)	-	-	-	-	-
	7	0 Service/ Administrative Charges (सेवा / प्रशासनिक प्रभार)	4,035,890	5,000,000	155,753	218,000	5,000,000
8	0 Other Charges (अन्य शुल्क)	-	-	-	-	-	
9	0 Fees & User Charges Remission and Refund (फीस और शुल्क छूट और रिफंड)	-	-	-	-	-	
	TOTAL (कुल):	14,018,287	61,424,500	10,317,800	14,445,300	189,155,000	

Form BUD -2 (b) Consolidated Sheet (BMAR FORM 75)
पटना नगर निगम (PATNA MUNICIPAL CORPORATION)
MINOR ACCOUNT HEAD WISE BUDGET
FOR THE PERIOD

Major Head Code	Minor Head Code	Minor Head Account	गत वर्ष 2014-15 का वास्तविक (Actual for the previous year 2014-15)	षास्त्र वर्ष 2015-16 का बजट (Budget Estimate for the current year 2015-16)	षास्त्र वर्ष 2015-16 का वास्तविक, दिसम्बर तक (Actual upto December of the current year 2015-16)	Revised Budget Estimate for the current year 2015-16	वर्ष 2016-17 बजट अनुमान (Budget Estimate for 2016-17)
Sales & Hire Charges							
150	1 0	Sale of Products (उत्पादों की बिक्री)	-	-	-	-	-
	1 1	Sale of Forms & Publications (फार्म और प्रकाशन की बिक्री)	1,663,225	3,000,000	653,580	914,400	2,600,000
	1 2	Sale of stores & scrap (दुकानों और स्कैप की बिक्री)	-	-	-	-	-
	3 0	Sale of Others (अन्य की बिक्री)	-	-	-	-	-
	4 0	Hire Charges for Vehicles (वाहन के लिए भाड़ा)	-	-	-	-	-
	4 1	Hire Charges on Equipment (उपकरण पर भाड़ा)	-	-	-	-	200,000
		TOTAL (कुल):	1,663,225	3,000,000	653,580	914,400	2,800,000
Revenue Grants, Contribution and Subsidies							
160	1 0	Revenue Grant (व्यय के लिए अनुदान)	720,000,381	442,500,000	792,933,035	1,110,107,000	711,000,000
	2 0	Reimbursement of Expenses (व्यय की प्रतिपूर्ति)	-	-	-	-	-
	3 0	Contribution towards schemes (योजनाओं के प्रति योगदान)	-	-	-	-	-
		TOTAL (कुल):	720,000,381	442,500,000	792,933,035	1,110,107,000	711,000,000
Income from Investments							
170	1 0	Interest (ब्याज)	-	5,000,000	-	-	1,000,000
	2 0	Dividend (सामांश)	-	-	-	-	-
	3 0	Income from projects taken up on commercial basis (वाणिज्यिक आधार पर शुरू की परियोजनाओं से आय)	-	-	-	-	-
	8 0	Others (अन्य)	-	-	-	-	-
		TOTAL (कुल):	-	5,000,000	-	-	1,000,000
Interest Earned							
171	1 0	Interest from Bank Accounts (बैंक खातों से ब्याज)	31,723,340	5,000,000	35,805,694	50,128,000	40,000,000
	2 0	Interest on Loans and advances to Employees (कर्मचारियों के लिए ऋण और अविर्मा पर ब्याज)	-	-	-	-	-
	3 0	Interest on loans to others (अन्य के लिए ऋण पर ब्याज)	-	-	-	-	-
	4 0	Interest on Debtors and Other Receivables (देनदार और अन्य प्राप्तियों पर ब्याज)	-	-	-	-	-
	8 0	Others interest (अन्य ब्याज)	-	-	-	-	-
		TOTAL (कुल):	31,723,340	5,000,000	35,805,694	50,128,000	40,000,000

Form BUD -2 (b) Consolidated Sheet (BMAR FORM 75)							
पटना नगर निगम (PATNA MUNICIPAL CORPORATION)							
MINOR ACCOUNT HEAD WISE BUDGET							
FOR THE PERIOD							
Major Head Code	Minor Head Code	Minor Head Account	गत वर्ष 2014-15 का वास्तविक (Actual for the previous year 2014-15)	वर्ष 2015-16 का बजट (Budget Estimate for the current year 2015-16)	वर्ष 2015-16 का वास्तविक, दिसम्बर तक (Actual upto December of the current year 2015-16)	Revised Budget Estimate for the current year 2015-16	वर्ष 2016-17 बजट अनुमान (Budget Estimate for 2016-17)
Other Income							
180	1 0	Deposits Forfeited (जमा जव्त)	-	-	-	-	-
	1 1	Lapsed Deposits (व्ययगत जमाओ)	-	-	-	-	-
	2 0	Insurance Claim Recovery (बीमा दावा रिकवरी)	-	-	-	-	-
	4 0	Recovery from Employees (कर्मचारियों से वसूली)	-	-	-	-	-
	8 0	Miscellaneous Income (विशिष्ट आय)	829,398	3,000,000	846,387	1,185,000	3,000,000
		TOTAL (कुल):	829,398	3,000,000	846,387	1,185,000	3,000,000
Establishment Expenses							
210	1 0	Salaries, Wages and bonus (वेतन, मजदूरी और बोनस)	785,550,667	986,000,000	613,613,605	859,059,000	1,142,000,000
	2 0	Benefits and Allowances (लाभ और भत्ते)	329,678	10,422,500	5,017,764	7,025,000	14,200,000
	3 0	Pension / P.F. Contribution (पेंशन / P.F. योगदान)	176,726,252	191,725,000	174,609,254	244,453,000	232,500,000
	4 0	Other Terminal & Retirement Benefits (अन्य टर्मिनल और सेवानिवृत्ति लाभ)	44,737,421	400,000,000	30,538,530	42,754,000	20,000,000
	8 0	Other Establishment Expenses (अन्य प्रतिष्ठान व्यय)	-	100,000,000	-	-	10,000,000
		TOTAL (कुल):	1,007,344,018	1,688,147,500	823,779,153	1,153,291,000	1,418,700,000
Administrative Expenses							
220	1 0	Rent, Rates and Taxes Paid (अदा किया गया, दरें और कर)	727,240	1,000,000	48,000	67,000	1,000,000
	1 1	Office Maintenance (कार्यालय रखरखाव का खर्च)	5,141,507	12,000,000	3,354,334	4,696,000	13,000,000
	1 2	Communication Expenses (संचार खर्च)	397,638	2,305,000	304,355	426,000	2,370,000
	2 0	Books & Periodicals (किताबें और पत्रिकाएं)	18,445	1,170,000	-	-	750,000
	2 1	Printing and Stationery (मुद्रण तथा लेखन सामग्री)	1,184,876	2,825,000	894,282	1,252,000	4,800,000
	3 0	Traveling & Conveyance (यात्रा और वाहन)	551,432	1,100,000	3,649,466	5,109,000	11,100,000
	4 0	Insurance (बीमा)	69,984	1,600,000	49,302	69,000	1,300,000
	5 0	Audit Fees (अभिक्रमण शुल्क)	-	500,000	-	-	1,000,000
	5 1	Legal Expenses (विधि व्यय)	2,509,472	6,000,000	2,462,810	3,448,000	7,300,000
	5 2	Professional & Other Fees (व्यावसायिक और अन्य शुल्क)	189,000	4,000,000	2,593,585	3,631,000	15,000,000
	6 0	Advertisement and Publicity (विज्ञापन एवं प्रकाशन)	-	3,730,000	5,140,905	7,197,000	8,800,000
	6 1	Membership & subscriptions (सदस्यता और अनुमोदन)	85,000	575,000	-	-	850,000
8 0	Other Administration Expense (अन्य प्रशासन व्यय)	1,938,129	20,600,000	7,366,343	10,313,000	27,600,000	
		TOTAL (कुल):	12,812,723	57,405,000	25,863,382	36,208,000	94,870,000

Form BUD -2 (b) Consolidated Sheet (BMAR FORM 75)
पटना नगर निगम (PATNA MUNICIPAL CORPORATION)
MINOR ACCOUNT HEAD WISE BUDGET
FOR THE PERIOD

Major Head Code	Minor Head Code	Minor Head Account	गत वर्ष 2014-15 का वास्तविक (Actual for the previous year 2014-15)	प्रा. वर्ष 2015-16 का बजट (Budget Estimate for the current year 2015-16)	प्रा. वर्ष 2015-16 का वास्तविक, दिसम्बर तक (Actual upto December of the current year 2015-16)	Revised Budget Estimate for the current year 2015-16	वर्ष 2016-17 बजट अनुमान (Budget Estimate for 2016-17)
Operations & Maintenance							
230	1 0	Power & Fuel (बिजली और ईंधन)	72,769,322	380,000,000	101,965,577	142,752,000	380,000,000
	2 0	Bulk Purchases (थोक खरीद)	-	-	-	-	-
	3 0	Consumption of Stores (स्टोर की खपत)	1,506,289	30,000,000	1,522,397	2,131,000	9,325,000
	4 0	Hire Charges (माडा)	41,209,837	50,000,000	27,743,263	38,841,000	101,000,000
	5 0	Repairs & maintenance infrastructure Assets (मरम्मत एवं रखरखाव इन्फ्रास्ट्रक्चर एसेट्स)	20,314,688	262,500,000	43,895,923	61,454,000	155,000,000
	5 1	Repairs & maintenance Civic Amenities (मरम्मत एवं रखरखाव नागरिक सुविधाएं)	441,212	64,027,000	-	-	24,150,000
	5 2	Repairs & maintenance Buildings (मरम्मत एवं रखरखाव इमारतें)	368,437	62,150,000	-	-	32,000,000
	5 3	Repairs & Maintenance Vehicles (मरम्मत और रखरखाव वाहन)	593,773	1,000,000	96,379	135,000	1,000,000
	5 9	Repairs & maintenance Others (मरम्मत और अन्य रखरखाव)	2,941,330	68,265,000	2,564,534	3,590,000	22,100,000
	8 0	Other Operating and maintenance expenses (अन्य परिचालन और रखरखाव का खर्च)	13,110,231	54,947,500	6,727,251	9,418,000	58,400,000
		TOTAL (कुल):	153,255,119	972,889,500	184,515,324	258,321,000	782,975,000
Interest & Finance Charges							
240	1 0	Interest on Loans from Central Govt. (केंद्र सरकार से ऋण पर ब्याज)	-	-	-	-	-
	2 0	Interest on Loans from State Govt. (राज्य सरकार से ऋण पर ब्याज)	-	-	-	-	-
	3 0	Interest on Loans from Government Bodies & associations (सरकार निकायों और संगठनों की ओर से ऋण पर ब्याज)	-	-	-	-	-
	4 0	Interest on Loans from International Agencies (अंतरराष्ट्रीय एजेंसियों से ऋण पर ब्याज)	-	-	-	-	-
	5 0	Interest on loans from Banks & Other Financial Institutions (बैंकों और अन्य वित्तीय संस्थाओं से ऋण पर ब्याज)	-	-	-	-	-
	6 0	Other Interest (अन्य ब्याज)	-	-	-	-	-
	7 0	Bank Charges (बैंक शुल्क)	-	30,000	-	-	100,000
	8 0	Other Finance Expenses (अन्य वित्त व्यय)	-	-	-	-	-
		TOTAL(कुल) :	-	30,000	-	-	100,000

Form BUD -2 (b) Consolidated Sheet (BMAR FORM 75) पटना नगर निगम (PATNA MUNICIPAL CORPORATION) MINOR ACCOUNT HEAD WISE BUDGET FOR THE PERIOD							
Major Head Code	Minor Head Code	Minor Head Account	गत वर्ष 2014-15 का वास्तविक (Actual for the previous year 2014-15)	वर्ष 2015-16 का बजट (Budget Estimate for the current year 2015-16)	वर्ष 2015-16 का वास्तविक, दिसम्बर तक (Actual upto December of the current year 2015-16)	Revised Budget Estimate for the current year 2015-16	वर्ष 2016-17 बजट अनुमान (Budget Estimate for 2016-17)
Programme Expenses							
250	1 0	Elections Expenses (चुनाव व्यय)	-	-	-	-	-
	2 0	Own Programme (खुद कार्यक्रम)	-	13,653,903	171,500	240,000	58,000,000
	3 0	Share in Programme of others (अन्य के कार्यक्रम में शेयर)	-	-	-	-	-
	4 0	Programme Expenditure from Specific Grants (विशिष्ट अनुदान से कार्यक्रम व्यय)	-	27,551,410	-	-	230,000,000
		TOTAL (कुल):	-	41,205,313	171,500	240,000	288,000,000
Revenue Grants, Contribution & Subsidies							
260	1 0	Grants (अनुदान)	-	-	-	-	-
	2 0	Contribution (अंशदान)	-	216,575,000	-	-	720,500,000
	3 0	Subsidies (सम्बिद्धी)	131,000	-	30,000	42,000	-
		TOTAL (कुल):	131,000	216,575,000	30,000	42,000	720,500,000
Miscellaneous Expenses							
			284,019	25,000,000	1,218,973	1,707,000	3,000,000
		TOTAL (कुल):	284,019	25,000,000	1,218,973	1,707,000	3,000,000
Prior Period Item							
280	1 0	Taxes- Prior Period (टैक्स - पूर्व अवधि)	-	-	-	-	-
	2 0	Other Revenues- Prior Period (अन्य राजस्व पूर्व अवधि)	-	-	-	-	-
	3 0	Recovery of revenues written off- Prior Period (पूर्व अवधि बंद लिखा राजस्व की वसूली)	-	-	-	-	-
	4 0	Other Income- Prior Period (अन्य आय पूर्व अवधि)	-	-	-	-	-
		TOTAL (कुल):	-	-	-	-	-
Grants, Contribution For specific purposes							
320	1 0	Central Government (केंद्र सरकार)	-	200,000,000	-	-	-
	2 0	State Government (राज्य सरकार)	689,709,615	430,000,000	716,613,888	788,277,000	1,791,971,500
	3 0	Other Government Agencies (अन्य सरकारी एजेंसियाँ)	-	-	-	-	-
	4 0	Financial Institutions (वित्तीय संस्थाएँ)	-	-	-	-	-
	5 0	Welfare Bodies (कल्याण निकायाँ)	-	-	-	-	-
	6 0	International Organizations (अंतर्राष्ट्रीय संगठन)	-	-	-	-	-
	8 0	Others (अन्य)	-	-	-	-	-
			TOTAL (कुल):	689,709,615	630,000,000	716,613,888	788,277,000

Form BUD-2 (b) Consolidated Sheet (BMAR FORM 75)
पटना नगर निगम (PATNA MUNICIPAL CORPORATION)
MINOR ACCOUNT HEAD WISE BUDGET
FOR THE PERIOD

Major Head Code	Minor Head Code	Minor Head Account	गत वर्ष 2014-15 का वास्तविक (Actual for the previous year 2014-15)	पानु वर्ष 2015-16 का बजट (Budget Estimate for the current year 2015-16)	पानु वर्ष 2015-16 का वास्तविक, दिसम्बर तक (Actual upto December of the current year 2015-16)	Revised Budget Estimate for the current year 2015-16	वर्ष 2016-17 बजट अनुमान (Budget Estimate for 2016-17)
Secured Loans							
330	1 0	Loans From Central Government (केंद्र सरकार से ऋण)	-	-	-	-	-
	2 0	Loans from State Government (राज्य सरकार से ऋण)	-	-	-	-	-
	3 0	Loans from Government Bodies & Association (सरकार निकायों और संघ से ऋण)	-	-	-	-	-
	4 0	Loans from International Agencies ((अंतरराष्ट्रीय एजेंसियों से ऋण))	-	-	-	-	-
	5 0	Loans from Banks & Financial institutions ((बैंकों और वित्तीय संस्थानों से ऋण))	-	-	-	-	-
	6 0	Other Term Loans (अन्य सावधि ऋण)	-	-	-	-	-
	7 0	Bonds, Debentures or Open Market Borrowings (बॉन्ड, डिबेंचर या खुले बाजार ऋण)	-	-	-	-	-
	8 0	Other Loans (अन्य ऋण)	-	-	-	-	-
		TOTAL (कुल):	-	-	-	-	-
Unsecured Loans							
331	1 0	Loans From Central Government (केंद्र सरकार से ऋण)	-	-	-	-	-
	2 0	Loans from State Government (राज्य सरकार से ऋण)	-	-	-	-	-
	3 0	Loans from Government Bodies & Association (सरकार निकायों और संघ से ऋण)	-	-	-	-	-
	4 0	Loans from International Agencies (अंतरराष्ट्रीय एजेंसियों से ऋण)	-	-	-	-	-
	5 0	Loans from Banks and Financial Institutions (बैंकों और वित्तीय संस्थानों से ऋण)	-	-	-	-	-
	6 0	Other Financial Institutions	-	-	-	-	-
	7 0	Other Term Loans	-	-	-	-	-
	8 0	Bonds, Debentures or Open Market Borrowings	-	-	-	-	-
	9 0	Other Loans (अन्य ऋण)	-	-	-	-	-
		TOTAL :	-	-	-	-	-
Deposits Received							
340	1 0	From Contractors/ Suppliers	-	-	-	-	-
	2 0	Deposits- Revenues related (जमा राजस्व संबंधित)	-	-	-	-	-
	3 0	From Staff (स्टाफ से)	-	-	-	-	-
	8 0	From Others (दूसरे से)	-	-	-	-	-
		TOTAL (कुल):	-	-	-	-	-

Form BUD -2 (b) Consolidated Sheet (BMAR FORM 75)
पटना नगर निगम (PATNA MUNICIPAL CORPORATION)
MINOR ACCOUNT HEAD WISE BUDGET
FOR THE PERIOD

Major Head Code	Minor Head Code	Minor Head Account	गत वर्ष 2014-15 का वास्तविक (Actual for the previous year 2014-15)	वर्ष 2015-16 का बजट (Budget Estimate for the current year 2015-16)	वर्ष 2015-16 का वास्तविक, दिसम्बर तक (Actual upto December of the current year 2015-16)	Revised Budget Estimate for the current year 2015-16	वर्ष 2016-17 बजट अनुमान (Budget Estimate for 2016-17)
Deposit works(Works as executing Agencies)							
341	1 0	Civil works (सिविल कार्य)	-	-	-	-	-
	2 0	Electrical works (विद्युत निर्माण)	-	-	-	-	-
	3 0	Others (अन्य)	-	-	-	-	-
		TOTAL(कुल) :	-	-	-	-	-
Other Receipts (Returned of Loan ,Advance ,Deposit etc)							
	1 0	Loan and advances to employees (कर्मचारियों को ऋण एवं अग्रिम)	-	-	-	-	-
	2 0	Employee Provident Fund Loans (कर्मचारी भविष्य निधि ऋण)	-	-	-	-	-
	3 0	Loan To Others (ऋण दूसरे से)	-	-	-	-	-
	4 0	Advance to Suppliers and contractors (आपूर्तिकर्ता और ठेकेदारों को अग्रिम)	-	-	-	-	-
	5 0	Advance to others (अन्य के लिए अग्रिम)	-	-	-	-	-
		TOTAL (कुल) :	-	-	-	-	-
Fixed Assets							
410	1 0	Land (भूमि)	-	50,000,000	-	-	10,000,000
	2 0	Buildings (इमारतें)	-	10,000,000	244,200	342,000	150,000,000
	3 0	Roads & Bridges (सड़क और पुल)	52,309,379	200,000,000	98,801,380	138,322,000	300,000,000
	3 1	Sewerage & Drainage (सीवरेंज एवं ड्रेनेज)	33,901,077	250,000,000	10,538,100	14,753,000	220,000,000
	3 2	Waterways (जल मार्ग)	4,686,906	22,730,000	4,944,674	6,923,000	90,000,000
	3 3	Public Lighting (सार्वजनिक प्रकाश व्यवस्था)	4,609,834	26,150,000	2,455,357	3,437,000	300,000,000
	4 0	Plants & Machinery (संयंत्रों और मशीनरी)	2,496,225	360,000,000	263,799	369,000	500,000,000
	5 0	Vehicles (वाहन)	94,246	80,000,000	17,728,062	24,820,000	210,000,000
	6 0	Office & Other Equipments (कार्यालय एवं अन्य उपकरण)	70,754	5,000,000	16,400	23,000	6,000,000
	7 0	Furniture, Fixtures, fittings and Electrical Appliances (फर्नीचर, फिक्चर, फिटिंग और विद्युत उपकरण)	239,612	1,500,000	314,121	440,000	15,000,000
	7 1	Desktop, Laptop, Tablet, Mobile & their Accessories and etc.(डेस्कटॉप, लैपटॉप, मोबाइल और उनके असेसरी तथा अन्यान्य)	-	20,000,000	-	-	13,000,000
8 0	Other Fixed Assets (अन्य अचल संपत्ति)	-	215,000,000	-	-	125,000,000	
9 0	Assets Under Disposal (निपटान के तहत संपत्ति)	-	-	-	-	-	
		TOTAL(कुल) :	98,408,033	1,240,380,000	135,306,093	189,429,000	1,939,000,000

Form BUD -2 (b) Consolidated Sheet (BMAR FORM 75)
पटना नगर निगम (PATNA MUNICIPAL CORPORATION)
MINOR ACCOUNT HEAD WISE BUDGET
FOR THE PERIOD

Major Head Code	Minor Head Code	Minor Head Account	गत वर्ष 2014-15 का वास्तविक (Actual for the previous year 2014-15)	वर्ष 2015-16 का बजट (Budget Estimate for the current year 2015-16)	वर्ष 2015-16 का वास्तविक, दिसम्बर तक (Actual upto December of the current year 2015-16)	Revised Budget Estimate for the current year 2015-16	वर्ष 2016-17 बजट अनुमान (Budget Estimate for 2016-17)
Capital Works in Progress							
412	0 1	Municipal Fund-(निकाय फण्ड)	-	-	-	-	-
	1 0	Specific Grants (विशिष्ट अनुदान)	-	-	-	-	-
	2 0	Special funds (विशेष फंड)	-	92,648,838	-	-	-
	3 0	Specific Schemes (विशिष्ट योजनाएं)	-	-	-	-	-
		TOTAL (कुल):	-	92,648,838	-	-	-
Investments(General Funds)							
420	1 0	Investment in Central Government Securities	-	-	-	-	-
	2 0	Investment in State Government Securities (राज्य सरकार की प्रतिभूतियों में निवेश)	-	-	-	-	-
	3 0	Debentures & Bond (डिबेंचर और बॉन्ड)	-	-	-	-	-
	4 0	Preference Shares (अधिमान शेयर)	-	-	-	-	-
	5 0	Equity Share (इक्विटी शेयर)	-	-	-	-	-
	6 0	Units of Mutual Fund (म्युचुअल फंड की इकाइयाँ)	-	-	-	-	-
	8 0	Other Investment (अन्य निवेश)	-	10,000,000	-	-	-
		TOTAL(कुल) :	-	10,000,000	-	-	-
Investment (Other Funds)							
421	1 0	Investment in Central Government Securities	-	-	-	-	-
	2 0	Investment in State Government Securities (राज्य सरकार की प्रतिभूतियों में निवेश)	-	-	-	-	-
	3 0	Debentures & Bond (डिबेंचर और बॉन्ड)	-	-	-	-	-
	4 0	Preference Shares (अधिमान शेयर)	-	-	-	-	-
	5 0	Equity Share (इक्विटी शेयर)	-	-	-	-	-
	6 0	Units of Mutual Fund (म्युचुअल फंड की इकाइयाँ)	-	-	-	-	-
	8 0	Other Investment (अन्य निवेश)	-	-	-	-	-
		TOTAL (कुल):	-	-	-	-	-
Stock – in- hand (Current asset)							
430	1 0	Stores	-	-	-	-	-
	2 0	Loose Tools (फूटकर औजार)	-	-	-	-	-
	8 0	Others (अन्य)	-	-	-	-	-
		TOTAL (कुल):	-	-	-	-	-

Form BUD -2 (b) Consolidated Sheet (BMAR FORM 75)
पटना नगर निगम (PATNA MUNICIPAL CORPORATION)
MINOR ACCOUNT HEAD WISE BUDGET
FOR THE PERIOD

Major Head Code	Minor Head Code	Minor Head Account	गत वर्ष 2014-15 का वास्तविक (Actual for the previous year 2014-15)	वर्ष 2015-16 का बजट (Budget Estimate for the current year 2015-16)	वर्ष 2015-16 का वास्तविक, दिसम्बर तक (Actual upto December of the current year 2015-16)	Revised Budget Estimate for the current year 2015-16	वर्ष 2016-17 का अनुमान (Budget Estimate for 2016-17)
Loans, Advance and Deposits with others							
	1 0	Loan and advances to employees	45,000	-	-	-	-
	2 0	Employee Provident Fund Loans (कर्मचारी भविष्य निधि ऋण)	-	5,000,000	-	-	500,000
	3 0	Loan To Others (ऋण दूसरे से)	-	-	170,000	238,000	500,000
460	4 0	Advance to Suppliers and contractors (आपूर्तिकर्ता और ठेकेदारों को अग्रिम)	-	1,500,000	-	-	1,000,000
	5 0	Advance to others (अन्य के लिए अग्रिम)	549,097,880	-	472,696,888	661,776,000	-
	6 0	Deposits with external Agencies (बाहरी एजेंसियों के साथ जमा)	-	-	-	-	-
	8 0	Other current assets (अन्य मौजूदा परिसंपत्तियाँ)	-	-	-	-	-
		TOTAL(कुल) :	549,142,880	6,500,000	472,866,888	662,014,000	2,000,000
Other Assets							
470	1 0	Deposit Works - Expenditure	-	-	-	-	-
		TOTAL(कुल) :	-	-	-	-	-
		Creditors (लैन्दाय को भुगतान)	-	1,500,000	-	-	1,500,000
		Employee liabilities (Liabilities towards Employees) (कर्मचारी देनदारियाँ (कर्मचारियों के प्रति देयताएं))	-	-	-	-	-
		Recoveries Payable (वसूलियाँ देय)	-	-	-	-	-
		Government Dues payable(सरकार बकाया देय)	-	50,000,000	-	-	-
		Refunds payable (रिफंड देय)	-	-	-	-	-
		Others (अन्य)	1,084,996	10,000,000	1,858,044	2,601,000	10,000,000
		Loans From Central Government (केंद्र सरकार से ऋण)	-	-	-	-	-
		Loans from State Government (राज्य सरकार से ऋण)	-	-	-	-	-
		Loans from Government Bodies & Association (सरकार निकायाँ और संघ से ऋण)	-	-	-	-	-
		Loans from International Agencies (अंतरराष्ट्रीय एजेंसियों से ऋण)	-	-	-	-	-
		Loans from Banks & Financial institutions (बैंकों और वित्तीय संस्थानों से ऋण)	54,547,000	-	-	-	-
		Other Loans (अन्य ऋण)	-	-	-	-	-
		TOTAL(कुल) :	55,631,996	61,500,000	1,858,044	2,601,000	11,500,000

Form BUD -2 (a) Consolidated Sheet (BMAF FORM 75)

पटना नगर निगम (PATNA MUNICIPAL CORPORATION)

DETAIL HEAD WISE BUDGET

FOR THE PERIOD

DETAIL HEAD WISE BUDGET

All Function								
Major Head Code	Minor Head Code	Detail Head Code	Minor Head Account	गत वर्ष 2014-15 का वास्तविक (Actual for the previous year 2014-15)	चालू वर्ष 2015-16 का बजट (Budget Estimate for the current year 2015-16)	चालू वर्ष 2015-16 का वास्तविक,दिसम्बर तक (Actual upto December of the current year 2015-16)	Revised Budget Estimate for the current year 2015-16	वर्ष 2016-17 बजट अनुमान (Budget Estimate for 2016-17)
REVENUE RECEIPTS								
Tax Revenue								
0	1	1	Holding Tax	-	-	-	-	-
0	1	0	1 Arrear (बकाया)	-	-	-	-	-
0	1	0	2 Current (वर्तमान)	204,270,746	700,000,000	234,407,801	328,171,000	800,000,000
0	2	2	Water Tax	-	-	-	-	-
0	2	0	1 Arrear (बकाया)	-	-	-	-	-
0	2	0	2 Current (वर्तमान)	-	-	-	-	-
0	3	3	Latrine Tax	-	-	-	-	-
0	3	0	1 Arrear (बकाया)	-	-	-	-	-
0	3	0	2 Current (वर्तमान)	-	-	-	-	-
0	4	4	Sanitation Tax	-	-	-	-	-
0	4	0	1 Arrear (बकाया)	-	-	-	-	-
0	4	0	2 Current (वर्तमान)	-	-	-	-	-
0	5	5	Lighting Tax	-	-	-	-	-
0	5	0	1 Arrear (बकाया)	-	-	-	-	-
0	5	0	2 Current (वर्तमान)	-	-	-	-	-
0	6	6	Education Tax	-	-	-	-	-
0	7	7	Vehicle Tax	-	-	-	-	-
0	8	8	Animal Tax	-	170,000	-	-	200,000
0	9	9	Electricity Tax	-	-	-	-	-
1	1	1	Advertisement Tax	-	-	-	-	-
1	1	0	1 Arrear (बकाया)	-	-	-	-	-
1	1	0	2 Current (वर्तमान)	15,019,734	100,000,000	6,222,963	8,712,000	15,000,000
1	1	2	Pilgrimage Tax	-	-	-	-	-
1	1	3	Fire Tax	-	-	-	-	-
1	1	4	Street Tax	-	-	-	-	-
1	1	5	Theatre/Show Tax	-	-	-	-	-

All Function								DETAIL HEAD WISE BUDGET				
Major Head Code	Minor Head Code	Detail Head Code	Minor Head Account	गत वर्ष 2014-15 का वास्तविक (Actual for the previous year 2014-15)	षास् वर्ष 2015-16 का बजट (Budget Estimate for the current year 2015-16)	षास् वर्ष 2015-16 का वास्तविक,दिसम्बर तक (Actual upto December of the current year 2015-16)	Revised Budget Estimate for the current year 2015-16	वर्ष 2016-17 बजट अनुमान (Budget Estimate for 2016-17)				
	1	6	Entertainment Tax	-	-	-	-	-				
	1	7	Sewerage tax	-	-	-	-	-				
	1	8	Tower Tax	-	-	-	-	-				
	1	8	0	1	Arrear(बकाया)	-	-	-				
	1	8	0	2	Current(वर्तमान)	4,090,000	40,000,000	3,105,000				
	5	1	Octroi & Toll	-	-	-	-	-				
	5	1	0	1	Octroi (चुंगी)	-	-	-				
	5	1	0	2	Toll (टोल)	-	-	-				
	5	2	Cess	-	-	-	-	-				
	5	2	0	1	Education Cess (शिक्षा उपकर)	-	-	-				
	5	2	0	2	Health Cess (स्वास्थ्य उपकर)	-	-	-				
	8	0	Other Tax	-	-	-	-	-				
	8	0	0	1	Rickshaw / Thela/Bicycle Tax (रिक्शा / Thela / साइकिल टैक्स)	113,051	1,300,000	202,766				
	8	0	0	2	Platform Tax (प्लेटफार्म टैक्स)	-	-	-				
	8	0	9	9	Other tax (अन्य टैक्स (विविध))	1,240,755	-	1,027,825				
	9	0	Tax Remission & Refund (-)	-	-	-	-	-				
			TOTAL (कुल) :	224,734,286	841,470,000	244,966,355	342,953,000	822,200,000				
Assigned Revenues & Compensations												
	1	0	Taxes & duties collected by Others	-	-	-	-	-				
	1	0	0	1	Share from duty on transfer of Properties (स्टाम्प ड्यूटी संपत्ति के हस्तांतरण पर ड्यूटी से शेयर)	301,877,833	450,000,000	245,498,714				
	1	0	0	2	Basic Taxes & Duties collected by Others (दूसरों के द्वारा एकत्र बेसिक करों और ड्यूटी)	-	-	-				
	1	0	9	9	Others - Taxes & Duties Collected by Others (अन्य - करों और अन्य लोगों द्वारा एकत्र शुल्कों (प्रोफेशनल टैक्स))	32,668,606	40,000,000	42,588,759				
	2	0	Compensation in lieu of Taxes/ duties	-	-	-	-	-				
	3	0	Compensations in lieu of Concessions	-	-	-	-	-				
			TOTAL (कुल):	334,546,439	490,000,000	288,087,473	403,322,000	660,000,000				
Rental Income from Municipal properties												
	1	0	Rent from Civic Amenities	-	-	-	-	-				

DETAIL HEAD WISE BUDGET										
All Function										
Major Head Code	Minor Head Code	Detail Head Code	Minor Head Account	गत वर्ष 2014-15 का वास्तविक (Actual for the previous year 2014-15)	वर्ष 2015-16 का बजट (Budget Estimate for the current year 2015-16)	वर्ष 2015-16 का वास्तविक, दिसम्बर तक (Actual upto December of the current year 2015-16)	Revised Budget Estimate for the current year 2015-16	वर्ष 2016-17 बजट अनुमान (Budget Estimate for 2016-17)		
130	1	0	0	1	Open Plot/Party Plot (ओपन प्लॉट / पार्टी प्लॉट)	283,193	216,456	303,000	500,000	
	1	0	0	2	Play Grounds (खेल के मैदानों)	-	-	-	-	
	1	0	0	3	Shopping Complexes (शॉपिंग कॉम्प्लेक्स)	7,334,584	10,000,000	1,505,921	2,108,000	10,000,000
	1	0	0	4	Markets (बाजार)	8,846,450	7,500,000	3,599,195	5,039,000	10,000,000
	1	0	0	5	Marriage Community Halls/Dharamshala (विवाह सामुदायिक हॉल / धर्मशाला)	199,200	-	188,500	264,000	500,000
	1	0	0	6	Slaughter House (वधशाला)	-	-	-	-	-
	1	0	0	7	Auditorium (प्रेक्षागृह)	-	-	-	-	-
	1	0	0	8	Town Hall (टाउन हॉल)	-	-	-	-	-
	1	0	0	9	Parking plot (पार्किंग स्थल)	21,605,980	-	10,910,641	15,275,000	30,000,000
	1	0	1	0	Amusement Park (मनोरंजन पार्क)	-	-	-	-	-
	1	0	9	9	Rent form Other Civic Amenities (अन्य नागरिक सुविधाओं से किराए पर)	759,792	20,000,000	545,269	763,000	2,000,000
	2	0			Rent from Office Buildings	-	-	-	-	-
	2	0	0	1	Quarters (आवास)	-	-	-	-	-
	2	0	0	2	Staff Quarters (स्टाफ क्वार्टरों)	-	-	-	-	-
	2	0	9	9	Other property (अन्य संपत्ति)	-	-	-	-	-
	3	0			Rent from Guest	-	-	-	-	-
	4	0			Rent from Lease lands	2,645,500	-	2,494,921	3,493,000	5,000,000
	5	0			Lease Rental Others	-	-	-	-	-
	8	0			Other rents	-	-	-	-	-
	8	0	0	1	Equipment Rent (उपकरण किराए)	6,000	-	2,000	3,000	100,000
	8	0	0	2	Lorry Rent (लॉरी रेंट)	-	-	-	-	-
	8	0	0	3	Lease Rentals (लौज किराया)	-	-	-	-	-
	9	0			Rent remission and refund	-	-	-	-	-
					TOTAL (कुल) :	41,680,699	37,500,000	19,462,903	27,248,000	58,100,000
	Fees & User Charges									
	1	0			Empanelment & Registration Charges/Fee	-	-	-	-	-
	1	0	0	1	Hawkers Registration Fee (हकिरों पंजीकरण शुल्क)	-	-	-	-	-
	1	0	0	2	Public Works Contractors (लोक निर्माण ठेकेदार)	115,000	-	220,000	308,000	500,000
1	0	0	3	Hospitals Registration Fee (अस्पतालों पंजीकरण शुल्क)	-	-	-	-	-	
1	0	0	4	Private Cattle Pounds and animals registration fee (निजी मवेशी पाउंड और पशु पंजीकरण शुल्क)	-	11,000	-	-	50,000	

DETAIL HEAD WISE BUDGET									
All Function									
Major Head Code	Minor Head Code	Detail Head Code	Minor Head Account	गत वर्ष 2014-15 का वास्तविक (Actual for the previous year 2014-15)	चालू वर्ष 2015-16 का बजट (Budget Estimate for the current year 2015-16)	चालू वर्ष 2015-16 का वास्तविक, दिसम्बर तक (Actual upto December of the current year 2015-16)	Revised Budget Estimate for the current year 2015-16	वर्ष 2016-17 बजट अनुमान (Budget Estimate for 2016-17)	
	1	0	0	5 Contractor Registration fees (ठेकेदार पंजीकरण फीस)	-	230,000	1,209,000	1,693,000	1,500,000
	1	0	0	6 Professional Registration fees (व्यावसायिक पंजीकरण शुल्क)	-				
	1	0	0	7 Reg. of Private Hospitals and Paramedical Institutions (पंजीकरण, निजी अस्पतालों और पैरामेडिकल संस्थानों की)	-				
	1	0	0	8 Mutation Fee (दाखिल खारिज शुल्क)	174,075	5,000,000	172,890	242,000	2,000,000
	1	0	9	9 Other Empanelment & Registration Charges (अन्य पैनल और पंजीकरण शुल्क)	-	218,500	-		500,000
	1	1		Licensing Fees	-				
	1	1	0	1 Hawkers License Fee (हॉकर लाइसेंस शुल्क)	-	57,500	-		
	1	1	0	2 Shops & Establishment. License Fee (कानून और प्रतिष्ठान लाइसेंस शुल्क)	-	10,000,000	-		1,000,000
	1	1	0	3 Hospital & Nursing home License Fee (अस्पताल और नर्सिंग होम के लाइसेंस शुल्क)	-				2,000,000
	1	1	0	4 Community hall Licence Fee	-				5,000,000
	1	1	0	5 Private Cattle Pounds License Fee (निजी मवेशी पाउंड लाइसेंस शुल्क)	-				
	1	1	0	6 Hazardous Storage/product license fees (खतरनाक भंडारण / उत्पाद लाइसेंस फीस)	-				
	1	1	0	7	-				
	1	1	0	8 Slaughter House registration (कसाईखाने पंजीकरण)	-				
	1	1	0	9 Butchers & Traders of Meat (कसाई और मांस का व्यापारी)	32,000	25,000	4,000	6,000	100,000
	1	1	1	0 Poultry Traders (पोल्ट्री ट्रेडर्स)	-				
	1	1	1	1 License Fees for Dangerous and Offensive Trades (खतरनाक और आक्रामक व्यापार के लिए लाइसेंस फीस)	-	575,000	-		400,000
	1	1	9	9 Other Licensing Fees (अन्य लाइसेंसिंग फीस)	73,500		134,120	188,000	200,000
	1	2		Fee for Grant of Permit/Permission	-				
	1	2	0	1 Plan Sanction Fee (योजना स्वीकृति शुल्क)	581,340		12,400	17,000	
	1	2	0	2 Non Refundable Fee on Sale of Land (भूमि की बिक्री पर गैर वापसीयोग्य शुल्क)	-				
	1	2	0	3 Construction of Building (भवन का निर्माण)	-				
	1	2	0	4 Construction of Factory (फैक्टरी का निर्माण)	-				
	1	2	0	5 Installation of Machinery (मशीनरी की स्थापना)	-				

DETAIL HEAD WISE BUDGET								
All Function								
Major Head Code	Minor Head Code	Detail Head Code	Minor Head Account	गत वर्ष 2014-15 का वास्तविक (Actual for the previous year 2014-15)	षास् वर्ष 2015-16 का बजट (Budget Estimate for the current year 2015-16)	षास् वर्ष 2015-16 का वास्तविक, दिसम्बर तक (Actual upto December of the current year 2015-16)	Revised Budget Estimate for the current year 2015-16	वर्ष 2016-17 बजट अनुमान (Budget Estimate for 2016-17)
			Other Fee for Grant of Permit (परमिट के अनुदान के लिए अन्य शुल्क)	736,949	2,500,000	-		
			Fees for Certificate or Extract of Record	-				
			1 Birth & Death certificates (जन्म व मृत्यु प्रमाण पत्र)	396,530	475,000	323,991	454,000	700,000
			2 Late Fee for Birth & Death Registration (जन्म और मृत्यु पंजीकरण के लिए विलंब शुल्क)	-		-		
			3 Fees for Ownership Certificates (स्वामित्व प्रमाण पत्र के लिए शुल्क)	-		-		
			4 Vaccination Certificate (टीकाकरण प्रमाणपत्र)	-		-		
			5 Certificate from Fire Dept. for Insurance Claim (बीमा दावा के लिए फायर विभाग से प्रमाणपत्र)	-		-		
			6 Copy Charges right to Information Act (सूचना का अधिकार अधिनियम प्रभार कॉपी करे)	272		212	300	30,000
			7 Property certificate fees (सम्पत्ती के प्रमाण पत्र की फीस)	485,092	400,000	308,680	432,000	750,000
			8 Marriage Certificate (विवाह प्रमाण - पत्र)	-		-		
			9 Other Certificates (अन्य प्रमाण पत्र)	99,458		63,712	89,000	200,000
			Development Charges	-				
			1 Market Development charges (बाजार विकास शुल्क)	-		-		
			2 Hat Development Charges (हट विकास शुल्क)	-		-		
			3 Demolition Charges (लौडफोड़ प्रभार)	-		-		
			9 Other Development Charge - Maintenance (अन्य विकास शुल्क)	1,443,662		1,867,499	2,614,000	2,500,000
			Regularisation Fees	-				
			1 Encroachment Removal Fee (अतिक्रमण हटाने का शुल्क)	2,200,300	200,000	707,400	990,000	2,000,000
			2 Fine for illegal Construction (अवैध निर्माण के लिए जुर्माना)	-		-		
			3 Regularization of illegal Water & Drainage Connection Fees (अवैध जल एवं ड्रेनेज कनेक्शन फीस का नियमन)	-	300,000	-		300,000
			4 Removal of Dangerous Structure Fee (खतरनाक संरचना शुल्क का निष्कास)	-		-		
			5 Map Regularisation Fees (नक्शा नियमन शुल्क)	289,047	15,000,000	1,750,106	2,450,000	3,000,000
			9 Other Regularisation Fee (अन्य नियमन शुल्क)	-		-		
			Penalties and Fines					

DETAIL HEAD WISE BUDGET										
All Function										
Major Head Code	Minor Head Code	Detail Head Code	Minor Head Account	गत वर्ष 2014-15 का वास्तविक (Actual for the previous year 2014-15)	चालू वर्ष 2015-16 का बजट (Budget Estimate for the current year 2015-16)	चालू वर्ष 2015-16 का वास्तविक, दिसम्बर तक (Actual upto December of the current year 2015-16)	Revised Budget Estimate for the current year 2015-16	वर्ष 2016-17 बजट अनुमान (Budget Estimate for 2016-17)		
140	2	0	0	1	Fine for delayed Tax payment (कर विलंबित भुगतान के लिए जुर्माना)	-	-	500,000		
	2	0	0	2	Recovery of advertisement cost from tax defaulters (टैक्स बकाएदारों से विज्ञापन लागत की वसूली)	-	-			
	2	0	0	3	Fine on using Electric Motor for Drawing Water/water connection penalty (आरेखण जल / पानी के कनेक्शन की सजा के लिए इलेक्ट्रिक मोटर के प्रयोग पर फाइन)	-	-	500,000		
	2	0	0	4	Shop & Establishment Fine (दुकान एवं स्थापना जुर्माना)	-	-	500,000		
	2	0	0	5	Contractor Fine (कांटेक्टर जुर्माना)	-	-			
	2	0	0	6	Fine under Cattle Trespass (मवेशी आतंकार अधिनियम के तहत जुर्माना)	575,000	5,000,000	20,000	28,000	500,000
	2	0	0	7	City bus penalty income (सिटी बस दंड आय)	-	-	-		
	2	0	0	8	Fine Imposed by the Court (न्यायालय द्वारा लगाया जुर्माना)	-	-	-		
	2	0	0	9	Penalty for Destruction of Road (रोड के विनाश के लिए जुर्माना)	-	-	-	100,000	
	2	0	1	0	Fine Imposed by Court (न्यायालय द्वारा लगाया जुर्माना)	-	-	-		
	2	0	9	7	Penalty for (गंदगी फैलाने का जुर्माना)	-	-	-	100,000	
	2	0	9	8	Penal Interest (दांडिक ब्याज)	-	-	-		
	2	0	9	9	Other Fine Imposed by Municipal & Other Law (नगर पालिका और अन्य कानून द्वारा लगाए गए जुर्माना)	364,700	13,000,000	1,286,514	1,801,000	2,000,000
	4	0			Others Fees	-	-	-		
	4	0	0	1	Building Permission Fees (भवन अनुज्ञा शुल्क)	-	-	-		
	4	0	0	2	Transfer Fees (हस्तान्तरण शुल्क)	-	-	-		
	4	0	0	3	Advertisement Fees (विज्ञापन शुल्क)	-	-	512,000	717,000	1,500,000
	4	0	0	4	Delayed Registration Fees (विलंबित पंजीकरण शुल्क)	-	-	-		
	4	0	0	5	Notice Fees (सूचना शुल्क)	-	-	-		
	4	0	0	6	Warrant Fees (वारंट शुल्क)	-	57,500	-	100,000	
	4	0	0	7	Misc. income from school (विविध आय स्कूल से)	-	-	-		
	4	0	0	8	Road damage Recovery Charges (रोड क्षति वसूली प्रभार)	-	-	-		
	4	0	0	9	Parks & Gardens Entry Fees (पार्क और गार्डन प्रवेश शुल्क)	-	-	-		

DETAIL HEAD WISE BUDGET									
All Function									
Major Head Code	Minor Head Code	Detail Head Code	Minor Head Account	गत वर्ष 2014-15 का वास्तविक (Actual for the previous year 2014-15)	वर्ष 2015-16 का बजट (Budget Estimate for the current year 2015-16)	वर्ष 2015-16 का वास्तविक, दिसम्बर तक (Actual upto December of the current year 2015-16)	Revised Budget Estimate for the current year 2015-16	वर्ष 2016-17 बजट अनुमान (Budget Estimate for 2016-17)	
	4	0	1	0 Tuition Fees (ट्यूशन शुल्क)	-	-	-		
	4	0	1	1 Survey Fees (सर्वेक्षण फीस)	-	-	-		
	4	0	1	2 Application Fees RTI Act (आवेदन शुल्क सूचना का अधिकार अधिनियम)	3,096	10,000	-	25,000	
	4	0	1	3 Shop & establishment Fees Renewal (दुकान एवं स्थापना शुल्क नवीकरण)	-	-	-		
	4	0	1	4 Connection cancellation Charges (कनेक्शन निरस्तीकरण प्रभार)	-	-	-		
	4	0	1	5 Membership Fees/ Library Fees (सदस्यता शुल्क / पुस्तकालय शुल्क)	-	-	-		
	5	0		User Charges	-	-	-		
	5	0	0	1 Water charge including connection fee (जल - प्रभार सम्बंधता शुल्क सहित)	468,541	1,000,000	269,833	378,000	2,500,000
	5	0	0	2 Water Tanker Charge (पानी के टैंकर का शुल्क)	85,000	50,000	81,250	114,000	300,000
	5	0	0	3 Cleaning of Private water wells (निजी पानी कुओं की सफाई)	-	-	-		
	5	0	0	4 Chamber Connection Charge (चैंबर कनेक्शन चार्ज)	-	100,000	-		100,000
	5	0	0	5 Special Sanitation Charge (विशेष स्वच्छता प्रभार)	-	-	-		
	5	0	0	6 Septic Tank Clearance (सेप्टिक टैंक क्लीयरेंस)	1,500	100,000	3,000	4,000	100,000
	5	0	0	7 Sewerage Clearance Charges (सौवरेज निकासी प्रभार)	-	115,000	-		125,000
	5	0	0	8 Drain Water Disposal Fee (जल निपटान शुल्क नाली)	-	-	-		
	5	0	0	9 Garbage Collection Charges (कचरा संग्रहण प्रभार)	-	-	-		150,000,000
	5	0	1	0 Pay & Use Toilets (भूगतान & उपयोग प्रसाधन)	453,750	400,000	-		800,000
	5	0	1	1 Disposal of Bio-Medical Waste (जैव चिकित्सा अपशिष्ट का निपटान)	-	-	-		
	5	0	1	2 Medicines (दवाई)	-	-	-		
	5	0	1	3 Ambulance Charges (एम्बुलेंस प्रभार)	-	-	-		
	5	0	1	4 Funeral Van (अंत्येष्टि वाहन)	-	-	-		
	5	0	1	5 Funeral/Crematorium Charges (अंतिम संस्कार / श्मशान प्रभार)	1,401,625	1,500,000	1,214,800	1,701,000	1,500,000
	5	0	1	6 X-Ray Charge (एक्स रे का शुल्क)	-	-	-		
	5	0	1	7 Hospital patient Case Fee (अस्पताल रोगी प्रकरण शुल्क)	-	-	-		
	5	0	1	8 Fire Extinguishing Charges for fires outside city limits (शहर की सीमा के बाहर आग के लिए प्रभार शमन आग)	-	-	-		
	5	0	1	9 Parking Fee (पार्किंग शुल्क)	-	100,000	-		150,000

DETAIL HEAD WISE BUDGET									
All Function									
Major Head Code	Minor Head Code	Detail Head Code	Minor Head Account	गत वर्ष 2014-15 का वास्तविक (Actual for the previous year 2014-15)	वर्ष 2015-16 का बजट (Budget Estimate for the current year 2015-16)	वर्ष 2015-16 का वास्तविक, दिसम्बर तक (Actual upto December of the current year 2015-16)	Revised Budget Estimate for the current year 2015-16	वर्ष 2016-17 बजट अनुमान (Budget Estimate for 2016-17)	
	5	0	2	0	Surveyor & Plan making Fee (सर्वेयर और योजना बनाने का शुल्क)	-	-		
	5	0	2	1	Recovery of fodder charge (चारा प्रभारी की रिकवरी)	-	-		
	5	0	2	2	Service/administrative (सेवा / प्रशासनिक)	-	-		
	5	0	2	3	City Bus Charges (सिटी बस प्रभार)	-	-		
	5	0	2	4	Gas pipeline Charges (गैस पाइप लाइन के प्रभार)	-	-		
	5	0	2	5	Market Fee (बाजार शुल्क)	-	-		
	5	0	2	6	Charge on Hoardings on Municipal Property (नगर संपत्ति पर होर्डिंग पर प्रभार)	-	-		
	5	0	2	7	Building Permission Charges (भवन अनुज्ञा शुल्क)	-	-		
	5	0	2	8	Receipt from Hospitals & Dispensaries (अस्पताल और औषधालय से रसीद)	-	-		
	5	0	9	9	Other User Charges (अन्य उपभोक्ता प्रभार)	1,960	640	1,000	25,000
	6	0			Entry Fees	-	-		
	6	0	0	1	Entry Fee Parks (प्रवेश शुल्क पार्क)	-	-		
	6	0	0	2	Entry Fee Playgrounds (प्रवेश शुल्क खेल के मैदान)	-	-		
	7	0			Service/ Administrative Charges	-	-		
	7	0	0	1	Road Cutting Charges (रोड कटिंग प्रभार)	4,035,890	5,000,000	218,000	5,000,000
	7	0	0	2	Supervision Charges on Deposit Works (जमा निर्माण पर पर्यवेक्षण प्रभार)	-	-		
	8	0			Other Charges	-	-		
	9	0			Fees & User Charges Remission and Refund	-	-		
	9	0	0	1	Remission and Refund - Fees (छूट और रिफंड - शुल्क)	-	-		
	9	0	0	2	Remission and Refund - User Charges (छूट और रिफंड - उपभोक्ता प्रभार)	-	-		
					TOTAL (कुल) :	14,018,287	61,424,500	14,445,300	189,155,000
Sales & Hire Charges									
	1	0			Sale of Products	-	-		
	1	0	0	1	Sale of Agriculture Products (कृषि उत्पादों की बिक्री)	-	-		
	1	0	0	2	Sale of Sand (रेत की बिक्री)	-	-		
	1	0	0	3	Sale of manure (खाद की बिक्री)	-	-		

DETAIL HEAD WISE BUDGET									
All Function									
Major Head Code	Minor Head Code	Detail Head Code	Minor Head Account	गत वर्ष 2014-15 का वास्तविक (Actual for the previous year 2014-15)	वर्ष 2015-16 का बजट (Budget Estimate for the current year 2015-16)	वर्ष 2015-16 का वास्तविक, दिसम्बर तक (Actual upto December of the current year 2015-16)	Revised Budget Estimate for the current year 2015-16	वर्ष 2016-17 बजट अनुमान (Budget Estimate for 2016-17)	
150	1	0	4	Sale of Solid waste (ठोस अपशिष्ट की बिक्री)	-	-	-	-	
	1	0	5	Sale of Tree (पेड़ की बिक्री)	-	-	-	-	
	1	0	9	Sale of Other Products (अन्य उत्पादों की बिक्री)	-	-	-	-	
	1	1		Sale of Forms & Publications	-	-	-	-	
	1	1	1	Sale of Tender Form (निविदा फॉर्म की बिक्री)	1,600,930	2,000,000	652,350	913,000	2,000,000
	1	1	2	Water Connection Form (जल कनेक्शन फॉर्म)	-	-	-	-	-
	1	1	3	House Transfer Form (हाउस स्थानांतरण फॉर्म)	-	-	-	-	-
	1	1	4	Plans (योजनाएं)	42,620	-	930	1,000	50,000
	1	1	5	Maps (मैप्स)	19,675	-	300	400	50,000
	1	1	6	Hospital & Nursing Registration Form (अस्पताल और नर्सिंग रजिस्ट्रेशन फॉर्म)	-	-	-	-	-
	1	1	7	Shops & Establishment Registration Form (दुकान और प्रतिष्ठान पंजीकरण फॉर्म)	-	-	-	-	-
	1	1	8	Election Form (निर्वाचन फॉर्म)	-	-	-	-	-
	1	1	9	Sale of other forms (अन्य फॉर्म की बिक्री)	-	1,000,000	-	-	500,000
	1	2		Sale of stores & scrap	-	-	-	-	-
	1	2	1	Sale of Stores (सामान की बिक्री)	-	-	-	-	-
	1	2	2	Sale of Scrap (स्क्रैप की बिक्री)	-	-	-	-	-
	1	2	3	Revenue from Auction of Obsolete Assets (अप्रचलित एसेट्स की नीलामी से हुई आय)	-	-	-	-	-
	3	0		Sale of Others	-	-	-	-	-
	3	0	1	Old Newspaper (पुराने अखबार)	-	-	-	-	-
	3	0	2	Sale of garbage (कचरे की बिक्री)	-	-	-	-	-
	3	0	3	Sale of Others (अन्य की बिक्री)	-	-	-	-	-
	4	0		Hire Charges for Vehicles	-	-	-	-	-
	4	0	1	Buses (बसें)	-	-	-	-	-
	4	0	2	Trucks/Tractor (ट्रक / ट्रैक्टर)	-	-	-	-	-
	4	1		Hire Charges on Equipment	-	-	-	-	-
	4	1	1	Road Roller Charges (रोड रोलर प्रभार)	-	-	-	-	100,000
	4	1	2	Hire Charges of Excavator (खुदाई का भाड़ा)	-	-	-	-	-
	4	1	3	Rent from Other equipments (अन्य उपकरणों से किराए)	-	-	-	-	100,000
				TOTAL (कुल) :	1,663,225	3,000,000	653,580	914,400	2,800,000

DETAIL HEAD WISE BUDGET								
All Function								
Major Head Code	Minor Head Code	Detail Head Code	Minor Head Account	गत वर्ष 2014-15 का वास्तविक (Actual for the previous year 2014-15)	वास्तविक वर्ष 2015-16 का बजट (Budget Estimate for the current year 2015-16)	वास्तविक वर्ष 2015-16 का वास्तविक, दिसम्बर तक (Actual upto December of the current year 2015-16)	Revised Budget Estimate for the current year 2015-16	वर्ष 2016-17 बजट अनुमान (Budget Estimate for 2016-17)
Revenue Grants, Contribution and Subsidies								
1	0		Revenue Grant					
1	0	0	1 Grant For Expenditure (खर्च के लिए अनुदान)	380,710,916	150,000,000	176,778,600	247,490,000	200,000,000
			Salary & D.A. Grant (वेतन और महंगाई भत्ता अनुदान 4th/5th Finance)	1,159,200	50,000,000	1,000,000	1,400,000	150,000,000
1	0	0	3 Govt. Aid for Primary Education (परिवार कल्याण अनुदान)	-	-	-	-	-
1	0	0	4 Family Welfare Grant (व्यक्ति अनुदान प्रति)	-	-	-	-	-
1	0	0	5 Family Planning Aid from Central Government (केन्द्र सरकार से परिवार नियोजन सहायता)	-	-	-	-	-
1	0	0	6 Other Grant (4th/5th Finance Grant चतुर्थ वित्त)	172,085,028	200,000,000	-	-	100,000,000
1	0	0	7 Census Grant (जनगणना अनुदान)	-	-	-	-	-
1	0	0	8 Irrigation Cess & Water Rate Grant (सिंचाई उपकरण और जल दर अनुदान)	-	-	-	-	-
1	0	0	9 Grant against Penalty Recovered by Courts Under various Acts (विभिन्न अधिनियमों के तहत न्यायालयों द्वारा बरामद की सजा के खिलाफ अनुदान)	-	-	-	-	-
1	0	1	0 Grant for Chemicals (रसायन के लिए (लोक स्वास्थ्य) अनुदान)	-	-	-	-	-
1	0	1	1 Grant for Malaria Nirmulan (मलेरिया उन्मूलन के लिए अनुदान)	-	-	-	-	-
1	0	1	2 Grant for Polio Nirmulan (पोलियो उन्मूलन के लिए अनुदान)	-	-	-	-	-
160	1	0	3 School Children Health Program Grant (स्कूल के बच्चों के स्वास्थ्य कार्यक्रम अनुदान)	-	-	-	-	-
1	0	1	4 Election grant (निर्वाचन अनुदान)	-	-	-	-	-
1	0	1	5 Compensation Grant (मुआवजा अनुदान)	-	-	-	-	-
1	0	1	6 Grant for Hand Pump/Bore Well (हाथ पम्प / बोरवेल के लिए अनुदान)	-	-	-	-	-
1	0	1	7 Natural calamity Grant (प्राकृतिक आपदा अनुदान)	-	-	-	-	-
1	0	1	8 BPL Grant (बीपीएल अनुदान)	-	-	-	-	-
1	0	1	9 Swach Bharat Mission (SBM)	-	-	-	-	50,000,000
1	0	2	0 JNNURM Grant (JNNURM अनुदान)	-	-	-	-	-
1	0	2	1 UIDSMT Grant (UIDSMT अनुदान)	-	-	-	-	-
1	0	2	2 RAY Grant (RAY अनुदान)/Housing for All	-	-	107,514,000	150,520,000	120,000,000
1	0	2	3 SJSRY Grant (SJSRY / NULM अनुदान)	-	20,000,000	4,572,000	6,401,000	10,000,000

DETAIL HEAD WISE BUDGET								
All Function								
Major Head Code	Minor Head Code	Detail Head Code	Minor Head Account	गत वर्ष 2014-15 का वास्तविक (Actual for the previous year 2014-15)	वर्ष 2015-16 का बजट (Budget Estimate for the current year 2015-16)	वर्ष 2015-16 का वास्तविक, दिसम्बर तक (Actual upto December of the current year 2015-16)	Revised Budget Estimate for the current year 2015-16	वर्ष 2016-17 बजट अनुमान (Budget Estimate for 2016-17)
	1 0 2	4	Special Grants (Special अनुदान)- Laptop	1,170,000		-		
	1 0 2	5	Fund for Transferred Institutions (स्थानांतरण संस्थानों के लिए फंड)	-		-		
	1 0 2	6	Fund for Transferred Functions/ Schemes (हस्तांतरण कार्य / योजनाएं (कबीर अंतिम संस्कार) के लिए फंड)	-		-		
	1 0 2	7	Maintenance Grant (अनुरक्षण अनुदान)-13th/14th Finance	164,875,237	5,000,000	503,068,435	704,296,000	80,000,000
	1 0 9	9	Other Revenue Grants (अन्य राजस्व अनुदान)	-	17,500,000	-	-	1,000,000
	2 0		Reimbursement of Expenses	-	-	-	-	-
	3 0		Contribution towards schemes	-	-	-	-	-
			TOTAL (कुल):	720,000,381	442,500,000	792,933,035	1,110,107,000	711,000,000
Income from Investments								
	1 0		Interest	-		-		
170	1 0 0	1	Fixed Deposits with Banks (बैंकों के साथ सावधि जमा)	-	5,000,000	-		1,000,000
	1 0 0	2	Government Securities (सरकारी प्रतिभूतियाँ)	-		-		
	1 0 0	3	Post Office Deposit डाक घर जमा	-		-		
	1 0 9	9	Other (अन्य)	-		-		
	2 0		Dividend	-		-		
	3 0		Income from projects taken up on commercial basis	-		-		
	8 0		Others	-		-		
			TOTAL (कुल):	-	5,000,000	-	-	1,000,000
Interest Earned								
	1 0		Interest from Bank Accounts	-		-		
	1 0 0	1	Saving Bank Accounts (बैंक खातों से ब्याज)	31,723,340	5,000,000	35,805,694	50,128,000	40,000,000
	2 0		Interest on Loans and advances to Employees	-		-		
171	2 0 0	1	House Building Advance (गृह - निर्माण पेशगी)	-		-		
	2 0 0	2	Conveyance/Vehicles (संप्रेषण/ वाहन)	-		-		
	2 0 0	3	Festival Advance (त्यौहार अग्रिम)	-		-		
	2 0 0	4	Marriage Advance (विवाह अग्रिम)	-		-		
	3 0		Interest on loans to others	-		-		
	4 0		Interest on Debtors and Other Receivables	-		-		
	8 0		Others Interest	-		-		

DETAIL HEAD WISE BUDGET									
All Function									
Major Head Code	Minor Head Code	Detail Head Code	Minor Head Account	गत वर्ष 2014-15 का वास्तविक (Actual for the previous year 2014-15)	वर्ष 2015-16 का बजट (Budget Estimate for the current year 2015-16)	वर्ष 2015-16 का वास्तविक, दिसम्बर तक (Actual upto December of the current year 2015-16)	Revised Budget Estimate for the current year 2015-16	वर्ष 2016-17 बजट अनुमान (Budget Estimate for 2016-17)	
	8	0	0	1 Interest on Hire Purchase	-	-	-	-	
	8	0	0	2 Interest on Security Deposits (सुरक्षा जमा राशि पर ब्याज)	-	-	-	-	
	8	0	0	3 Interest on Rent/ Instalments from Shops (दुकानों से किराए/किस्तों पर ब्याज)	-	-	-	-	
	8	0	0	4 Interest on Rent/ Instalments from Flats (फ्लैट से किराए पर /किस्तों पर ब्याज)	-	-	-	-	
				TOTAL (कुल):	31,723,340	5,000,000	35,805,694	50,128,000	40,000,000
Other Income									
	1	0		Deposits Forfeited	-	-	-	-	
	1	0	0	1 Deposits Forfeited-Contractors-PW (जमा राशि जब्त-ठेकेदार पीडब्लू)	-	-	-	-	
	1	0	0	2 Deposits Forfeited-Contractors-Other (जमा राशि जब्त-ठेकेदार अन्य)	-	-	-	-	
	1	0	0	3 Deposits Forfeited-Others (जमा राशि जब्त कर दूसरों से)	-	-	-	-	
180	1	1		Lapsed Deposits	-	-	-	-	
	2	0		Insurance Claim Recovery	-	-	-	-	
	3	0		Profit on Disposal of Fixed assets	-	-	-	-	
	4	0		Recovery from Employees	-	-	-	-	
	5	0		Unclaimed Refund payable/Liabilities written Back	-	-	-	-	
	8	0		Miscellaneous Income	-	-	-	-	
	8	0	9	9 Miscellaneous Receipts (फटकर प्राप्तियां)	829,398	3,000,000	846,387	1,185,000	3,000,000
				TOTAL (कुल):	829,398	3,000,000	846,387	1,185,000	3,000,000
Establishment Expenses									
	1	0		Salaries, Wages and bonus	-	-	-	-	
	1	0	0	1 Salaries & Allowances (वेतन और भत्ते)	618,610,779	800,000,000	517,227,552	724,119,000	900,000,000
	1	0	0	2 Wages (मजदूरी)	163,797,115	180,000,000	75,125,287	105,175,000	200,000,000
	1	0	0	3 Ex-gratia (अनुग्रह राशि)	18,300	3,000,000	24,000	34,000	1,000,000
	1	0	0	4 Octroi (चुगी)	-	-	-	-	
	1	0	0	5 Performance Bonus (प्रदर्शन बोनस)	-	2,000,000	-	-	1,000,000
	1	0	9	9 Others (अन्य)	3,124,473	1,000,000	21,236,766	29,731,000	40,000,000

DETAIL HEAD WISE BUDGET									
All Function									
Major Head Code	Minor Head Code	Detail Head Code	Minor Head Account	गत वर्ष 2014-15 का वास्तविक (Actual for the previous year 2014-15)	षास् वर्ष 2015-16 का बजट (Budget Estimate for the current year 2015-16)	षास् वर्ष 2015-16 का वास्तविक, दिसम्बर तक (Actual upto December of the current year 2015-16)	Revised Budget Estimate for the current year 2015-16	वर्ष 2016-17 बजट अनुमान (Budget Estimate for 2016-17)	
	2	0	Benefits and Allowances	-	-	-	-	-	
	2	0	0	1	Leave Travel Concessions (यात्रा रियायत)	-	1,322,500	-	2,000,000
	2	0	0	2	Medical Reimbursements (मेडिकल रीडंबर्समेंट)	-	100,000	972,396	1,361,000
	2	0	0	3	Overtime Allowance (समयोपरि भत्ता)	-	-	-	-
	2	0	0	4	Uniform to staff (कर्मचारियों के लिए वर्दी)	-	4,000,000	3,155,452	4,418,000
	2	0	0	5	Compensation to Staff (स्टाफ को मुआवजा)	-	2,000,000	-	2,000,000
	2	0	0	6	Training & Staff Welfare expenses (प्रशिक्षण व कर्मचारी कल्याण खर्च)	-	1,000,000	-	1,000,000
	2	0	0	7	Honorarium & Sitting Allowance (मानदेय व बैठे भत्ता)	329,678	1,000,000	889,916	1,246,000
	2	0	9	9	Other Benefit and Allowance (अन्य लाभ और भत्ता)	-	1,000,000	-	1,000,000
	3	0	Pension / P.F. Contribution	-	-	-	-	-	
210	3	0	0	1	Contribution to Pension Fund -Permanent Employee of Municipality (नगर पालिका के पेंशन फंड स्थायी कर्मचारी के Contribution to Pension Fund - Employee on Deputation (पेंशन कोष के लिए अंशदान - प्रतिनियुक्ति पर कर्मचारी) Contribution to Pension Fund - contingent staff (पेंशन कोष के लिए अंशदान - आकस्मिक स्टाफ)	170,652,505	180,000,000	162,845,782	227,984,000
	3	0	0	2	Contribution to Pension Fund - contingent staff (पेंशन कोष के लिए अंशदान - आकस्मिक स्टाफ)	-	-	-	-
	3	0	0	3	Contribution to Pension Fund - contingent staff (पेंशन कोष के लिए अंशदान - आकस्मिक स्टाफ)	-	-	-	-
	3	0	0	4	Contribution to Family Pension (पारिवारिक पेंशन के लिए अंशदान)	-	10,000,000	-	10,000,000
	3	0	0	5	P.F. Administrative Charge (P.F. प्रशासन प्रभार)	-	-	-	-
	3	0	0	6	Pension Fund Deficit Contribution (पेंशन फंड डाफासट योगदान)	-	-	-	-
	3	0	0	7	E.S.I. Contribution (E.S.I. योगदान)	-	-	-	-
	3	0	0	8	Group Insurance Contribution (समूह बीमा योगदान)	1,797,436	1,725,000	1,284,834	1,799,000
	3	0	0	9	Medical Insurance for Employee (कर्मचारी के लिए चिकित्सा बीमा)	-	-	-	-
	3	0	9	9	Contribution to other funds (अन्य फंडों के लिए अंशदान)	4,276,311	-	10,478,638	14,670,000
	4	0	Other Terminal & Retirement Benefits	-	-	-	-	-	
	4	0	0	1	Leave Encashment (छुट्टी भुनाना)	-	150,000,000	34,797	49,000
	4	0	0	2	Death cum Retirement Gratuity (मृत्यु सह सेवानिवृत्ति उपदान)	44,737,421	250,000,000	30,503,733	42,705,000
	4	0	0	3	Provident Fund Shortfall (Interest)	-	-	-	-
	4	0	0	3	प्रोविडेंट फंड कमी (ब्याज)	-	-	-	-
	8	0	Other Establishment Expenses	-	-	-	-	-	
	8	0	0	0	Other Establishment Expenses	-	100,000,000	-	10,000,000

DETAIL HEAD WISE BUDGET									
All Function									
Major Head Code	Minor Head Code	Detail Head Code	Minor Head Account	गत वर्ष 2014-15 का वास्तविक (Actual for the previous year 2014-15)	वर्ष 2015-16 का बजट (Budget Estimate for the current year 2015-16)	वर्ष 2015-16 का वास्तविक, दिसम्बर तक (Actual upto December of the current year 2015-16)	Revised Budget Estimate for the current year 2015-16	वर्ष 2016-17 का अनुमान (Budget Estimate for 2016-17)	
			TOTAL (कुल) :	1,007,344,018	1,688,147,500	823,779,153	1,153,291,000	1,418,700,000	
Administrative Expenses									
1	0		Rent, Rates and Taxes Paid	-		-			
1	0	0	1 Rent Expenses (किराया व्यय)	727,240	1,000,000	48,000	67,000	1,000,000	
1	0	0	2 Rates (दरें)	-		-			
1	0	0	3 Taxes/Duties (दरें/ कर)	-		-			
1	1		Office Maintenance	-		-			
1	1	0	1 Electricity expenses (बिजली का खर्च)	33,325		-		500,000	
1	1	0	2 Water expenses (पानी का खर्च)	-		-			
1	1	0	3 Security expenses (सुरक्षा का खर्च)	4,187,992	10,000,000	2,514,080	3,520,000	10,000,000	
1	1	9	Other Office Maintenance Expenses (अन्य कार्यालय रखरखाव का खर्च)	920,190	2,000,000	840,254	1,176,000	2,500,000	
1	2		Communication Expenses	-		-			
1	2	0	1 Telephone Expenses (टेलीफोन व्यय)	397,638	500,000	241,733	338,000	700,000	
1	2	0	2 Mobile Expenses (मोबाइल खर्च)	-	300,000	-		500,000	
1	2	0	3 Fax Expenses (फैक्स व्यय)	-	50,000	-		70,000	
1	2	0	4 Postage Expenses (डाक व्यय)	-	805,000	46,200	65,000	500,000	
1	2	0	5 Internet Expenses (इंटरनेट व्यय)	-	600,000	-		500,000	
1	2	9	9 Other Communication Expenses (अन्य संचार व्यय)	-	50,000	16,422	23,000	100,000	
2	0		Books & Periodicals,	-		-			
2	0	0	1 Purchases of Books (पुस्तकों की खरीद)	-	1,000,000	-		500,000	
2	0	0	2 Magazines (पत्रिका)	-	70,000	-		100,000	
2	0	0	3 Newspapers (समाचार पत्र)	18,445	100,000	-		150,000	
2	0	0	4 Journals (पत्रिकाओं)	-		-			
2	1		Printing and Stationery	-		-			
2	1	0	1 Stationery (लेखन - सामग्री)	451,503	500,000	318,221	446,000	1,000,000	
2	1	0	2 General Printing & Stationery (जनरल प्रिंटिंग एवं स्टेशनरी)	733,373	1,850,000	576,061	806,000	3,000,000	
2	1	0	3 Form Purchase/Printing from other agencies (अन्य एजेंसियों से फार्म खरीद / मुद्रण)	-	75,000	-		100,000	
2	1	0	4 Xerox Expenses (जेरोक्स व्यय)	-	200,000	-		200,000	
2	1	0	5 Computer consumables (कम्प्यूटर उपभोग्य)	-	200,000	-		500,000	

DETAIL HEAD WISE BUDGET										
All Function										
Major Head Code	Minor Head Code	Detail Head Code	Minor Head Account	गत वर्ष 2014-15 का वास्तविक (Actual for the previous year 2014-15)	षास् वर्ष 2015-16 का बजट (Budget Estimate for the current year 2015-16)	षास् वर्ष 2015-16 का वास्तविक, दिसम्बर तक (Actual upto December of the current year 2015-16)	Revised Budget Estimate for the current year 2015-16	वर्ष 2016-17 बजट अनुमान (Budget Estimate for 2016-17)		
220	3	0	Traveling & Conveyance	-	-	-	-	-		
	3	0	0	1	Traveling Expense (यात्रा और वाहन)	6,160	600,000	-	500,000	
					Elected members Traveling Expense (व्यय यात्रा निर्वाचित सदस्यों)	-	500,000	-	600,000	
	3	0	0	3	Petrol & Diesel (पेट्रोल और डीजल)	545,272	-	3,649,466	5,109,000	10,000,000
	4	0	Insurance	-	-	-	-	-	-	
	4	0	0	1	Cash in Transit Insurance (ट्रांजिट बीमा में केश)	-	-	-	-	-
	4	0	0	2	General Insurance (सामान्य बीमा)	56,231	1,500,000	35,255	49,000	1,000,000
	4	0	0	3	Fidelity Insurance (प्रत्यय बीमा)	-	-	-	-	-
	4	0	0	4	Motor Vehicles Insurance (मोटर वाहन बीमा)	13,753	100,000	14,047	20,000	300,000
	5	0	Audit Fees	-	-	500,000	-	-	1,000,000	
	5	1	Legal Expenses	-	-	-	-	-	-	
	5	1	0	1	Court Fees Expenses (कोर्ट फीस व्यय)	-	-	-	100,000	
	5	1	0	2	LokAdalat Expense (लोक अदालत व्यय)	-	-	-	200,000	
	5	1	0	3	Suit compromises/Payments against court order (सूट अदालत के आदेश के खिलाफ / भुगतान समझौता)	-	1,000,000	200,000	280,000	1,000,000
	5	1	0	4	Cost of recoveries of tax revenue (कर राजस्व की वसूली की लागत)	-	-	-	-	-
	5	1	0	5	License Fee (लाइसेंस शुल्क)	-	-	-	-	-
	5	1	0	6	Filing Fee (दाखिल शुल्क)	-	-	-	-	-
	5	1	9	9	Miscellaneous Legal Expenses (विविध कानूनी खर्च)	2,509,472	5,000,000	2,262,810	3,168,000	6,000,000
	5	2	Professional & Other Fees	-	-	-	-	-	-	
	5	2	0	1	Advocate Fee Expense (अधिवक्ता शुल्क व्यय)	189,000	2,000,000	2,523,585	3,533,000	3,000,000
	5	2	0	2	Engineer Fees (अभियंता शुल्क)	-	1,000,000	-	-	1,000,000
	5	2	0	3	Architect (वास्तुकार)	-	1,000,000	-	-	1,000,000
	5	2	0	4	Consultancy Charges (कंसल्टेंसी प्रभार)	-	-	70,000	98,000	10,000,000
	6	0	Advertisement and Publicity	-	-	-	-	-	-	
	6	0	0	1	Advertisement in News Paper (समाचार पत्र में विज्ञापन)	-	2,500,000	4,964,492	6,950,000	7,500,000
	6	0	0	2	Advertisement in Electronic Media (इलेक्ट्रॉनिक मीडिया में विज्ञापन)	-	-	-	-	-
	6	0	0	3	Photograph Expense (तस्वीर व्यय)	-	230,000	176,413	247,000	300,000
	6	0	0	4	Organizing Festivals (आयोजन समारोह)	-	-	-	-	-

DETAIL HEAD WISE BUDGET									
All Function									
Major Head Code	Minor Head Code	Detail Head Code	Minor Head Account	गत वर्ष 2014-15 का वास्तविक (Actual for the previous year 2014-15)	वर्ष 2015-16 का बजट (Budget Estimate for the current year 2015-16)	वर्ष 2015-16 का वास्तविक, दिसम्बर तक (Actual upto December of the current year 2015-16)	Revised Budget Estimate for the current year 2015-16	वर्ष 2016-17 बजट अनुमान (Budget Estimate for 2016-17)	
	6	0	0	5	Hospitality Expenses (आतिथ्य व्यय)	-	1,000,000	-	1,000,000
	6	0	9	9	Other Advertisement and Publicity Expenses (अन्य विज्ञापन और प्रचार व्यय)	-	-	-	-
	6	1			Membership & subscriptions	85,000	575,000	-	850,000
	8	0			Other Administration Expense	-	-	-	-
	8	0	0	5	Commission to Tax Collectors	1,867,670	20,000,000	7,326,543	10,257,000
	8	0	0	6	Elected members Allowances (निर्वाचित सदस्यों भता)	-	-	-	6,000,000
	8	0	0	7	Training & Welfare expenses Elected member (प्रशिक्षण व कल्याण खर्च निर्वाचित सदस्यों)	-	-	-	1,000,000
	8	0	1	0	Various Day Celebration Expenses	70,459	600,000	39,800	56,000
					TOTAL (कुल) :	12,812,723	57,405,000	25,863,382	36,208,000
Operations & Maintenance									
	1	0			Power & Fuel	-	-	-	-
	1	0	0	1	Electricity charges (बिजली शुल्क)	740,413	80,000,000	44,714,923	62,601,000
	1	0	0	2	Electricity charges for street Light (स्ट्रीट लाइट के लिए बिजली शुल्क)	-	150,000,000	-	100,000,000
	1	0	0	3	Generator Bill (जेनरेटर शुल्क)	-	-	-	-
	1	0	0	4	Petrol, Diesel & Gas (पेट्रोल, डीजल और गैस)	72,028,909	150,000,000	57,250,654	80,151,000
	2	0			Bulk Purchases	-	-	-	-
	2	0	0	1	Electricity purchase for Distribution (वितरण के लिए बिजली खरीद)	-	-	-	-
	2	0	0	2	Water purchase for Distribution (वितरण के लिए पानी खरीद)	-	-	-	-
	3	0			Consumption of Stores	-	-	-	-
	3	0	0	1	Consumption of Solid Waste Plastic Bags (ठोस अपशिष्ट प्लास्टिक बैग की खपत)	-	-	-	-
	3	0	0	2	Street Light materials (स्ट्रीट लाइट सामग्री)	-	-	-	-
	3	0	0	3	House Pipes/Suction pipes for fire brigade (फायर ब्रिगेड के लिए सदन पाइप / सक्शन पाइप)	-	-	-	-
	3	0	0	4	Fire hydrants/Other stores for fire brigade (फायर ब्रिगेड के लिए फायर हाईड्रेंट / अन्य दुकानों)	-	-	-	-
	3	0	0	5	Pesticides (कीटनाशी)	-	-	-	1,000,000

DETAIL HEAD WISE BUDGET									
All Function									
Major Head Code	Minor Head Code	Detail Head Code	Minor Head Account	गत वर्ष 2014-15 का वास्तविक (Actual for the previous year 2014-15)	प्रागु वर्ष 2015-16 का बजट (Budget Estimate for the current year 2015-16)	प्रागु वर्ष 2015-16 का वास्तविक, दिसम्बर तक (Actual upto December of the current year 2015-16)	Revised Budget Estimate for the current year 2015-16	वर्ष 2016-17 बजट अनुमान (Budget Estimate for 2016-17)	
	3	0	0	6	Chlorine, chemicals for water department (जल विभाग के लिए क्लोरीन, रसायन)	-	-	5,000,000	
	3	0	0	7	Water testing expenses (जल परीक्षण का खर्च)	-	-		
	3	0	0	8	Books, Stationary & related items purchase for school (किताबें, स्टेशनरी और संबंधित वस्तुओं के स्कूल के लिए खरीद)	-	-		
	3	0	0	9	Fodder for Impounding Animals (पशु जवत के लिए चारा)	-	-		
	3	0	1	0	Medicine & Cloth (चिकित्सा एवं कपड़ा)	28,350	-	300,000	
	3	0	1	1	G.I. Pipes & Section Pipes (G.I. पाइप्स & Section पाइप्स)	2,000	-	25,000	
	3	0	9	9	Consumption of Stores - Other Stores (स्टोर की खपत - अन्य स्टोर)	1,475,939	30,000,000	1,522,397	2,131,000
4	0				Hire Charges				
	4	0	0	1	Machinery Hire Charges (मशीनरी किराया शुल्क)	-	-	10,000,000	
	4	0	0	2	Vehicle Hire Charges (वाहन किराया शुल्क)	41,209,837	50,000,000	27,743,263	38,841,000
	4	0	9	9	Other Hire Charges (अन्य किराया शुल्क)	-	-	1,000,000	
5	0				Repairs & maintenance Infrastructure Assets				
	5	0	0	1	Repairs & maintenance -Water Supply (मरम्मत और रखरखाव के पानी की आपूर्ति)	3,533,694	50,000,000	4,432,106	6,205,000
	5	0	0	2	Repairs & maintenance -Sewerage and Service line (मरम्मत और रखरखाव - सीवरज)	2,152,245	-	6,148,705	8,608,000
	5	0	0	3	Repairs & maintenance -Storm water Drains (मरम्मत और रखरखाव - बरसाती पानी नालियाँ)	14,469,309	30,000,000	33,315,112	46,641,000
	5	0	0	4	Repairs & maintenance -Roads & Pavements (मरम्मत और रखरखाव - सड़क और फुटपाथ)	-	80,000,000	-	10,000,000
	5	0	0	5	Repairs & maintenance -Bridges & Culverts (मरम्मत और रखरखाव - पुल व पुलियाँ)	-	-	-	
	5	0	0	6	Repairs & maintenance -Street Lights (मरम्मत और रखरखाव - स्ट्रीट लाइट्स)	-	17,500,000	-	7,500,000
	5	0	0	7	Repairs & maintenance -Dumping Grounds (मरम्मत और रखरखाव - डंपिंग ग्राउंड)	-	75,000,000	-	7,500,000
	5	0	0	8	Repairs & maintenance -Treatment plants (मरम्मत और रखरखाव - उपचार संयंत्र)	-	-	-	
	5	0	9	9	Repairs & maintenance -Other Infrastructure Assets (मरम्मत और रखरखाव - अन्य बुनियादी सुविधाओं एसेट्स)	159,440	10,000,000	-	5,000,000
5	1				Repairs & maintenance Civic Amenities				
	5	1	0	1	Repairs & maintenance -Ground Leveling Expense (मरम्मत और रखरखाव ग्राउंड Leveling व्यय)	-	-	-	1,000,000

730

All Function				DETAIL HEAD WISE BUDGET					
Major Head Code	Minor Head Code	Detail Head Code	Minor Head Account	गत वर्ष 2014-15 का वास्तविक (Actual for the previous year 2014-15)	प्रागु वर्ष 2015-16 का बजट (Budget Estimate for the current year 2015-16)	प्रागु वर्ष 2015-16 का वास्तविक, दिसम्बर तक (Actual upto December of the current year 2015-16)	Revised Budget Estimate for the current year 2015-16	वर्ष 2016-17 का अनुमान (Budget Estimate for 2016-17)	
	5	1	0	2	Repairs & maintenance -Parks & Gardens (मरम्मत और रखरखाव पार्क और गार्डन)	-	1,000,000	-	10,000,000
	5	1	0	3	Repairs & maintenance -Wells & Ponds (मरम्मत और रखरखाव कुओं और तालाबों)	-	1,150,000	-	1,150,000
	5	1	0	4	Repairs & maintenance -Tanks (मरम्मत और रखरखाव के टैंक)	-	-	-	5,000,000
	5	1	0	5	Repairs & maintenance -Culverts (मरम्मत और रखरखाव के टैंक)	-	-	-	-
	5	1	0	6	Repairs & maintenance -Lakes (मरम्मत और रखरखाव पुलियों)	-	-	-	-
	5	1	0	7	Repairs & maintenance -Play Grounds (मरम्मत और रखरखाव से झीलें)	-	-	-	-
	5	1	0	8	Repairs & maintenance -Stadium (मरम्मत और रखरखाव से खेल के मैदान)	-	-	-	-
	5	1	0	9	Repairs & maintenance -Play materials (मरम्मत और रखरखाव प्ले सामग्री)	-	-	-	-
	5	1	1	0	Repairs & maintenance -Arts & Culture (मरम्मत और रखरखाव कला और संस्कृति)	-	-	-	-
	5	1	1	1	Repairs & maintenance -Art Gallery (मरम्मत और रखरखाव आर्ट गैलरी)	-	-	-	-
	5	1	1	2	Repairs & maintenance -School (मरम्मत और रखरखाव स्कूल)	-	-	-	-
	5	1	1	3	Repairs & maintenance -Libraries (मरम्मत और रखरखाव पुस्तकालय)	-	-	-	-
	5	1	1	4	Repairs & maintenance -Parking Lots (मरम्मत और रखरखाव पार्किंग लॉट)	-	-	-	-
	5	1	1	5	Repairs & maintenance -Markets (मरम्मत और रखरखाव बाजार)	30,000	1,000,000	-	1,000,000
	5	1	1	6	Repairs & maintenance -Hospitals (मरम्मत और रखरखाव अस्पतालों पर)	-	-	-	-
	5	1	1	7	Repairs & maintenance -Public Toilets (मरम्मत और रखरखाव - सार्वजनिक शौचालय)	-	-	-	-
	5	1	1	8	Repairs & maintenance -Sulabh Toilets Expense (मरम्मत और रखरखाव - सुलभ शौचालय व्यय)	-	-	-	-
	5	1	1	9	Repairs & maintenance -OctroiNakas (मरम्मत और रखरखाव - चुंगी Nakas)	-	-	-	-
	5	1	2	0	Repairs & maintenance -Slaughter houses (मरम्मत और रखरखाव बूचड़खानों)	-	10,877,000	-	1,000,000
	5	1	2	1	Repairs & maintenance -Heritage structures (मरम्मत और रखरखाव - विरासत संरचनाओं)	-	-	-	-
	5	1	9	9	Repairs & maintenance -Other Civic amenities (मरम्मत और रखरखाव - अन्य नागरिक सुविधाओं)	411,212	50,000,000	-	5,000,000
5	2	Repairs & maintenance Buildings			-	-	-	-	-
	5	2	0	1	Repairs & maintenance -Residential Buildings (मरम्मत एवं रखरखाव-आवासीय इमारतें)	-	1,000,000	-	1,000,000

DETAIL HEAD WISE BUDGET									
All Function									
Major Head Code	Minor Head Code	Detail Head Code	Minor Head Account	गत वर्ष 2014-15 का वास्तविक (Actual for the previous year 2014-15)	वर्ष 2015-16 का बजट (Budget Estimate for the current year 2015-16)	वर्ष 2015-16 का वास्तविक,दिसम्बर तक (Actual upto December of the current year 2015-16)	Revised Budget Estimate for the current year 2015-16	वर्ष 2016-17 बजट अनुमान (Budget Estimate for 2016-17)	
	5	2	0	2					
				Repairs & maintenance -Commercial Buildings (मरम्मत एवं रखरखाव - वाणिज्यिक इमारतें)	-	10,000,000	-	10,000,000	
	5	2	0	3	368,437	5,000,000	-	5,000,000	
				Repairs & maintenance -Office buildings (मरम्मत और रखरखाव कार्यालय भवनों)					
	5	2	0	4	-	-	-	-	
				Repairs & maintenance -Public Buildings (मरम्मत और रखरखाव से सार्वजनिक भवनों)					
	5	2	0	5	-	1,150,000	-	1,000,000	
				Repairs & maintenance -Staff Quarters (मरम्मत और रखरखाव स्टाफ क्वार्टरों)					
	5	2	9	9	-	45,000,000	-	15,000,000	
				Repairs & maintenance -Other Buildings (मरम्मत और रखरखाव - अन्य इमारतें)					
	5	3		Repairs & Maintenance Vehicles	593,773	1,000,000	96,379	135,000	1,000,000
	5	9		Repairs & maintenance Others	-	-	-	-	
				Repairs & maintenance -Furniture Fixture (मरम्मत और रखरखाव फर्नीचर स्थिरता)	-	1,150,000	-	1,000,000	
	5	9	0	1					
				Repairs & maintenance -Electrical appliances (मरम्मत और रखरखाव विद्युत उपकरणों)	1,920,988	15,000,000	2,237,273	3,132,000	5,000,000
	5	9	0	2					
				Repairs & maintenance -General Office Equipment (मरम्मत और रखरखाव के जनरल कार्यालय के उपकरण)	-	1,500,000	-	1,000,000	
	5	9	0	3					
				Repairs & maintenance -Survey & Drawing equipments (मरम्मत और रखरखाव के सर्वेक्षण और आरेखण उपकरणों)	28,498	115,000	4,075	6,000	100,000
	5	9	0	4					
				Repairs & maintenance -Computes & Software (मरम्मत और रखरखाव - कंप्यूटर और सॉफ्टवेयर)	-	500,000	-	5,000,000	
	5	9	0	5					
				Repairs & maintenance -Other Assets (मरम्मत और रखरखाव - कंप्यूटर और सॉफ्टवेयर)	991,844	50,000,000	323,186	452,000	10,000,000
	5	9	9	9					
	8	0		Other Operating and maintenance expenses					
				Garbage Clearance (कचरा निकासी)	8,010,212	50,000,000	5,257,986	7,361,000	50,000,000
	8	0	0	1					
				Expenses for Burying Unclaimed Dead bodies (लावारिस शवों दफन के लिए व्यय)	-	115,000	-	200,000	
	8	0	0	2					
				Slum Area Maintenance Expenses (स्तम् क्षेत्र रखरखाव व्यय (BSUP))	-	-	-	-	
	8	0	0	3					
				Pig Removal & Disposal Expense (सुअर हटाने और निपटान व्यय)	-	-	-	100,000	
	8	0	0	4					
				Rat & Dog Disposal Expense (चूहा और कुत्ता निपटान व्यय)	-	-	-	100,000	
	8	0	0	5					
				Removal of illegal Construction Expense (अवैध निर्माण व्यय का निष्कासन)	-	57,500	-	-	
	8	0	0	6					
				Removal of encroachments Expenses (अतिक्रमण व्यय का निष्कासन)	-	500,000	333,000	466,000	1,000,000
	8	0	0	7					
				Expenses for Cutting of dangerous trees (खतरनाक पेड़ों की कटाई के लिए व्यय)	-	-	-	-	
	8	0	0	8					
				Flood Control Expense (बाढ़ नियंत्रण व्यय)	140,200	500,000	178,446	250,000	500,000
	8	0	0	9					

DETAIL HEAD WISE BUDGET									
All Function									
Major Head Code	Minor Head Code	Detail Head Code	Minor Head Account	गत वर्ष 2014-15 का वास्तविक (Actual for the previous year 2014-15)	वर्ष 2015-16 का बजट (Budget Estimate for the current year 2015-16)	वर्ष 2015-16 का वास्तविक, दिसम्बर तक (Actual upto December of the current year 2015-16)	Revised Budget Estimate for the current year 2015-16	वर्ष 2016-17 बजट अनुमान (Budget Estimate for 2016-17)	
	8	0	1	0 Food Sample Expense (खादय पदार्थ के नमूने व्यय)	-	-	-	-	
	8	0	1	1 Improvement in traffic systems (यातायात व्यवस्था में सुधार)	-	-	-	-	
	8	0	1	2 Tax for Public Transport vehicles (सावजनिक परिवहन के वाहनों के लिए टैक्स)	-	-	-	-	
	8	0	1	3 Expense for statue (मूर्ति के लिए व्यय)	-	-	-	-	
	8	0	1	4 Pollution Control Exp (प्रदूषण नियंत्रण व्यय.)	-	2,000,000	-	1,000,000	
	8	0	1	5 Octroi, Transport Unloading Charge (चुंगी, परिवहन उतराई शुल्क)	-	-	-	-	
	8	0	1	6 Testing & inspection (परीक्षण और निरीक्षण)	-	-	-	-	
	8	0	1	7 Water Purification (जल शोधन)	-	-	-	-	
	8	0	1	8 Beautification programmed (सौंदर्यीकरण क्रमादेशित)	-	-	-	-	
	8	0	1	9 Unexpected Expense (अप्रत्याशित व्यय)	-	575,000	-	500,000	
	8	0	9	9 Others - Operation & Maintenance Expenses (अन्य - संचालन तथा रखरखाव व्यय)	4,959,819	1,200,000	957,819	1,341,000	5,000,000
				TOTAL (कुल) :	153,255,119	972,889,500	184,515,324	258,321,000	782,975,000
Interest & Finance Charges									
	1	0		Interest on Loans from Central Govt.	-	-	-	-	
	2	0		Interest on Loans from State Govt.	-	-	-	-	
	3	0		Interest on Loans from Government Bodies & associations	-	-	-	-	
	4	0		Interest on Loans from International Agencies	-	-	-	-	
	5	0		Interest on loans from Banks & Other Financial Institutions	-	-	-	-	
240	5	0	1	Interest on Loan from Bank (बैंक से ऋण पर ब्याज)	-	-	-	-	
	5	0	2	Interest On Loan from Financial Institutions (वित्तीय संस्थाओं से ऋण पर ब्याज)	-	-	-	-	
	6	0		Other Interest	-	-	-	-	
	7	0		Bank Charges	-	30,000	-	100,000	
	8	0		Other Finance Expenses	-	-	-	-	
				TOTAL (कुल) :	-	30,000	-	100,000	
Programme Expenses									
	1	0		Elections Expenses	-	-	-	-	
	2	0		Own Programme	-	-	-	-	

DETAIL HEAD WISE BUDGET									
All Function									
Major Head Code	Minor Head Code	Detail Head Code	Minor Head Account	गत वर्ष 2014-15 का वास्तविक (Actual for the previous year 2014-15)	वर्ष 2015-16 का बजट (Budget Estimate for the current year 2015-16)	वर्ष 2015-16 का वास्तविक, दिसम्बर तक (Actual upto December of the current year 2015-16)	Revised Budget Estimate for the current year 2015-16	वर्ष 2016-17 बजट अनुमान (Budget Estimate for 2016-17)	
250	2	0	0	1 Control & Prevention of Infectious diseases (सक्रामक रोगों के नियंत्रण एवं रोकथाम)	-	-	-	-	
	2	0	0	2 Polio Eradication Programme (पोलियो उन्मूलन कार्यक्रम)	-	-	-	-	
	2	0	0	3 Family Welfare Publicity/ expenditure (परिवार कल्याण प्रचार / व्यय)	-	228,903	-	300,000	
	2	0	0	4 Family Welfare Incentive (परिवार कल्याण प्रोत्साहन)	-	-	-	-	
	2	0	0	5 Primary Education (प्राथमिक शिक्षा)	-	-	-	-	
	2	0	0	6 Productive activities for the physically handicapped & mentally retarded (शारीरिक रूप से विकलांग एवं मानसिक Exp. For Anti Larval Scheme (व्यय. एंटा लारवल योजना के लिए.)	-	-	-	-	
	2	0	0	7 BCG & Other Vaccination Exp (बासाजा व अन्य टाकाकरण व्यय)	-	-	-	-	
	2	0	0	8 Other social Upliftment Programmes (अन्य सामाजिक उत्थान कार्यक्रम)	-	1,725,000	171,500	240,000	1,000,000
	2	0	1	0 Special Drive for clean City (स्वच्छ शहर के लिए विशेष अभियान)	-	2,000,000	-	-	2,000,000
	2	0	9	9 Own Programme- Wi-Fi Connectivity & Others	-	9,700,000	-	-	54,700,000
	3	0		Share in Programme of others	-	-	-	-	-
	4	0		Programme Expenditure from Specific Grants	-	-	-	-	-
	4	0	0	1 Programme Exp-SPUR Grant (कार्यक्रम खर्च - SPUR अनुदान)	-	-	-	-	-
	4	0	0	2 JNNURM Grant (JNNURM अनुदान)	-	-	-	-	-
4	0	0	3 Swach bhara Abhiyan	-	-	-	-	50,000,000	
			RAY Grant/Housing for All	-	4,151,410	-	-	150,000,000	
			SJSRY Grant (SJSRY /NULM अनुदान)	-	23,400,000	-	-	30,000,000	
			Census expenditure (social,economical and cast) सामाजिक,आर्थिक जनगणना व्यय	-	-	-	-	-	
			Census of manual scavengers (मैला ढोनेवाले की जनगणना)	-	-	-	-	-	
				-	41,205,313	171,500	240,000	288,000,000	
Revenue Grants, Contribution & Subsidies									
260	1	0	Grants	-	-	-	-	-	
	2	0	Contribution	-	-	-	-	-	
	2	0	0	1 Contribution to Special Funds (वार्ड के विकास के लिये विशेष फंड में अनुदान (₹ 100,00,000 प्रतिवर्ष वार्ड)	-	216,000,000	-	-	720,000,000

DETAIL HEAD WISE BUDGET								
All Function								
Major Head Code	Minor Head Code	Detail Head Code	Minor Head Account	गत वर्ष 2014-15 का वास्तविक (Actual for the previous year 2014-15)	वर्ष 2015-16 का बजट (Budget Estimate for the current year 2015-16)	वर्ष 2015-16 का वास्तविक, दिसम्बर तक (Actual upto December of the current year 2015-16)	Revised Budget Estimate for the current year 2015-16	वर्ष 2016-17 बजट अनुमान (Budget Estimate for 2016-17)
	2	0	0	2	Contribution to Relief Funds (राहत कोष के लिए अंशदान)	-	-	-
	2	0	0	3	Contribution to Other Funds (अन्य फंडों के लिए अंशदान)	-	575,000	-
	3	0			Subsidies	131,000	30,000	42,000
					TOTAL (कुल):	131,000	216,575,000	30,000
							42,000	720,500,000
Miscellaneous Expenses								
271					Other Expenses	284,019	25,000,000	1,218,973
						-	-	-
					TOTAL (कुल):	284,019	25,000,000	1,218,973
							1,707,000	3,000,000
Prior Period Item								
	1	0			Taxes- Prior Period	-	-	-
					Prior Period Income- Holding Tax (पूर्व की अवधि आय होल्डिंग टैक्स)	-	-	-
	1	0	0	1		-	-	-
	1	0	0	2	Prior Period Income- Water tax (पूर्व की अवधि आय जल कर)	-	-	-
	1	0	0	3	Prior Period Income- Latrine Tax (पूर्व की अवधि आय शौचालय टैक्स)	-	-	-
	1	0	0	4	Prior Period Income-Education Cess (पूर्व की अवधि आय शिक्षा उपकर)	-	-	-
280	1	0	0	5	Prior Period Income-Health Cess (पूर्व की अवधि आय स्वास्थ्य उपकर)	-	-	-
	1	0	0	7	Prior Period Income- Advertisement Tax (पूर्व की अवधि आय विज्ञापन टैक्स)	-	-	-
	1	0	0	8	Prior Period Income- Tower Tax (पूर्व का अवाध आय टावर टैक्स)	-	-	-
	1	0	9	9	Prior Period Income- Others Taxes (पूर्व की अवधि आय अन्य टैक्स)	-	-	-
	2	0			Other Revenues- Prior Period	-	-	-
	3	0			Recovery of revenues written off- Prior Period	-	-	-
	4	0			Other Income- Prior Period	-	-	-
					TOTAL (कुल):	-	-	-
Grants, Contribution For specific purposes								
	1	0			Central Government	-	-	-

DETAIL HEAD WISE BUDGET										
All Function										
Major Head Code	Minor Head Code	Detail Head Code	Minor Head Account	गत वर्ष 2014-15 का वास्तविक (Actual for the previous year 2014-15)	वाल् वर्ष 2015-16 का बजट (Budget Estimate for the current year 2015-16)	वाल् वर्ष 2015-16 का वास्तविक, दिसम्बर तक (Actual upto December of the current year 2015-16)	Revised Budget Estimate for the current year 2015-16	वर्ष 2016-17 बजट अनुमान (Budget Estimate for 2016-17)		
	1	0	0	1	13 वीं वित्त	-	200,000,000	-		
	1	0	0	2	12 वीं वित्त	-	-	-		
	1	0	0	3	14 th वीं वित्त	-	-	-	200,000,000	
	1	0	0	4		-	-	-		
	1	0	0	5		-	-	-		
	1	0	0	6		-	-	-		
	1	0	0	7		-	-	-		
	2	0			State Government	-	-	-		
	2	0	0	1	Road and Drain (नाला एव सड़क)	170,881,208	10,000,000	460,643,224	506,708,000	700,000,000
	2	0	0	2	Road (सड़क)	109,894,385	100,000,000	55,265,500	60,792,000	200,000,000
	2	0	0	3	Drainage (नाला)	26,164,300	100,000,000	8,087,300	8,896,000	100,000,000
320	2	0	0	4	Street Light materials (स्ट्रीट लाइट सामग्री)	260,674,000	50,000,000	-	-	500,000,000
	2	0	0	5	Parking (पार्किंग)	-	20,000,000	-	-	2,000,000
	2	0	0	6	4th Finance Grant (चतुर्थ वित्त)	12,500,000	150,000,000	7,871,500	8,659,000	50,000,000
	2	0	0	7	Bus Shelter (बस सेल्टर)	75,000,000	-	24,971,500	27,469,000	24,971,500
	2	0	0	8	Construction of Toilet (सौचालय निर्माण)	-	-	-	-	-
	2	0	0	9	Water Supply	13,636,638	-	148,690,680	163,560,000	200,000,000
	2	0	0	10	Park Construction	20,959,084	-	11,084,184	12,193,000	15,000,000
	3	0			Other Government Agencies			-		
	4	0			Financial Institutions			-		
	5	0			Welfare Bodies			-		
	6	0			International Organizations			-		
	8	0			Others			-		
					TOTAL (कुल) :	689,709,615	630,000,000	716,613,888	788,277,000	1,991,971,500
Secured Loans										
	1	0			Loans From Central Government			-		
	2	0			Loans from State Government			-		
	3	0			Loans from Government Bodies & Association			-		
	4	0			Loans from International Agencies			-		
	5	0			Loans from Banks & Financial Institutions			-		
330	5	0	0	1	Loan from Bank	-	-	-	-	-
	5	0	0	2	Loan from HUDCO (हुडको से ऋण)	-	-	-	-	-

DETAIL HEAD WISE BUDGET									
All Function									
Major Head Code	Minor Head Code	Detail Head Code	Minor Head Account	गत वर्ष 2014-15 का वास्तविक (Actual for the previous year 2014-15)	वर्ष 2015-16 का बजट (Budget Estimate for the current year 2015-16)	वर्ष 2015-16 का वास्तविक, दिसम्बर तक (Actual upto December of the current year 2015-16)	Revised Budget Estimate for the current year 2015-16	वर्ष 2016-17 बजट अनुमान (Budget Estimate for 2016-17)	
	5	0	0	3	Loan from Financial Institutions-OTHERS (वित्तीय संस्थाओं से ऋण)	-	-	-	-
	6	0			Other Term Loans	-	-	-	-
	7	0			Bonds, Debentures or Open Market Borrowings	-	-	-	-
	8	0			Other Loans	-	-	-	-
					TOTAL (कुल) :	-	-	-	-
Unsecured Loans									
	1	0			Loans from Central Government	-	-	-	-
	2	0			Loans from State Government	-	-	-	-
	3	0			Loans from Government Bodies & Association	-	-	-	-
	4	0			Loans from International Agencies	-	-	-	-
331	5	0			Loans from Banks and Financial Institutions	-	-	-	-
	6	0			Other Financial Institutions	-	-	-	-
	7	0			Other Term Loans	-	-	-	-
	8	0			Bonds, Debentures or Open Market Borrowings	-	-	-	-
	9	0			Other Loans	-	-	-	-
					TOTAL (कुल) :	-	-	-	-
Deposits Received									
	1	0			From Contractors/ Suppliers	-	-	-	-
	1	0	0	1	Earnest Money Deposit (बयाना जमा)	-	-	-	-
	1	0	0	2	Security Deposit (सुरक्षा जमा)	-	-	-	-
	1	0	0	3	Retention Money (प्रतिधारण राशि)	-	-	-	-
	2	0			Deposits- Revenues related	-	-	-	-
340	2	0	0	1	Deposits against Rental	-	-	-	-
	2	0	0	2	Deposits against Water (पानी के खिलाफ जमा)	-	-	-	-
	2	0	0	3	Deposits against Auction (नीलामी के खिलाफ जमा)	-	-	-	-
	3	0			From Staff	-	-	-	-
	8	0			From Others	-	-	-	-
					TOTAL (कुल) :	-	-	-	-
Deposit works(Works as executing Agencies)									
341	1	0			Civil works	-	-	-	-
	2	0			Electrical works	-	-	-	-

DETAIL HEAD WISE BUDGET									
All Function									
Major Head Code	Minor Head Code	Detail Head Code	Minor Head Account	गत वर्ष 2014-15 का वास्तविक (Actual for the previous year 2014-15)	वर्ष 2015-16 का बजट (Budget Estimate for the current year 2015-16)	वर्ष 2015-16 का वास्तविक, दिसम्बर तक (Actual upto December of the current year 2015-16)	Revised Budget Estimate for the current year 2015-16	वर्ष 2016-17 बजट अनुमान (Budget Estimate for 2016-17)	
	3	0	Others						
			TOTAL (कुल):	-	-	-	-	-	-
Other Receipt									
	1	0	Loan and advances to employees	-		-			
	1	0	0	1	Salary Advance (तनख्वाह पेशगी)	-			
	1	0	0	2	House Building Allowance (गृह निर्माण भता)	-			
	1	0	0	3	Permanent Advance (स्थायी अग्रधन)	-			
	1	0	0	4	Festival Advance Loan (त्यौहार अग्रिम ऋण)	-			
	1	0	0	5	Vehicle Advances	-			
	1	0	0	6	Travel Advance (यात्रा एडवांस)	-			
	1	0	0	7	Vehicle Advance (वाहन अग्रिम)	-			
	1	0	0	8	Medical Advance (चिकित्सा अग्रिम)	-			
	1	0	0	9	Advance for project (परियोजना के लिए अग्रिम)	-			
	2	0	Employee Provident Fund Loans						
	3	0	Loan To Others						
	4	0	Advance to Suppliers and contractors						
	4	0	0	1	Advance to Suppliers (आपूर्तिकर्ताओं के लिए अग्रिम)	-			
	4	0	0	2	Advance to Contractors (ठेकेदारों को पेशगियाँ)	-			
	5	0	Advance to others						
	7	0	Any Other (Please specify)						
	8	0							
			TOTAL (कुल):	-	-	-	-	-	-
Fixed Assets									
	1	0	Land						
	1	0	0	1	Land-Municipality (भूमि नगर पालिका)	-	50,000,000	-	10,000,000
	2	0	Buildings						
	2	0	0	1	Buildings -Municipality (भवनों - नगर पालिका)	-	10,000,000	244,200	342,000
	2	0	0	2	Buildings for Mayor & Municipality Commissioner (मेयर और नगर आयुक्त का आवास)				20,000,000

DETAIL HEAD WISE BUDGET									
All Function									
Major Head Code	Minor Head Code	Detail Head Code	Minor Head Account	गत वर्ष 2014-15 का वास्तविक (Actual for the previous year 2014-15)	षाट् वर्ष 2015-16 का बजट (Budget Estimate for the current year 2015-16)	षाट् वर्ष 2015-16 का वास्तविक, दिसम्बर तक (Actual upto December of the current year 2015-16)	Revised Budget Estimate for the current year 2015-16	वर्ष 2016-17 बजट अनुमान (Budget Estimate for 2016-17)	
410	3	0	Roads & Bridges						
	3	0	0	1 Concrete Roads (कंक्रीट सड़क)	52,309,379	200,000,000	98,801,380	138,322,000	300,000,000
	3	0	0	2 Black Topped Roads (काली सड़क)	-	-	-	-	-
	3	0	0	3 Other Roads (अन्य सड़क)	-	-	-	-	-
	3	0	0	4 Bridges (सेतु)	-	-	-	-	-
	3	0	0	5 Culverts (पुलियाँ)	-	-	-	-	-
	3	1		Sewerage & Drainage					
	3	1	0	1 Sewerage (सीवरेंज)	1,662,334	50,000,000	1,302,125	1,823,000	90,000,000
	3	1	0	2 Drainage (ड्रेनेज)	32,238,743	200,000,000	9,235,975	12,930,000	130,000,000
	3	2		Waterways					
	3	2	0	1 Bore Wells (बोर वेल)	4,686,906	21,580,000	4,944,674	6,923,000	10,000,000
	3	2	0	2 Open wells (खुले कुआँ)	-	-	-	-	-
	3	2	0	3 Reservoirs (जलाशयों)	-	-	-	-	-
	3	2	0	4 Distribution & Regulation System (वितरण और नियमन प्रणाली)	-	1,150,000	-	-	-
	3	2	0	5 Water Tank Reservoir (पानी टैंक)	-	-	-	-	80,000,000
	3	3		Public Lighting					
	3	3	0	1 Lamp Posts (दीपक पदों)	4,609,834	25,000,000	2,455,357	3,437,000	300,000,000
	3	3	0	2 Transformers (ट्रान्सफॉर्मर)	-	1,150,000	-	-	-
	3	3	0	3 Sub-Stations (उप-स्टेशन)	-	-	-	-	-
	4	0		Plants & Machinery					
	4	0	0	1 Plants & Machinery -Municipality (संयंत्रों एवं मशीनरी - नगर पालिका)	2,496,225	360,000,000	263,799	369,000	500,000,000
	5	0		Vehicles					
	5	0	0	1 Vehicles -Municipality (वाहन - नगर पालिका)	94,246	30,000,000	3,039,732	4,256,000	10,000,000
	5	0	0	2 Other -Vehicles (अन्य वाहन)	-	50,000,000	14,688,330	20,564,000	200,000,000
	6	0		Office & Other Equipments					
	6	0	0	1 Office & Other Equipments -Municipality (फर्नीचर, फिक्स्चर, फिटिंग और विद्युत उपकरण, नगर पालिका)	70,754	5,000,000	16,400	23,000	6,000,000
	7	0		Furniture, Fixtures, fittings and Electrical Appliances					
	7	0	0	1 Furniture, Fixtures, fittings and Electrical Appliances -Municipality (फर्नीचर, फिक्स्चर, फिटिंग और विद्युत उपकरण)	239,612	1,500,000	314,121	440,000	15,000,000

DETAIL HEAD WISE BUDGET										
All Function										
Major Head Code	Minor Head Code	Detail Head Code	Minor Head Account	गत वर्ष 2014-15 का वास्तविक (Actual for the previous year 2014-15)	वर्ष 2015-16 का बजट (Budget Estimate for the current year 2015-16)	वर्ष 2015-16 का वास्तविक, दिसम्बर तक (Actual upto December of the current year 2015-16)	Revised Budget Estimate for the current year 2015-16	वर्ष 2016-17 बजट अनुमान (Budget Estimate for 2016-17)		
	7	0	0	2	Desktop, Laptop, Tablet, Mobile & their Accessories and etc. (डेस्कटॉप, लैपटॉप, मोबाइल और उनके अस्सेसरी तथा अन्यान्य)	20,000,000		13,000,000		
	8	0			Other Fixed Assets - GYM and Kanji house and Transfer Station	215,000,000		125,000,000		
	9	0			Assets Under Disposal					
					TOTAL (कुल):	98,408,033	1,240,380,000	135,306,093	189,429,000	1,939,000,000
Capital Works in Progress										
	0	1			Municipal Fund-					
	1	0			Specific Grants					
	1	0	0	1	Capital WIP-Development Fund-Housing (पूँजी WIP विकास फंड आवास)					
	1	0	0	2	Capital WIP- Development Fund-IT & E-Governance (पूँजी WIP विकास फंड आईटी और ई शासन)					
	1	0	0	3	Capital WIP- Development Fund- Water Supply (पूँजी WIP- विकास कोष पानी की आपूर्ति)					
412	1	0	0	4	Capital WIP -Development Fund-Public Works					
	1	0	0	5	Capital WIP -Development Fund-Health & Sanitation (पूँजी WIP विकास फंड स्वास्थ्य और स्वच्छता)					
	1	0	0	6	Capital WIP-JNNURM Grant (पूँजी WIP-JNURM अनुदान)					
	1	0	0	7	Capital WIP -SPUR Grant (पूँजी WIP -SPUR अनुदान)					
	1	0	0	8	Capital WIP-Fund for Transferred Institution (पूँजी WIP- तबादला संस्था के लिए फंड)					
	1	0	9	9	Capita WIP-Other Specific Grant (पूँजी WIP-अन्य विशेष अनुदान)					
	2	0			Special funds	92,648,838				
	3	0			Specific Schemes					
					TOTAL (कुल):	92,648,838				
Investments(General Funds)										
420	1	0			Investment in Central Government Securities					
	2	0			Investment in State Government Securities					
	3	0			Debentures & Bond					
	4	0			Preference Shares					

DETAIL HEAD WISE BUDGET								
All Function								
Major Head Code	Minor Head Code	Detail Head Code	Minor Head Account	गत वर्ष 2014-15 का वास्तविक (Actual for the previous year 2014-15)	षास् वर्ष 2015-16 का बजट (Budget Estimate for the current year 2015-16)	षास् वर्ष 2015-16 का वास्तविक, दिसम्बर तक (Actual upto December of the current year 2015-16)	Revised Budget Estimate for the current year 2015-16	वर्ष 2016-17 बजट अनुमान (Budget Estimate for 2016-17)
	5	0	Equity Share				-	
	6	0	Units of Mutual Fund				-	
	8	0	Other Investment					
			TOTAL (कुल) :		10,000,000		-	-
					10,000,000		-	-
Investment (Other Funds)								
	1	0	Investment in Central Government Securities				-	
	2	0	Investment in State Government Securities				-	
	3	0	Debentures & Bond				-	
421	4	0	Preference Shares				-	
	5	0	Equity Share				-	
	6	0	Units of Mutual Fund				-	
	8	0	Other Investment				-	
	8	0	0	1 Fixed Deposits - Special Funds (सावधि जमा - विशेष फंड)			-	
	8	0	0	2 Fixed Deposits - Grant (सावधि जमा - अनुदान)			-	
	8	0	0	3 Fixed Deposits - Loan (सावधि जमा - ऋण)			-	
			TOTAL (कुल) :				-	-
							-	-
Stock – in- hand (Current asset)								
	1	0	Stores				-	
430	1	0	0	2 Purchase of Material - Store (सामग्री की खरीद - गोदाम)			-	
	2	0	Loose Tools				-	
	8	0	Others				-	
			TOTAL (कुल) :				-	-
							-	-
Loans, Advance and Deposits with others								
	1	0	Loan and advances to employees				-	
	1	0	0	1 Salary Advance (तनख्वाह पेशगी)	45,000		-	
	1	0	0	2 House Building Allowance (गृह निर्माण भत्ता)			-	
	1	0	0	3 Permanent Advance (स्थायी अग्रधन)			-	
	1	0	0	4 Festival Advance Loan (त्यौहार अग्रिम ऋण)			-	
	1	0	0	5 Vehicle Advances			-	
	1	0	0	6 Travel Advance (यात्रा एडवांस)			-	
	1	0	0	7 Vehicle Advance (वाहन अग्रिम)			-	

DETAIL HEAD WISE BUDGET								
All Function								
Major Head Code	Minor Head Code	Detail Head Code	Minor Head Account	गत वर्ष 2014-15 का वास्तविक (Actual for the previous year 2014-15)	षास् वर्ष 2015-16 का बजट (Budget Estimate for the current year 2015-16)	षास् वर्ष 2015-16 का वास्तविक, दिसम्बर तक (Actual upto December of the current year 2015-16)	Revised Budget Estimate for the current year 2015-16	वर्ष 2016-17 बजट अनुमान (Budget Estimate for 2016-17)
460	1	0	0	8 Medical Advance (चिकित्सा अग्रिम)	-	-	-	-
	1	0	0	9 Advance for project (परियोजना के लिए अग्रिम)	-	-	-	-
	2	0		Employee Provident Fund Loans	-	5,000,000	-	500,000
	3	0		Loan To Others	-	-	170,000	238,000
	4	0		Advance to Suppliers and contractors	-	-	-	-
	4	0	0	1 Advance to Suppliers (आपूर्तिकर्ताओं के लिए अग्रिम)	-	-	-	-
	4	0	0	2 Advance to Contractors (ठेकेदारों को पेशगियों)	-	1,500,000	-	1,000,000
	5	0		Advance to others	-	-	-	-
				BUIDCO	484,664,824	-	39,511,700	55,316,000
				BRJP	37,190,900	-	194,951,180	272,932,000
				BSHB	27,242,156	-	2,480,074	3,472,000
				RCD	-	-	200,000,000	280,000,000
				DUDA	-	-	35,753,934	50,056,000
	6	0		Deposits with external Agencies	-	-	-	-
	6	0	0	1 Deposit with Electricity Board (बिजली बोर्ड के साथ जमा)	-	-	-	-
	6	0	0	2 Telephones (टेलीफोन)	-	-	-	-
	6	0	0	3 Water (पानी)	-	-	-	-
	6	0	0	4 Petrol Pumps (पेट्रोल पंप)	-	-	-	-
	8	0		Other current assets	-	-	-	-
				TOTAL (कुल):	549,142,880	6,500,000	472,866,888	662,014,000
Other Assets								
470	1	0	Deposit Works - Expenditure					
			TOTAL (कुल):	-	-	-	-	-
Other Payments								
			Creditor-	-	-	-	-	-

DETAIL HEAD WISE BUDGET								
All Function								
Major Head Code	Minor Head Code	Detail Head Code	Minor Head Account	गत वर्ष 2014-15 का वास्तविक (Actual for the previous year 2014-15)	वर्ष 2015-16 का बजट (Budget Estimate for the current year 2015-16)	वर्ष 2015-16 का वास्तविक, दिसम्बर तक (Actual upto December of the current year 2015-16)	Revised Budget Estimate for the current year 2015-16	वर्ष 2016-17 बजट अनुमान (Budget Estimate for 2016-17)
			Contractor Control Accounts (कांटेक्टर नियंत्रण खाते)	-	1,500,000	-		1,500,000
			Supplier Control Accounts	-		-		
			Creditor for Expense (खर्च के लिए लेनदार)	-		-		
			Employee liabilities (Liabilities towards Employees)	-		-		
			Recoveries Payable	-		-		
	0	1	Recoveries Payable – Employees (वसूलियां देय - कर्मचारी)	-		-		
	0	2	Recoveries Payable – Statutory Deductions (देय वसूलियां - वैधानिक कटौती)	-		-		
			Government Dues payable	-	50,000,000	-		
			Refunds payable	-		-		
350			Others	1,084,996	10,000,000	1,858,044	2,601,000	*10,000,000
			Loans From Central Government	-		-		
			Loans from State Government	-		-		
			Loans from Government Bodies & Association	-		-		
			Loans from International Agencies	-		-		
			Loans from Banks & Financial institutions	-		-		
	0	1	Loan from Bank (बैंक से ऋण)	-		-		
	0	2	Loan from HUDCO (हुडको से ऋण)	54,547,000		-		
	0	3	Loan from Financial Institutions-OTHERS (वित्तीय संस्थाओं दूसरे से ऋण)	-		-		
			Other Loans	-		-		
			(Any Other Please specify)	-		-		
			TOTAL (कुल):	55,631,996	61,500,000	1,858,044	2,601,000	11,500,000

HMC District and R/O	Major Head	Minor/Detail Head	Head Code	Minor Head Account	Head DDA's		M.C.C.		Kamarkhah		Feroz City		Bachkpur		Water Board		TOTAL		
					Actuals for the previous year 2014-15 (upto Dec)	Actuals for the previous year 2015-16 (upto Dec)	Actuals for the previous year 2015-16 (upto Dec)	Actuals for the previous year 2015-16 (upto Dec)	Actuals for the previous year 2014-15 (upto Dec)	Actuals for the previous year 2015-16 (upto Dec)	Actuals for the previous year 2014-15 (upto Dec)	Actuals for the previous year 2015-16 (upto Dec)	Actuals for the previous year 2014-15 (upto Dec)	Actuals for the previous year 2015-16 (upto Dec)					
Tax Revenue																			
0	1	0	1	Heading Tax															
0	1	0	2	License	1566112	5046110	4843155	9152865	3037141	4089046	3691968	41754538	4790798	5357602				26427076	23460780
0	1	0	2	Current															
0	1	0	2	Non Tax															
0	1	0	2	Current															
0	2	0	1	License Tax															
0	2	0	1	Current															
0	3	0	1	License															
0	3	0	1	Current															
0	4	0	1	Search/Ins Tax															
0	4	0	1	Current															
0	4	0	2	License															
0	4	0	2	Current															
0	4	0	3	Other															
0	4	0	3	Current															
0	4	0	4	Other															
0	4	0	4	Current															
0	4	0	5	Other															
0	4	0	5	Current															
0	5	0	1	Education Tax															
0	5	0	1	Current															
0	5	0	2	Vehicular Tax															
0	5	0	2	Current															
0	5	0	3	Advertisement Tax															
0	5	0	3	Current															
0	5	0	4	Advertisement Tax															
0	5	0	4	Current															
0	5	0	5	Other															
0	5	0	5	Current															
0	5	0	6	Other															
0	5	0	6	Current															
0	5	0	7	Other															
0	5	0	7	Current															
0	5	0	8	Other															
0	5	0	8	Current															
0	5	0	9	Other															
0	5	0	9	Current															
0	5	0	10	Other															
0	5	0	10	Current															
0	5	0	11	Other															
0	5	0	11	Current															
0	5	0	12	Other															
0	5	0	12	Current															
0	5	0	13	Other															
0	5	0	13	Current															
0	5	0	14	Other															
0	5	0	14	Current															
0	5	0	15	Other															
0	5	0	15	Current															
0	5	0	16	Other															
0	5	0	16	Current															
0	5	0	17	Other															
0	5	0	17	Current															
0	5	0	18	Other															
0	5	0	18	Current															
0	5	0	19	Other															
0	5	0	19	Current															
0	5	0	20	Other															
0	5	0	20	Current															
0	5	0	21	Other															
0	5	0	21	Current															
0	5	0	22	Other															
0	5	0	22	Current															
0	5	0	23	Other															
0	5	0	23	Current															
0	5	0	24	Other															
0	5	0	24	Current															
0	5	0	25	Other															
0	5	0	25	Current															
0	5	0	26	Other															
0	5	0	26	Current															
0	5	0	27	Other															
0	5	0	27	Current															
0	5	0	28	Other															
0	5	0	28	Current															
0	5	0	29	Other															
0	5	0	29	Current															
0	5	0	30	Other															
0	5	0	30	Current															
0	5	0	31	Other															
0	5	0	31	Current															
0	5	0	32	Other															
0	5	0	32	Current															
0	5	0	33	Other															
0	5	0	33	Current															
0	5	0	34	Other															
0	5	0	34	Current															
0	5	0	35	Other															
0	5	0	35	Current															
0	5	0	36	Other															
0	5	0	36	Current															
0	5	0	37	Other															
0	5	0	37	Current															
0	5	0	38	Other															
0	5	0	38	Current															
0	5	0	39	Other															
0	5	0	39	Current															
0	5	0	40	Other															
0	5	0	40	Current															
0	5	0	41	Other															
0	5	0	41	Current		</													

PAK Codes and H.O.	Minor Detail Code	Actuals for the previous year (year 2014-15) (up to Dec)	M.C.		Saskatoon		Prince City		Municipal		Water Board		C.R.D.A.		TOTAL
			Actuals for the previous year (year 2014-15) (up to Dec)	Actuals for the previous year (year 2015-16) (up to Dec)	Actuals for the previous year (year 2014-15) (up to Dec)	Actuals for the previous year (year 2015-16) (up to Dec)	Actuals for the previous year (year 2014-15) (up to Dec)	Actuals for the previous year (year 2015-16) (up to Dec)	Actuals for the previous year (year 2014-15) (up to Dec)	Actuals for the previous year (year 2015-16) (up to Dec)	Actuals for the previous year (year 2014-15) (up to Dec)	Actuals for the previous year (year 2015-16) (up to Dec)			
130	Minor Head Account	329,678	0	77,600	311,420	77,600	0	311,420	77,600	0	311,420	77,600	0	311,420	835,761
	1 0 0 1 Training & Staff members expenses	27,000		27,900		27,900		27,900	27,900		27,900			27,900	27,900
	1 0 0 2 Office supplies and furniture	15,218,310		79,127,021		79,127,021		79,127,021	79,127,021		79,127,021			79,127,021	15,218,310
	1 0 0 3 Pension / P.A. Contribution			480,750		480,750		480,750	480,750		480,750			480,750	480,750
	1 0 0 4 Contribution to Pension - Permanent														
	1 0 0 5 Contribution to Pension Fund - Employee														
	1 0 0 6 Interdependent staff														
	1 0 0 7 Contribution to Family Pension														
	1 0 0 8 P.F. Administrative Charge														
	1 0 0 9 Pension Fund (Other) (Cont'd)														
	1 0 0 10 Pension Fund (Other) (Cont'd)														
	1 0 0 11 Medical Insurance for Employees	1,253,920		629,850		629,850		629,850	629,850		629,850			629,850	1,253,920
	1 0 0 12 Medical Insurance for Employees	4,276,311		10,479,638		10,479,638		10,479,638	10,479,638		10,479,638			10,479,638	14,756,558
	1 0 0 13 Other Terminal & Retirement Benefits														
	1 0 0 14 Leave Encashment	14,797		14,797		14,797		14,797	14,797		14,797			14,797	14,797
	1 0 0 15 Death term Retirement (Gratuity)	547,532		1,857,695		1,857,695		1,857,695	1,857,695		1,857,695			1,857,695	2,405,227
	1 0 0 16 Incident Fund (Special Payments)														
	1 0 0 17 Other Expenses	29,907,238		215,506,643		215,506,643		215,506,643	215,506,643		215,506,643			215,506,643	245,413,881
	1 0 0 18														
	1 0 0 19														
	1 0 0 20														
	1 0 0 21														
	1 0 0 22														
	1 0 0 23														
	1 0 0 24														
	1 0 0 25														
	1 0 0 26														
	1 0 0 27														
	1 0 0 28														
	1 0 0 29														
	1 0 0 30														
	1 0 0 31														
	1 0 0 32														
	1 0 0 33														
	1 0 0 34														
	1 0 0 35														
	1 0 0 36														
	1 0 0 37														
	1 0 0 38														
	1 0 0 39														
	1 0 0 40														
	1 0 0 41														
	1 0 0 42														
	1 0 0 43														
	1 0 0 44														
	1 0 0 45														
	1 0 0 46														
	1 0 0 47														
	1 0 0 48														
	1 0 0 49														
	1 0 0 50														
	1 0 0 51														
	1 0 0 52														
	1 0 0 53														
	1 0 0 54														
	1 0 0 55														
	1 0 0 56														
	1 0 0 57														
	1 0 0 58														
	1 0 0 59														
	1 0 0 60														
	1 0 0 61														
	1 0 0 62														
	1 0 0 63														
	1 0 0 64														
	1 0 0 65														
	1 0 0 66														
	1 0 0 67														
	1 0 0 68														
	1 0 0 69														
	1 0 0 70														
	1 0 0 71														
	1 0 0 72														
	1 0 0 73														
	1 0 0 74														
	1 0 0 75														
	1 0 0 76														
	1 0 0 77														
	1 0 0 78														
	1 0 0 79														
	1 0 0 80														
	1 0 0 81														
	1 0 0 82														
	1 0 0 83														
	1 0 0 84														
	1 0 0 85														
	1 0 0 86														
	1 0 0 87														
	1 0 0 88														
	1 0 0 89														
	1 0 0 90														
	1 0 0 91														
	1 0 0 92														
	1 0 0 93														
	1 0 0 94														
	1 0 0 95														
	1 0 0 96														
	1 0 0 97														
	1 0 0 98														
	1 0 0 99														
	1 0 0 100														

FAC Code Level 4.0 Major Head Detail Code Head Code Code	Minor Head Code	Other account name	MHC	Kendall		Pine City		Mandarin		Waynes		TOTAL
				Actuals for the previous year 2014-15 (up to Dec)	Actuals for the previous year 2015-16 (up to Dec)	Actuals for the previous year 2014-15 (up to Dec)	Actuals for the previous year 2015-16 (up to Dec)	Actuals for the previous year 2014-15 (up to Dec)	Actuals for the previous year 2015-16 (up to Dec)	Actuals for the previous year 2014-15 (up to Dec)	Actuals for the previous year 2015-16 (up to Dec)	
		TOTAL	1,70,000									1,70,000
420	1	Deputies/ Clerks - Expenditures										
		MEMCO	484,664,824	39,311,700								484,664,824
		MP	3,190,900	39,951,180								3,190,900
		MPHS	27,452,154	2,480,874								27,452,154
		MD	200,000,000									200,000,000
		DUQA	35,751,934									35,751,934
		TOTAL	549,097,882	47,696,884								549,097,882
		TOTAL	1,70,000	41,000								41,000
		Contractor Control Accounts										
		Supplier Control Accounts										
		Creditor for Expenses										
		Employee Liabilities (All Other than Employment)										
		Memberships Payable										
		1) Recurrence Payable - Employees										
		2) Recurrence Payable - Statutory										
		3) Deductions										
		4) Other										
		Actuals payable										
		Others	847,474	1,533,044								847,474
		Loan from Grand Government										
		0) Loan from HBCO	318,890,000									318,890,000
		1) Loan from Financial Institutions-OTM/HS										
		Other Loans										
		(Any Other Please specify)										
		TOTAL	348,111,474	1,533,044								348,111,474
		TOTAL	549,097,882	47,696,884								549,097,882
		TOTAL	1,70,000	41,000								41,000
		TOTAL	484,664,824	39,311,700								484,664,824
		TOTAL	3,190,900	39,951,180								3,190,900
		TOTAL	27,452,154	2,480,874								27,452,154
		TOTAL	200,000,000									200,000,000
		TOTAL	35,751,934									35,751,934
		TOTAL	549,097,882	47,696,884								549,097,882
		TOTAL	1,70,000	41,000								41,000
		TOTAL	484,664,824	39,311,700								484,664,824
		TOTAL	3,190,900	39,951,180								3,190,900
		TOTAL	27,452,154	2,480,874								27,452,154
		TOTAL	200,000,000									200,000,000
		TOTAL	35,751,934									35,751,934
		TOTAL	549,097,882	47,696,884								549,097,882
		TOTAL	1,70,000	41,000								41,000
		TOTAL	484,664,824	39,311,700								484,664,824
		TOTAL	3,190,900	39,951,180								3,190,900
		TOTAL	27,452,154	2,480,874								27,452,154
		TOTAL	200,000,000									200,000,000
		TOTAL	35,751,934									35,751,934
		TOTAL	549,097,882	47,696,884								549,097,882
		TOTAL	1,70,000	41,000								41,000
		TOTAL	484,664,824	39,311,700								484,664,824
		TOTAL	3,190,900	39,951,180								3,190,900
		TOTAL	27,452,154	2,480,874								27,452,154
		TOTAL	200,000,000									200,000,000
		TOTAL	35,751,934									35,751,934
		TOTAL	549,097,882	47,696,884								549,097,882
		TOTAL	1,70,000	41,000								41,000
		TOTAL	484,664,824	39,311,700								484,664,824
		TOTAL	3,190,900	39,951,180								3,190,900
		TOTAL	27,452,154	2,480,874								27,452,154
		TOTAL	200,000,000									200,000,000
		TOTAL	35,751,934									35,751,934
		TOTAL	549,097,882	47,696,884								549,097,882
		TOTAL	1,70,000	41,000								41,000
		TOTAL	484,664,824	39,311,700								484,664,824
		TOTAL	3,190,900	39,951,180								3,190,900
		TOTAL	27,452,154	2,480,874								27,452,154
		TOTAL	200,000,000									200,000,000
		TOTAL	35,751,934									35,751,934
		TOTAL	549,097,882	47,696,884								549,097,882
		TOTAL	1,70,000	41,000								41,000
		TOTAL	484,664,824	39,311,700								484,664,824
		TOTAL	3,190,900	39,951,180								3,190,900
		TOTAL	27,452,154	2,480,874								27,452,154
		TOTAL	200,000,000									200,000,000
		TOTAL	35,751,934									35,751,934
		TOTAL	549,097,882	47,696,884								549,097,882
		TOTAL	1,70,000	41,000								41,000
		TOTAL	484,664,824	39,311,700								484,664,824
		TOTAL	3,190,900	39,951,180								3,190,900
		TOTAL	27,452,154	2,480,874								27,452,154
		TOTAL	200,000,000									200,000,000
		TOTAL	35,751,934									35,751,934
		TOTAL	549,097,882	47,696,884								549,097,882
		TOTAL	1,70,000	41,000								41,000
		TOTAL	484,664,824	39,311,700								484,664,824
		TOTAL	3,190,900	39,951,180								3,190,900
		TOTAL	27,452,154	2,480,874								27,452,154
		TOTAL	200,000,000									200,000,000
		TOTAL	35,751,934									35,751,934
		TOTAL	549,097,882	47,696,884								549,097,882
		TOTAL	1,70,000	41,000								41,000
		TOTAL	484,664,824	39,311,700								484,664,824
		TOTAL	3,190,900	39,951,180								3,190,900
		TOTAL	27,452,154	2,480,874								27,452,154
		TOTAL	200,000,000									200,000,000
		TOTAL	35,751,934									35,751,934
		TOTAL	549,097,882	47,696,884								549,097,882
		TOTAL	1,70,000	41,000								41,000
		TOTAL	484,664,824	39,311,700								484,664,824
		TOTAL	3,190,900	39,951,180								3,190,900
		TOTAL	27,452,154	2,480,874								27,452,154
		TOTAL	200,000,000									200,000,000
		TOTAL	35,751,934									35,751,934
		TOTAL	549,097,882	47,696,884								549,097,882
		TOTAL	1,70,000	41,000								41,000
		TOTAL	484,664,824	39,311,700								484,664,824
		TOTAL	3,190,900	39,951,180								3,190,900
		TOTAL	27,452,154	2,480,874								27,452,154
		TOTAL	200,000,000									200,000,000
		TOTAL	35,751,934									35,751,934
		TOTAL	549,097,882	47,696,884								549,097,882
		TOTAL	1,70,000	41,000								41,000
		TOTAL	484,664,824	39,311,700								484,664,824
		TOTAL	3,190,900	39,951,180								3,190,900
		TOTAL	27,452,154	2,480,874								27,452,154
		TOTAL	200,000,000									200,000,000
		TOTAL	35,751,934									35,751,934
		TOTAL	549,097,882	47,696,884								549,097,882
		TOTAL	1,70,000	41,000								41,000
		TOTAL	484,664,824	39,311,700								484,664,824
		TOTAL										

वर्ष 2016-17 बजट में से शहरी गरीब के आधारभूत सेवाओं के लिये आवंटित प्रावधान
Provision for Basic Services for Urban Poor from Budget 2016-17

बजट शीर्षक (Budget Head)	Budgeted Amount FY 2016-17 (Rs)	आवंटित राशी Amount Allocated for BSUP FY 2016-17	प्रतिशत Percentage
NULM /SJSRY	30,000,000	30,000,000	100
RAY Grant (RAY अनुदान)	150,000,000	150,000,000	100
40% from Ward Allocation	720,000,000	288,000,000	40
Concrete Roads (कंक्रीट सड़क)	300,000,000	120,000,000	40
Sewerage (सीवरेंज)	90,000,000	36,000,000	40
Drainage (ड्रेनेज)	130,000,000	52,000,000	40
Bore wells (बोर वेल)	10,000,000	10,000,000	100
Lamp Posts (दीपक पदों)	300,000,000	120,000,000	40
Other Fixed Assets	125,000,000	62,500,000	50
Buildings -Municipality (भवनों - नगर पालिका)	39,000,000	11,700,000	30
Garbage Clearance (कचरा निकासी)	50,000,000	20,000,000	40
Repairs & maintenance -Water Supply (मरम्मत और रखरखाव के पानी की आपूर्ति)	10,000,000	10,000,000	100
Repairs & maintenance -Sewerage (मरम्मत और रखरखाव - सीवरेंज)	65,000,000	19,500,000	30
Repairs & maintenance -Storm water Drains (मरम्मत और रखरखाव - बरसात पाना नालियाँ)	50,000,000	15,000,000	30
Repairs & maintenance -Roads & Pavements (मरम्मत और रखरखाव - सड़क और फुटपाथ)	10,000,000	3,000,000	30
Repairs & maintenance -Other Civic amenities (मरम्मत और रखरखाव - अन्य नागरिक सुविधाओं)	5,000,000	2,000,000	40
Repairs & maintenance -Other Buildings (मरम्मत और रखरखाव - अन्य इमारतें)	15,000,000	6,000,000	40

वर्ष 2016-17 बजट में से शहरी गरीब के आधारभूत सेवाओं के लिये अवंटित प्रावधान
Provision for Basic Services for Urban Poor from Budget 2016-17

बजट शीर्षक (Budget Head)	Budgeted Amount FY 2016-17 (Rs)	आवंटित राशि Amount Allocated for BSUP FY 2016-17	प्रतिशत Percentage
Repairs & maintenance -Parks & Gardens (मरम्मत और रखरखाव पार्क और गार्डन)	10,000,000	2,000,000	20
Repairs & maintenance -Wells & Ponds (मरम्मत और रखरखाव कुओं और तालाबों)	1,150,000	1,150,000	100
Repairs & maintenance -Other Infrastructure Assets (मरम्मत और रखरखाव - अन्य बुनियादी सुविधाओं एसेट्स)	5,000,000	1,500,000	30
Repairs & maintenance -Street Lights (मरम्मत और रखरखाव - स्ट्रीट लाइट्स)	7,500,000	2,250,000	30
Repairs & maintenance -Roads & Pavements (मरम्मत और रखरखाव - सड़क और फुटपाथ)	10,000,000	3,000,000	30
Electricity charges for street Light (स्ट्रीट लाइट के लिए बिजली शुल्क)	100,000,000	30,000,000	30
Petrol, Diesel & Gas (पेट्रोल, डीजल और गैस)	200,000,000	40,000,000	20
Others - Operation & Maintenance Expenses (अन्य - संचालन तथा रखरखाव व्यय)	5,000,000	1,000,000	20
Repairs & maintenance -Ground Leveling Expense (मरम्मत और रखरखाव ग्राउंड Leveling व्यय)	1,000,000	200,000	20
Repairs & maintenance -Culverts (मरम्मत और रखरखाव के टैंक)	-	-	70
WATER TANK (पानी के टैंक)	80,000,000	80,000,000	100
Repairs & maintenance -Tanks (मरम्मत और रखरखाव के टैंक)	5,000,000	1,500,000	30
Beautification programmed (सौंदर्यीकरण क्रमादेशित)	-	-	40
Repairs & maintenance -Slaughter houses (मरम्मत और रखरखाव बूचड़खानों)	1,000,000	400,000	40
Others - Operation & Maintenance Expenses (अन्य - संचालन तथा रखरखाव व्यय)	5,000,000	1,500,000	30
Repairs & maintenance -Markets (मरम्मत और रखरखाव बाजार)	1,000,000	300,000	30
Repairs & maintenance -Electrical appliances (मरम्मत और रखरखाव - विद्युत उपकरणों)	5,000,000	1,500,000	30
Swach bharat Abhiyan	50,000,000	50,000,000	100
Wages (मजदूरी) (SWM and Drain cleaning)	200,000,000	80,000,000	40
Expenses for Burying Unclaimed Dead bodies (लावारिस शवों दफन के लिए व्यय)	200,000	200,000	100
Flood Control Expense (बाढ़ नियंत्रण व्यय)	500,000	500,000	100
Pollution Control Exp (प्रदूषण नियंत्रण व्यय.)	1,000,000	200,000	20

वर्ष 2016-17 बजट में से शहरी गरीब के आधारभूत सेवाओं के लिये आवंटित प्रावधान
Provision for Basic Services for Urban Poor from Budget 2016-17

बजट शीर्षक (Budget Head)	Budgeted Amount FY 2016-17 (Rs)	आवंटित राशी Amount Allocated for BSUP FY 2016-17	प्रतिशत Percentage
Family Welfare Publicity/ expenditure (परिवार कल्याण प्रचार / व्यय)	300,000	300,000	100
Other social Upliftment Programmes (अन्य सामाजिक उत्थान कार्यक्रम)	1,000,000	1,000,000	100
Special Drive for clean City (स्वच्छ शहर के लिए विशेष अभियान)	2,000,000	2,000,000	100
Other social Upliftment Programmes (अन्य सामाजिक उत्थान कार्यक्रम)	1,000,000	1,000,000	100
Maintenance Grant (अनुरक्षण अनुदान)-13th/14th Finance	80,000,000	24,000,000	30
Own Programme- Others (स्वम् कार्यक्रम-अन्य)	54,700,000	54,700,000	100
कुल अनुमानित व्यय की तुलना में प्रावधान	2,926,350,000	1,335,900,000	25.39%
Total Budget Expenditure excluding Establishment, Administration and Other Liabilities (कुल व्यय बजट स्थापना, प्रशासनिक एवं अन्य दायित्व के बजट को छोड़कर)	3,735,575,000		35.76%

BANK WISE DETAILS

Sl.No.	Name of Bank	Branch	Account No.	Balance as on 31/03/2014	Balance as on 31/03/2015	Balance as on 31/12/2015	Interest received in FY 14-15	Interest received in 15-16 (up to dec/15)
1	Water Board							
	Bank of India	Birchand Patel Marg	441020100006322	5071966.75	5956069.75	15096399.75	0.00	0.00
	Bank of India	Birchand Patel Marg	441010200016274	1767032.75	1852120.84	1888858.80	71920.07	36737.96
	Punjab National Bank	Sardar Patel Marg	2913000101323933					
	Union Bank of India	Boaring Road	512002010002026	16639986.00	15529622.00	14857090.00	467827.00	485779.00
	Union Bank of India	Boaring Road	512002050000004	90092764.00	98421152.00		8316952.00	5369135.00
	TOTAL:-			113571749.50	121758964.59	31842348.55	8856699.07	5891651.96
2	KANKARBAGH (Circle)							
	Canera Bank	Kankarbagh	2520101051777	14304505.95	12707138.95	11772906.95	283652.00	253787.00
	Dena Bank	Maurya Lok	018310028621	1585948.00	404415.00	558801.00	16236.00	22203.00
	Indian Bank	Kankarbagh	0961687272	975994.00	679517.00	118236.00	4852.00	2854.00
	TOTAL:-			16866447.95	13791070.95	12449943.95	304740.00	278844.00
3	Nutan (Circle)							
	Bank of Baroda	Patna Main Branch	0003010008708	959037.32	948688.32	987016.32	44697	38328
	Dena Bank	Maurya Lok	018310028649	9376946.90	1977686.9	22823705.9	194984	103314
	Indian Bank		968418542	25564483.00	17805472	10978436.00	1038995	368400
	TOTAL:-			35900467.22	20731847.22	34789158.22	1278676.00	510042.00
4	PATNA CITY (Circle)							
	Bank of Baroda	Gulzarbagh	2460100010502	51231146.50	14022616.50	25798722.13	1515682.00	566202.00
	TOTAL:-			51231146.50	14022616.50	25798722.13	1515682.00	566202.00
5	BANKIPUR (Circle)							
	Bank of Baroda	Main Branch	30100008721	645168.70	671232.70	698349.70	26064.00	27117.00
	Dena Bank	Maurya Lok	018310027398	17328762.00	14695488.00	18423276.00	764242.00	345550.00
	TOTAL:-			17973930.70	15366720.70	19121625.70	790306.00	372667.00
6	PRDA (H.O)							
	Bank of India	Birchand Patel Marg	441020100006255	15270279.47	2899064.47	4437887.47	0.00	0.00
	Bihar State Co-	Maurya Lok	435002000136	5900535.00	14175100.00	1779754.80	0.00	0.00
	Bihar State Co-	Maurya Lok	435002000137	1235514.99	2744574.91	3842909.35	0.00	0.00
	Canara Bank	Ex Road	2004201003071	253076.00	253076.00	253076.00	0.00	0.00
	State Bank of India	Maurya Lok	10633748055	30686644.42	25212122.42	9549892.04	0.00	0.00
	Allahabad Bank	Main Branch	20064774969	19410.55	19410.55	19410.55	0.00	0.00
	Allahabad Bank	Main Branch	20064775271	15620104.55	15620104.55	15620104.55	0.00	0.00
	Allahabad Bank	Main Branch	20064775282	Nil	Nil	Nil	0.00	0.00
	Bank of Baroda (M Br.)	Maurya Lok	30200000199	602011.33	602011.33	602011.33	0.00	0.00
	Bank of India (B.C.P.)	Birchand Patel Marg	5015	1171907.00	1171907.00	1171907.00	0.00	0.00
	Bihar State Co-	Maurya Lok	0200400187/135	35113.80	35113.80	35113.80	0.00	0.00
	Dena Bank	Maurya Lok	18311000039	2296728.09	2296728.09	2296728.09	0.00	0.00
	State Bank of India	Maurya Lok	1063374807725362	13121.21	13121.21	13121.21	0.00	0.00
	Tressery, P.L. Account		8448001200008	236928294.00	236928294.00	236928294.00	0.00	0.00
	TOTAL:-			310032740.41	301970628.33	276550210.19	0.00	0.00
7	N.C.North Division (PRDA)							
	State Bank of India	Maurya Lok	10633749025	12099186.00	36651396.00	78494048.00		
	UCO Bank	Fraser Road	5515	211694.65	211544.65	211544.65		
	TOTAL:-			12310880.65	36862940.65	78705592.65	0.00	0.00
8	Kankarbagh Division (PRDA)							
	Vijaya Bank	Fraser Road	840300300000935	22512685.00	28564932.42	62092311.42		
	State Bank of India	Maurya Lok	33702182126	37885.00	4169257.00	5053527.00		

	TOTAL:-			22550570.00	32734189.42	67145838.42	0.00	0.00
9	Bankipur Division (PRDA)							
	State Bank of India	Maurya Lok	10633747798	1016450.52	23289597.52	35765152.52	0	0
	TOTAL:-			1016450.52	23289597.52	35765152.52	0.00	0.00
10	Patna City Division (PRDA)							
	State Bank of India	MAURYA LOK	10633748044	11122204.94	29319771.94	77708813.94	0	0
	TOTAL:-			11122204.94	29319771.94	77708813.94	0.00	0.00
11	N.C. South Division (PRDA)							
	Bank of India	Fraser Road	10151350118	12005893.39	21661623.39	21563023.39		
	TOTAL:-			12005893.39	21661623.39	21563023.39	0.00	0.00
12	PMC (Head Office)							
	Punjab National Bank	Exhibition Road	380001100000054	0.00	0.00	94940251.00	0.00	653191.00
	Punjab National Bank	Exhibition Road	380001100000045	0.00	0.00	16175060.00	0.00	3847154.00
	Punjab National Bank	Gandhi Maidan	3041002100033260	0.00	932307.46	932256.66	0.00	0.00
	Punjab National Bank	New Market (Fraser Road)	2913000101333675	0.00	33536744.50	38180635.29	317009.00	327283.00
	Punjab National Bank	New Market (Fraser Road)	2913000101333684	0.00	633776.00	593550.00	5430.00	9431.00
	Punjab National Bank	New Market (Fraser Road)	2913000101323924	6587061.00	8285832.00	1757407.00	91203.00	163798.00
	Punjab National Bank	New Market (Fraser Road)	2913000101323906	2116991.00	3682361.00	651585.00	77865.00	0.00
	Punjab National Bank	New Market (Fraser Road)	2913000101323863	11199787.00	9551069.15	17995292.76	224686.00	0.00
	Punjab National Bank	New Market (Fraser Road)	2913000101323915	7125170.00	660546.00	13577701.40	80389.00	93428.00
	Punjab National Bank	New Market (Fraser Road)	2913000101323890	50707949.00	33965885.90	371712.10	1138124.00	359808.00
	Punjab National Bank	New Market (Fraser Road)	2913000101323881	37817191.00	64498793.27	1629115.47	766036.00	1629149.00
	Punjab National Bank	New Market (Fraser Road)	2913000101323872	23737480.00	926181.90	108980890.10	778986.00	1103044.00
	Punjab National Bank	New Market (Fraser Road)	2913000101323933	667020.00	1132081.75	1450974.95	19991.00	24644.00
	BANK OF BARODA	Main Branch	0003010009684	30481848.13	26124935.13	24081499.00	469.00	484.00
	I D B I	Kashi Palace	006510400025922	6323259.00	5735643.00	3819227.00	573895.00	154119.00
	Dena Bank	Maurya Lok	018310031333	0.00	11551013.00	9622896.86	206212.00	232919.00
	Dena Bank	Maurya Lok	018310028752	112426288.00	83906363.00	19196219.00	1739853.00	1217234.00
	Dena Bank	Maurya Lok	018310026970	102300822.88	164632270.00	67314120.00	569265.00	732858.00
	Dena Bank	Maurya Lok	18310025721	65501147.00	68059095.00	76454972.90	3926033.00	3971723.00
	Dena Bank (PD)	Maurya Lok	28403	327168927.00	384506894.00	396779870.00	8461032.00	18164404.00
	State Bank of India	Maurya Lok	32906627505	460.00	115634.00	150289.00		
	State Bank of India	Maurya Lok	32906643583	1682.00	136984.00	162814.00		
	State Bank of India	Maurya Lok	32906696749	15996.00	1329514.00	1472362.00		
	State Bank of India	Maurya Lok	3290674808	793.00	127566.00	136528.00		
	State Bank of India	Maurya Lok	30870975799	4976009.00	8168407.10	3370000.00		
	State Bank of India	Maurya Lok	336172423	149450.00	0.00	15215820.00	0.00	0.00
	Indian Bank	Budh Marg	(537779336)	120459.00	156375.00	156375.00		
	Indian Bank	Budh Marg	0863008598	5205750.00	0.00	0.00		
	Indian Bank	Gandhi Maidan	537818823	1325967.68	1325967.68	0.00		
	Allahbad Bank	Main Branch	20064776207	1496232.38	1498400.00	1499154.00		
	PLA, PATNA (TREASURY)	Treasury	8448001020001	1105251233.00	1308522298.29	1640383683.03		
	Bank of Baroda	Main Branch	00030100016187	558664.00	36928.00	38419.00	759.00	732.00
	Bank of Baroda	Main Branch	00030200000750	10977000.00	10976322.00	10976322.00	0.00	0.00
	State Bank of India	SBI SEC	108339124554	27565.00	30419.00	31648.00	0.00	1229.00
	State Bank of India	SBI SEC	108339115288	2424581.00	2424581.00	2424425.95		
	Corporation Bank	Exhibition Road	1748	0.00	120355.00	120355.00		
	TOTAL:-			1916692783.07	2236359235.67	245895863.81	18977237.00	28186287.00
	GRAND TOTAL:-			2,521,275,264.85	2,867,869,206.88	3,140,036,293.47	31,723,340.07	35,805,693.96

PATNA NAGAR NIGAM

Details Of Utilization Certificate Submitted to UD&HD, Bihar

Sl. No.	Date of Issue of UC	Allotment No.	Allotment Date	Head	Amount of Fund	Amount of Utilization Certificate	Balance	Vide letter No.
1	31.03.14	60(ii)	19.03.12	4th State Plan	108292249	33508527	74783722	
2	31.03.14	60(i)	19.03.12	4th State Plan	148353834	124075985	24277849	
3	31.03.14	61	19.03.12	4th State Plan	47747000	18084977	29662023	
4	31.03.14	56	01.03.12	Constuction of Road & Drain	1747000	547000	1200000	
5	31.03.14	24	28.08.11	13 finance	4700000	4700000	0	
6	31.03.14	58	13.03.12	13 finance	64748000	64748000	0	
7	31.03.14	21	04.08.11	13 finance	59200000	59200000	0	
8	31.03.14	40	12.09.12	Constuction of Road	4494200	3914817	579383	
9	31.03.14	49	28.11.12	Constuction of Road & Drain	11037700	2955331	8082369	
10	31.03.14	88(ii)	04.03.13	4th State Plan	85500140	42572506	42927634	
11	23.09.14	1837	30.03.11	13 finance	52300000	52300000	0	
12	23.09.14	1838	30.03.11	13 finance	146153	146153	0	2176 / 22.04.15
13	23.09.14	4713	17.08.10	13 finance	52300000	52300000	0	2176 / 22.04.15
14	23.09.14	62	19.03.12	4th State Plan	28679945	28679945	0	
16	23.09.14	1536	25.03.08	3th State Plan	164740500	164740500	0	2176 / 22.04.15
17	23.09.14	26	16.03.10	3th State	199994613	199994613	0	
18	23.09.14	134	15.03.14	4th State Plan	209190123	209190123	0	
19	21.11.14	134	15.03.14	4th State Plan	139460064	67430493	72029571	
20	07.02.15	3191	28.09.05	12th finance	9762624	9762624	0	718 / 11.02.15
21	07.02.15	5674	19.12.07	12th finance	34357531	34357531	0	718 / 11.02.15
22	07.02.15	1096	30.03.06	12th finance	17414144	17414144	0	718 / 11.02.15
23	07.02.15	1617	27.03.06	12th finance	17178750	14493637	2685113	718 / 11.02.15
24	07.02.15	3115	11.08.06	12th finance	20974945	20974945	0	718 / 11.02.15
25	07.02.15	1534	24.05.05	12th finance	18979000	18979000	0	718 / 11.02.15

26	28.05.15	22	31.08.12	13 finance	21816000	21816000	0	3165 / 28.05.15
27	28.05.15	1	03.04.12	13 finance	41933000	41933000	0	3165 / 28.05.15
28	28.05.15	19	19.07.12	13 finance	68456000	68456000	0	3165 / 28.05.15
29	28.05.15	1	05.04.13	13 finance	14489000	14489000	0	3165 / 28.05.15
30	28.05.15	918	29.03.13	13 finance	74537333	74537333	0	3165 / 28.05.15
31	28.05.15	12	19.07.13	13 finance	83811311	83811311	0	3165 / 28.05.15
32	28.05.15	72	25.02.14	13 finance	80385257	80385257	0	3165 / 28.05.15
33	04.08.15	109	28.02.14	Nagrik Suvidha	20000000	19748000	252000	5373 / 04.08.15
34	04.08.15	45	20.08.14	Electric Traffic signal light	260674000	27928000	232746000	5373 / 04.08.15
35	04.08.15	64	20.10.14	Construction of Bus Stop	75000000	72540000	2460000	5373 / 04.08.15
36	04.08.15	26	02.07.13	Drain at 3 place	105105700	20745000	84360700	5373 / 04.08.15
37	04.08.15	99	24.12.14	Different works in chatha festival	2832211	2832211	0	5373 / 04.08.15
38	04.08.15	77	31.01.13	Water supply	27240000	5727000	21513000	5373 / 04.08.15
39	04.08.15	62	10.10.14	Different works in chatha festival	11235300	11235300	0	5373 / 04.08.15
40	01.09.15	164	25.03.15	4th State Plan	143354037	143354037	0	6415 / 01.09.15
41	01.09.15	159	25.03.15	4th State Plan	143354037	143354037	0	6415 / 01.09.15
42	01.09.15	88	04.03.13	4th State Plan	128250208	128250208	0	6415 / 01.09.15
43	30.09.15	163	25.03.15	Drain Distilring	46423305	23478384	22944921	
44	05.12.15	159	20.03.15	4th State Plan	95569350	43825244	51744106	
45	05.12.15	16	27.07.15	Nagrik Suvidha	176778600	37401330	139377270	
				TOTAL	3122543164	2310917503	811625661	

Annexure -III

Sl. NO.	FY	Letter no.	Date	Particulars	Amount Received	Opening Balance as on 01/04/2014	Received in 2014-15	Total	Expenditure during the Year	Balance as on 31.03.15
1	2014-15	10	05.06.14	विद्युत हावदाह ग्रह का जिनोइटर	30191100		30191100	30191100	30191100	0
2	2014-15	14	16.06.14	पेशाकर	32668606		32668606	32668606		32668606
3	2014-15	34	08.08.14	अदालतगंज तालाब का सीवरीकरण	24855000		24855000	24855000	24855000	0
4	2014-15	45	20.08.14	इलेक्ट्रॉनिक ट्रैफिक लाइट को अधिग्रहण	260674000		260674000	260674000	260674000	0
5	2014-15	62 & 105	10.10.14 & 29.12.14	छठ पर्य पर विभिन्न कार्य	14067511		14067511	14067511	14067511	0
6	2014-15	65	21.10.14	छठ पर्य पर विभिन्न कार्य	4500000		4500000	4500000	4142451	357549
7	2014-15	26 & 60	24.07.14 & 26.09.14	Consular Allowce	1159200		1159200	1159200		1159200
8	2014-15	136	14.02.12	Laptop for ladies conceller	1170000		1170000	1170000		1170000
9	2014-15	163	25.03.15	drain distilliti	46423305		46423305	46423305		46423305
						Total	415708722	415708722	333930062	81778660
1	2014-15	159	20.03.15	Electricity	47784671		47784671	47884210		47884210
2	2014-15	164	25.03.15	Electricity	47784671		47784671	95668881		95668881
3	2014-15	159,164	20/3/15 & 25/3/15	Street Light	15151820		15151820	29500529	31300	29469229
4	2014-15	159 & 165	20.03.15 & 25.03.15	Health & Sanitation	11363866		11363866	44822369		44822369
5	2014-15	159	20.03.15	Untied fund	25000000		25000000	42235664		42235664
6	2014-15	164	25.03.15	Untied fund	25000000		25000000	67235664		67235664
						Total	172085028	327347317	31300	327316017
2014-15				SWM	80385257		80385257			
2014-15				SWM	84489980		84489980	191016514	190560633	455881
						Total	164875237	191016514	190560633	455881

SL. NO.	FY	Letter no.	Date	Particulars	Amount Received	Opening Balance as on 01/04/2014	Received in 2014-15	Total	Expenditure during the Year	Balance as on 31.03.15
1	2014-15	13	10.06.14	Rcc drain construction in birla colony from avinash kirana to police chowki via devi sthan	6184000		6184000	6184000		6184000
2	2014-15	12	10.06.14	Road & hume pipe drain in ashiyana from paras garden via ashiyana colony	24900000		24900000	24900000		24900000
3	2014-15	36	08.08.14	पथ निर्माण/जिर्णोद्धार	17976785		17976785	17976785	17976785	0
4	2014-15	45	20.08.14	इलेक्ट्रॉनिक ट्रेफिक लाईट के अधिष्ठापन	260674000		260674000	260674000	260674000	0
5	2014-15	46	25.08.14	नाला निर्माण इन्दपुरी सिपारा से हिन्द नगर होते हुए प्रगति नगर तक जोडनेवाली सडक में भूगर्भ नाला का निर्माण	5400000		5400000	5400000		5400000
6	2014-15	48	27.08.14	कंकड़बाग, हनुमान नगर में पार्क	9265371		9265371	9265371	9265371	0
7	2014-15	64	20.10.14	बस ठहराव का निर्माण	75000000		75000000	75000000	75000000	0
8	2014-15	57	22.10.14	लोहिया नगर पार्क सं०-9 का निर्माण	4293713		4293713	4293713	4293713	0
9	2014-15	72	11.11.14	पथ निर्माण/जिर्णोद्धार	66017600		66017600	66017600	66017600	0
10	2014-15	75	13.11.14	U/G drain construction from NH-30 to mahgal chowk via khernicha in w-44	14602300		14602300	14602300		14602300
11	2014-15	75	13.11.14	Open bricks drain from house of pawan sao to surega chaudhary at choti pahari	558000		558000	558000		558000
12	2014-15	86	02.12.14	Pcc, rcc drain (with cover) from ashokpuri colony park to maurya path	6654900		6654900	6654900		6654900
13	2014-15	86	02.12.14	Pcc, rcc drain (with cover) of maurya path	46260500		46260500	46260500		46260500
14	2014-15	86	02.12.14	Drain construction in Ashiyana nagar fase 2	5604000		5604000	5604000		5604000
15	2014-15	90	05.12.14	Construction of Park Near kautilya nagar sump house BMP ashiyana more	2000000		2000000	2000000		2000000
16	2014-15	90	05.12.14	Construction of smart ashok community Hall at begampur, patna city	12000000		12000000	12000000		12000000

17	2014-15	90	05.12.14	Renovation of park at vetnary colige near postmartom campus, bmp	5000000	5000000	5000000		5000000
18	2014-15	90	05.12.14	Renovation of road from ashayan digha road to vyashnagar sectorB	1000000	1000000	1000000		1000000
19	2014-15	105	29.12.14	Park in peoples co-opretive, k.bagh	400000	400000	400000		400000
20	2014-15	135	14.02.15	Samrat Ashok building	500000	500000	500000		500000
					564291169	564291169	564291169	433227469	131063700
1	2014-15	159	20.03.15	ROAD & DRAIN	8106225	8106225	38505286		
2	2014-15	164	25.03.15	ROAD & DRAIN	8106225	8106225	46611511	1560500	45051011
3	2014-15	159	20.03.15	Hand Pump	6818319	6818319	14051824		14051824
4	2014-15	164	25.03.15	Hand Pump	6818319	6818319	20870143		20870143
5	2014-15	159	20.03.15	Development	47784679	47784679	173770240		173770240
6	2014-15	164	25.03.15	Development	47784679	47784679	221554919	2352210	219202709
					125418446				
1	2014-15	E-Gov		E- Goverence	11339000	11339000	11339000	0	11339000
					11339000	1265339784	1655285261	870367648	746412327

SL NO.	FY	Letter no.	Date	Particulars	Received in 2015-16	Total	Expenditure during the Year	Balance as on 31.12.15
1	2015-16	25 & 24	05.08.15	PCC road no 8A ramdeo mandir to changer By-pass under phulwarisarif assembly constituency	3762750			3762750
				Ward-11 Mahabir colony, bidhya nagar, SK Bihar Colony, New Bihar colony, mitramandal colony-ii, janki nagar, beur PCC Road & RCC Drain	18753050			18753050
2	2015-16	30 & 29	20.08.15	pcc road from house of balindar sharma to Smt usha kumari in Anishabad, beur, mahabir colony	1432200			1432200
3	2015-16	28 & 27	12.08.15	Development And Beautification Of Park At Patliputra Colony Infront Of Flat No.236	6502650			6502650
4	2015-16	27 & 26	12.08.15	PCC Road From Krishna Niketan main road to House of deepak singh in ward-46	721500			721500
				PCC road from ashochak main road to house of sri raj kumar ray in ward-46	750300			750300
				PCC Road From Krishna Niketan main road to House of Manoj singh in ward-46	737900			737900
				PCC Road From Krishna Niketan main road to House of Arbind Kumar in ward-56	736500			736500
				PCC Road From Krishna Niketan main road to House of Manoj mahto in ward-56	739900			739900
				Drain & Pcc Road From Mithapur B area to Mithapur Sump house ward-19	6166600			6166600
				PCC Road in mithapur nahar road from bhanamal boundry wall to yarpur yogi tola devi sthan ward-19	4281850			4281850
				RCC drain & Bhepar block at nehru nagar, patliputra polish station ward-22	2454900			2454900
				pcc road from gitanjali ganch ghar to hp gas godown ward-22	2026800			2026800
				pcc road in front of sulabh international from pwd road to hari shankar verma lane	1597300			1597300
				pcc road at harnichak back of pnb anishbad tohouse of sangita yadav, dsp, ward-10	1135550			1135550
				under ground drain & pcc road in postal park nala road from maushi bhagat path to s k pandey, house of lalo yaday	1795200			1795200
				under ground drain & pcc road near navratapur mandir from house of sri lalan katib to house of kapil dev ray(e)	1494300			1494300
drain & pcc road at jyotipuram colony, khajpura	1868500			1868500				
5	2015-16	26 & 27	12.08.15	rcc drain at harishchandra nagar sipara from house fo chandeshwar chaudhari to kailash nagar road	3727500			3727500
				rcc culvet at krishna niketan school, badshahi pain	1904900			1904900

6	2015-16	36 & 35	25.08.15	RCC Box Drain & PCC Road At mig In hanumaan nagar	2480074		2480074	0
7	2015-16	46 & 45	02.09.15	PCC Road From Approach road of ramraj apartment To house of birendra ji via anganwari center in ward-05	1087300			1087300
				path way & road in arround of chandrashekhar park in mahatma gandhi nagar in ward-46	4582000			4582000
				PCC road & drain from Road no. 1 to house no. 106F at patliputra colony	772900			772900
				pcc road from panchmukhi temple to himgiri apartment in ward-22	1555750			1555750
				pcc road & drain from himgiri apartment to house of sidheshwar sharma, ward-22	1402100			1402100
				pcc road & drain from ioc main road to transformer at pragati nagar	1314250			1314250
				pcc road & drain from dwarika nath lane Road no 03 in salimpur ahra to behind of RBI via house of himanshu singh	1229100			1229100
				pcc road & drain from house of tuntun lal to last of road	1286600			1286600
				pcc road & drain from house of brij bhushan singh to arvind kumar pandit in purandarpur	1000200			1000200
				pcc road & drain from GM nursing home to sabjibagh chauraha at langar toli	4308500			4308500
				pcc road & drain from mehat market to imarat apartment in New patliputra road no 1	5060500			5060500
				pcc road & drain from sipara fly over bans tal to IOC via indrapuri at NH 30	2805000			2805000
				Pcc road & u/g drain from house of sri krishna malik at indra nagar east of ram vilash chowk to house of saurav kumar at house of shambhu ram & link road in w-31	1251050			1251050
				pcc road & drain from ravindra sao to girja prasad at ashok nagar road no 8 in ward 31	1009300			1009300
pccc road & under drain from mithapur chauraha to mithapur under pass ward--19	2021000			2021000				
pcc road from NH 98 to house of uday kumar sharma moh- isharpur sipara ward-30	602300			602300				
pcc road in mithapur at mainroad from KP sarkar road to last	1284300			1284300				
8	2015-16	39 & 38	28.08.15	Cunstruction of High level tubewell at 12 point	73690680		73690680	0
9	2015-16	42 & 41	31.08.15	bus stand at malsalami	24971500		24971500	0

10	2015-16	50 & 49	50 & 49	sump house at zero point of ashok nagar	75000000		75000000	0
11	2015-16	37 & 36	25.08.15	diff work on occasion of jayanti of guru gobind singh in patna city area	200000000		200000000	0
12	2015-16	34 & 33	21.08.15	approch road of multi level parking at budha smriti park	6432000		6432000	0
13	2015-16	32 & 31	20.08.15	cunstruction of Park Near kautilya nagar sump house BMP ashiyana more	877000		877000	
				cunstruction of samrat ashok cummunity Hall at begampur, patna city	171000		171000	
				renovation of park at vetnary college near postmartom campus, bmp	635500		635500	
				renovation of road & park from ashiyan digha road to vyashnagar sectorB	537950		537950	
				park in peoples co-opretive, k.bagh	1257500		1257500	
				samrat ashok building	6263000		0	6263000
				Traffic control room	1437500		1437500	0
children park in vacant land of PMC at bandar bagicha	1273584		1273584	0				
14	2015-16	67	15.12.15	diff work on occasion of jayanti of guru gobind singh in patna city area	198308300			198308300
15	2015-16	70	16.12.15	diff work on occasion of jayanti of guru gobind singh in patna city area	28116000			28116000
					716613888	0	388764288	327849600

Annexure -III

SL. NO.	FY	Letter No.	Date	Particulars	Amount Received	Opening Balance as on 01/04/2015	Received in 2015-16	Total	Expenditure during the Year	Balance as on 31.12.15
1	2015-16	09 & 08	19.05.15	Counsellor Allowance		0	1000000	1000000	0	1000000
2	2015-16	38 & 37	28.08.15	P. Tax		0	42588759	42588759	0	42588759
3				Stamp Duty		8.29	245498713.7		245498713	9.030000001
4				12th finance		6900830				6900830
5				13th Finance		455881	124357845		106585000	17772845
6	2015-16	12	22.06.15	13th Finance			1091681			
7				14th Finance			377,618,909		120823350	256795559
8				RAY		0	107514000		0	107514000
9				NULM/SJSRY		22,884,000	4572000		210000	27246000
10	2015-16	17 & 16	17.07.15	Civic Amaneties for Sanitation Works			176778600		45796580	130982020
						30240719.29	1081020508	43588759	518913643	590800022



पटना नगर निगम

स्थापना परिशिष्ट का विवरण

क्र० सं०	अंचल / कार्यालय का नाम	कर्मचारियों का विवरण	कार्यरत बल की संख्या	दर			मासिक परिलब्धि	वार्षिक व्यय	कुल व्यय
1	प्रधान कार्यालय	स्थायी कर्मचारी	120				4105585	49267020	
	वेतन वृद्धि / महंगाई भत्ता / आवास भत्ता मद में अनुमानित वर्द्धित राशि @ 25% (वार्षिक व्यय का)						12316755	61583775	
2	नूतन राजधानी अंचल	स्थायी कर्मचारी	544				15387966	184655592	
		दैनिक कर्मचारी	909	909	250	26	5908500	70902000	
		दैनिक कर्मचारी	5	5	285	26	37050	444600	
	वेतन वृद्धि / महंगाई भत्ता / आवास भत्ता मद में अनुमानित वर्द्धित राशि @ 25% (वार्षिक व्यय का)						64000548	320002740	
3	कंकड़बाग अंचल	स्थायी कर्मचारी	116				3239078	38868936	
		दैनिक कर्मचारी	283	283	250	26	1839500	22074000	
		दैनिक कर्मचारी	5	5	285	26	37050	444600	
	वेतन वृद्धि / महंगाई भत्ता / आवास भत्ता मद में अनुमानित वर्द्धित राशि @ 25% (वार्षिक व्यय का)						15346884	76734420	
4	बाँकीपुर अंचल	स्थायी कर्मचारी	297				8164031	97968372	
		दैनिक कर्मचारी	315	315	250	26	2047500	24570000	
		दैनिक कर्मचारी	3	3	285	26	22230	266760	
	वेतन वृद्धि / महंगाई भत्ता / आवास भत्ता मद में अनुमानित वर्द्धित राशि @ 25% (वार्षिक व्यय का)						30701283	153506415	
5	पटना सिटी अंचल	स्थायी कर्मचारी	523				11620737	139448844	
		दैनिक कर्मचारी	542	542	250	26	3523000	42276000	
		दैनिक कर्मचारी	4	4	285	26	29640	355680	
	वेतन वृद्धि / महंगाई भत्ता / आवास भत्ता मद में अनुमानित वर्द्धित राशि @ 25% (वार्षिक व्यय का)						45520131	227600655	

क्र० सं०	अंचल / कार्यालय का नाम	कर्मचारियों का विवरण	कार्यरत बल की संख्या	दर			मासिक परिलब्धि	वार्षिक व्यय	कुल व्यय
6	जलापूर्ति शाखा	स्थायी कर्मचारी	183				4611982	55343784	
		दैनिक कर्मचारी	154	154	250	26	1001000	12012000	
	वेतन वृद्धि / महंगाई भत्ता / आवास भत्ता मद में अनुमानित वर्द्धित राशि @ 25% (वार्षिक व्यय का)							16838946	84194730
7	विघटित प्राधिकार	स्थायी कर्मचारी	86				3476230	41714760	
		दैनिक कर्मचारी	90	90	250	26	585000	7020000	
		दैनिक कर्मचारी	5	5	285	26	37050	444600	
		दैनिक कर्मचारी	12	12	305	31	113460	1361520	
		दैनिक कर्मचारी	16	16	3514		56224	674688	
	वेतन वृद्धि / महंगाई भत्ता / आवास भत्ता मद में अनुमानित वर्द्धित राशि @ 25% (वार्षिक व्यय का)							12803892	64019460
	कुल योग							987642195	



पटना नगर निगम
कार्यरत बल की स्थिति

क्रमांक	पदनाम	कार्यरत बल	प्रधान कार्यालय	नूतन राजधानी अंचल	कंकड़बाग अंचल	बाँकीपुर अंचल	पटना सिटी अंचल	जलापूर्ति शाखा	विघटित प्राधिकार
1	2	3	4	5	6	7	8	9	10
1	नगर आयुक्त	1	1						
2	अपर नगर आयुक्त	1	1						
3	उप नगर आयुक्त	1	1						
4	नगर वित्त एवं लेखा नियंत्रक								
5	नगर सचिव								
6	कार्यपालक पदाधिकारी	4		1	1	1	1		
7	सहायक स्वास्थ्य पदाधिकारी	2	2						
8	लेखा पदाधिकारी	1	1						
9	वरीय विधि परामर्शी / रिटेनर								
10	राजस्व पदाधिकारी	1	1						
11	मुख्य नगर अभियंता (कार्यपालक अभियंता)	2	1					1	
12	आप्त सचिव								
13	सहायक अभियंता + सहायक अभियंता (विधुत)	4	2						2
14	भू-सम्पदा पदाधिकारी	1							1
15	सहायक निदेशक	5							5
16	नगर प्रबंधक	5		2	1	1	1		
17	प्रशाखा पदाधिकारी	3	1	2					
18	कार्यपालक सहायक	5		1		1	1	2	
19	सहायक	38	9	5	4	4	7		9
20	लेखा सहायक								
21	प्रधान टंकक								
22	टंकक	4	1						3
23	आशु टंकक / निजी सहायक	5	1						4
24	कीट शोधक	2		1	1				
25	पेशाकर निरीक्षक/अनुज्ञा निरीक्षक	2	1				1		

क्रमांक	पदनाम	कार्यरत बल	प्रधान कार्यालय	नूतन राजधानी अंचल	कंकड़बाग अंचल	बाँकीपुर अंचल	पटना सिटी अंचल	जलापूर्ति शाखा	विघटित प्राधिकार
26	कोषाध्यक्ष	2		1			1		
27	कर समाहर्ता	24		7	4	8	3	1	1
28	वाहन पर्यवेक्षक								
29	डुप्लिकेटिंग ऑपरेटर	1					1		
30	रेकॉर्ड सप्लायर	1	1						
31	दफ्तरी	2		1				1	
32	निगरानी पदाधिकारी	1	1						
33	कनीय अभियंता	14	4					2	8
34	ड्राफ्ट्स मैन / अनुरेखक / रेखाकार								
35	सर्वेयर	1				1			
36	चेनमेन	15	1	2		2			10
37	गैंग कुली/नल विच्छेद कुली	8		2	1	1	4		
38	रोड रोलर चालक	1					1		
39	सफाई निरीक्षक / मु0स0नि0	4		2	1		1		
40	सफाई पर्यवेक्षक	76	4	27	7	19	19		
41	सुई वेधक/टीकाकार	3				3			
42	कुत्ता मारक	2		1		1			
43	हरिजन कॉलोनी के लिए शिक्षक								
44	चालक	13	1	3			3	2	4
45	इलेक्ट्रिक मिस्त्री	1		1					
46	मीटर रीडर	1						1	
47	इलेक्ट्रीशियन कर्मशाला								
48	पम्प चालक	55						55	
49	पम्प खलासी/विद्युत खलासी	73	1			3		69	
50	प्रारूपक	6						1	5
51	पलम्बर	2					1		1
52	गार्डन सुपरवाइजर	1		1					
53	माली	33	2	19	1	8	1	2	
54	ट्रक खलासी	1						1	
55	चपरासी/आदेशपाल/रक्षक/ट्रेजर गार्ड	106	27	16	6	12	14	8	23
56	रात्री प्रहरी/दरवान	12	4	1		1	3	3	
57	मैकेनिक (कर्मशाला) (टैम्पो मिस्त्री)	1				1			
58	पेन्टर	2	1				1		
59	पम्प स्वीपर	13	2	7		4			
60	वेल्डर								
61	लोहार्	4		1			2	1	

क्रमांक	पदनाम	कार्यरत बल	प्रधान कार्यालय	नूतन राजधानी अंचल	कंकड़बाग अंचल	बाँकीपुर अंचल	पटना सिटी अंचल	जलापूर्ति शाखा	विघटित प्राधिकार
62	बढई								
63	हेल्पर	17	1	5		4	5		2
64	कम्पोजिटर (द्वितीय)								
65	प्रेस मैन	1	1						
66	इंकमैन								
67	फलाई व्याय	1	1						
68	पाईप लाईन खलासी	25						25	
69	स्टोर कुली								
70	डिस इन्फैक्टर								
71	दिनचर्यालिपिक/टेलिफोनिष्ट	8	3	1	1				3
72	बिजली पर्यवेक्षक	2		1		1			
73	इलेक्ट्रीक वायर मैन	4		1		2	1		
74	रोड कर्टिंग सुपरवाइजर								
75	सफाई मजदूर स्थायी / फरास/बिजली मजदूर	1220	21	432	88	219	451	5	4
76	पाईप लाईन मिस्त्री	3						3	
77	टैप निरीक्षक								
78	योजना पदाधिकारी								
79	कम्प्यूटर ऑपरेटर	21	12	3	2	2	2		
80	मेट	1							1
81	विविध निरीक्षक								
		1869	111	547	118	299	525	183	86

पटना नगर निगम

स्वीकृत बल के विरुद्ध कार्यरत बल एवं स्थित का विवरणी

क्रमांक	पदनाम	विहार अध्यादेश सं०.2, 2007 के अनुसार स्वीकृत बल की संख्या	पूर्व से स्वीकृत बल की सं०	घरणों में चुणित बल की सं०	कुल स्वीकृत बल की सं० (जलापूर्ति शाखा एवं विद्युत् प्राधिकार) सहित	कार्यरत बल की सं०	रिक्त बल की सं०
1	2	3	4	5	6	7	8
1	नगर आयुक्त	1	X	X	1	1	0
2	अपर नगर आयुक्त	3			3	1	2
3	नगर वित्त एवं लेखा नियंत्रक	1	X	X	1	0	1
4	नगरपालिका आंतरिक अंकेक्षण	1	X	X	1	0	1
5	मुख्य नगर अभियंता	1	X	X	2	2	0
6	नगरपालिका वास्तुविद एवं नगर निवेशक	1	X	X	1	0	1
7	मुख्य नगरपालिका स्वास्थ्य पदाधिकारी	1	X	X	1	0	1
8	नगरपालिका विधि पदाधिकारी	1	X	X	1	0	1
9	नगरपालिका सचिव	1	X	X	1	0	1
10	संयुक्त नगर आयुक्त अथवा उपनगर आयुक्त अथवा उप मुख्य नगर आयुक्त	सशक्त स्थायी समिति द्वारा संख्या अधघटित नहीं की गई है।					
11	उप मुख्य कार्यपालक पदाधिकारी	X	1	X	1	1	0
12	कार्यपालक पदाधिकारी	X	3	X	4	4	0

13	कम्पोस्ट-सह-उधन विकास पदाधिकारी	X	1	X	1	0	1
14	सहायक स्वास्थ्य पदाधिकारी	X	3	X	3	2	1
15	मुख्य लेखा पदाधिकारी	X	1	X	2	0	2
16	लेखा पदाधिकारी	X	1	X	3	1	2
17	निगरानी पदाधिकारी	X	1	X	2	1	1
18	भू-सम्पदा पदाधिकारी	X	X	X	1	1	0
19	जन-सम्पर्क पदाधिकारी	X	X	X	1	0	1
20	उप जन-सम्पर्क पदाधिकारी	X	X	X	1	0	1
21	निदेशक	X	X	X	1	0	1
22	उप निदेशक	X	X	X	3	1	2
23	सहायक निदेशक	X	X	X	4	4	0
24	अधीक्षण अभियंता	X	X	X	3	0	3
25	कार्यपालक अभियंता	X	X	X	10	0	10
26	प्रशासी पदाधिकारी	X	X	X	1	0	1
27	बजट पदाधिकारी	X	X	X	1	0	1
28	योजना पदाधिकारी	X	X	X	1	0	1
29	विधि परामर्शी (वरीय विधि परामर्शी)	X	1	X	1	0	1
30	विधि अधीक्षक (रिटैनर)	X	1	X	1	0	1
31	कर्मशाला अधीक्षक	X	1	X	1	0	1
32	फोरमेन	X	1	X	1	0	1

33	भंडार पदाधिकारी	X	1	X	1	0	1
34	राजस्व पदाधिकारी	X	3	X	3	1	2
35	कार्यालय अधीक्षक	X	1	X	2	0	2
36	नगर आयुक्त के निजी सहायक	X	1	X	1	0	1
37	निजी सहायक				13	3	10
38	वरीय निजी सहायक	X	X	X	1	0	1
39	सहायक अभियंता + सहायक अभियंता (विद्युत)	X	4	X	38	4	34
40	प्रशाखा पदाधिकारी	X	10	X	10	3	7
41	वरीय लेखा लिपिक	X	X	X	1	0	1
42	सभा लिपिक	X	X	X	1	0	1
43	प्रवेशक विद्युत	X	X	X	1	0	1
44	प्रधान रेखाकार	X	X	X	1	0	1
45	वास्तु रेखाकार	X	X	X	3	0	3
46	नागरिक परिमानक	X	X	X	6	0	6
47	लेखापाल	X	X	X	1	0	1
48	भंडार पाल	X	X	X	1	0	1
49	प्रधान सहायक	X	X	X	20	0	20
50	वरीय सहायक लेखापाल	X	1	X	1	0	1
51	कम्प्युटर ऑपरेटर	X	X	X	22	21	1
52	कार्यपालक सहायक	X	X	X	5	5	0
53	सहायक	X	144	9	266	38	228

54	प्रधान टंकक	X	1	X	3	0	3
55	टंकक	X	11	X	25	4	21
56	आशु टंकक	X	7	X	8	2	6
57	पेशाकर निरीक्षक	X	3	X	3	2	1
58	विविध अनुज्ञा निरीक्षक	X	3	X	3	0	3
59	वाहन अनुज्ञा निरीक्षक	X	3	X	3	0	3
60	अधिपत्र पदाधिकारी	X	3	X	3	0	3
61	कोषाध्यक्ष	X	4	X	7	2	5
62	सहायक कोषाध्यक्ष	X	3	X	3	0	3
63	कर समाहर्ता	X	52	X	59	24	35
64	वाहन पर्यवेक्षक	X	6	X	6	0	6
65	अतिक्रमण जमादार	X	1	X	1	0	1
66	जल पथ निरीक्षक	X	X	X	5	0	5
67	सहायक भंडार पाल	X	X	X	1	0	1
68	अभिलेख पाल	X	X	X	1	0	1
69	मार्केट चौधरी	X	1	X	1	0	1
70	डुप्लिकेटिंग ऑपरेटर	X	1	X	1	1	0
71	रेकर्ड सप्लायर	X	1	X	1	1	0
72	दफ्तरी	X	6	X	11	2	9
73	एस्टीमेटर	X	1	X	1	0	1
74	कनीय अभियंता	X	9	X	119	14	105
75	ड्राफ्ट मैन	X	1	X	6	0	6
76	ट्रेसर	X	1	X	2	0	2

77	सर्वेयर	X	4	X	4	1	3
78	चेनमैन	X	7	8	85	15	70
79	गैंगकुली / नल विच्छेद कुली	X	12	X	15	8	7
80	रोड रोलर चालक	X	3	X	3	1	2
81	रोड रोलर क्लिनर	X	3	X	3	0	3
82	सफाई निरीक्षक/मुख्य सफाई निरीक्षक	X	21	X	21	4	17
83	स्व0 शिक्षा दाता	X	1	X	1	0	1
84	महिला कल्याण पदाधिकारी	X	1	X	1	0	1
85	चालक-सह-सिनेमा ऑपरेटर	X	1	X	1	0	1
86	सफाई पर्यवेक्षक	X	135	86	221	76	145
87	वैद्य / हकीम	X	5	X	5	0	5
88	सहायक वैद्य/ हकीम कम्पाउन्डर	X	7	X	7	0	7
89	सुई बेधक / टीकाकार / सूई बेधक	X	21	6	42	3	39
90	कुत्ता मारक	X	1	2	3	2	1
91	हरिजन कॉलोनी के लिए शिक्षक / दाई	X	X	2	2	0	2
92	चालक	X	59	11	85	13	72
93	मिडवाइफ	X	2	X	2	0	2
94	कुली (औषधालय के लिए)	X	2	X	2	0	2
95	ऑपरेटर ग्रेड-1	X	1	X	2	0	2
96	ऑपरेटर ग्रेड-2	X	7	X	13	0	13
97	इलेक्ट्रिक मिस्त्री	X	2	4	6	1	5
98	इलेक्ट्रिशियन	X	1	X	4	0	4

99	सीवर लाईन जमादार	X	1	X	1	0	1
100	मैकेनिक	X	1	X	4	1	3
101	पम्प चालक	X	21	X	121	55	66
102	पम्प खलासी	X	21	X	104	73	31
103	पम्प मेट	X	1	X	1	0	1
104	पम्प चौकीदार	X	2	X	32	0	32
105	पम्प स्वीपर	X	22	X	22	13	9
106	पलम्बर	X	2	2	5	2	3
107	गार्डन सुपरवाइजर	X	1	X	1	1	0
108	माली	X	37	54	111	33	78
109	चपरासी/आदेशपाल/रक्षक	X	89	110	273	106	167
110	रात्री प्रहरी / दरवान	X	30	13	73	12	61
111	हेड मैकेनिक	X	1	X	1	0	1
112	सहायक मैकेनिक	X	5	X	5	0	5
113	मैकेनिक (कर्मशाला)	X	2	X	2	0	2
114	इलेक्ट्रिशियन (कर्मशाला)	X	1	X	1	0	1
115	पेन्टर	X	2	1	4	2	2
116	भल्कनाईजर	X	2	X	2	0	2
117	लेथ मैन	X	1	X	1	0	1
118	बेल्डर	X	1	2	3	0	3
119	लोहार	X	6	2	9	4	5
120	बढ़ई	X	3	X	4	0	4
121	क्लीनर (कर्मशाला)	X	9	X	9	0	9

122	हेल्पर	X	2	48	50	17	33
123	कुली (कर्मशाला)	X	1	X	1	0	1
124	मेट (कर्मशाला)	X	1	X	1	1	0
125	रात्री प्रहरी (कर्मशाला)	X	2	X	2	0	2
126	हेड कम्पोजिटर	X	1	X	1	0	1
127	कम्पोजिटर (द्वितीय)	X	1	X	1	0	1
128	प्रेस मैन	X	1	X	1	1	0
129	इंकमैन	X	1	X	5	0	5
130	पलाई ब्यॉय	X	1	X	1	1	0
131	ट्रेडिल मैन	x	1	X	1	0	1
132	स्टोर कुली	X	2	X	2	0	2
133	डिस इन्फैक्टर	X	12	6	18	2	16
134	डिस्टीब्बूटर	X	1	X	1	0	1
135	दिनचर्या लिपिक/टैलिफोनिस्ट	X	X	15	21	8	13
136	बिजली पर्यवेक्षक	X	X	5	5	2	3
137	इलेक्ट्रिक वायर मैन	X	X	10	10	4	6
138	रोड कटिंग सुपरवाइजर	X	X	1	1	0	1
139	सफाई मजदूर/बिजली मजदूर/फरास	X	2718	778	3531	1220	2311
140	मीटर रीडर	X	X	X	4	1	3
141	प्रारूपक	X	X	X	16	6	10
142	टैप निरीक्षक	X	X	X	4	0	4
143	ट्रक खलासी	X	X	X	2	1	1
144	पाईप लाईन खलासी	X	X	X	68	25	43
145	पाईप लाईन मिस्त्री	X	X	X	24	3	21
146	की-मैन	X	X	X	6	0	6

147	प्राक्लक	X	X	X	1	0	1
148	पम्प मकैनिक	X	X	X	3	0	3
149	ट्रक चालक	X	X	X	1	0	1
150	खलासी	X	X	X	15	0	15
151	रोनियो चालक	X	X	X	1	0	1
152	राज मिस्त्री	X	X	X	5	0	5
153	फीटर	X	X	X	1	0	1
154	फीटर मकैनिक	X	X	X	1	0	1
155	स्कील्ड हेल्पर	X	X	X	3	0	3
156	अन स्कील्ड हेल्पर	X	X	X	3	0	3
157	भंडार चौकिदार	X	X	X	3	0	3
158	अभिलेख वाहक	X	X	X	2	0	2
159	यांत्रिक	X	X	X	1	0	1
160	अमीन	X	X	X	10	0	10
	कुल योग	11	3600	1175	5874	1864	4010


पटना नगर निगम
दैनिक बल की स्थिति


क्रमांक	पदनाम	कार्यरत बल	प्रधान कार्यालय	नूतन राजधानी अंचल	कंकड़बाग अंचल	बाँकीपुर अंचल	पटना सिटी अंचल	जलापूर्ति शाखा	विघटित प्राधिकार
1	2	3	4	5	6	7	9	10	11
1	चालक दैनिक	22		5	5	3	4		5
2	दैनिक सफाई मजदुर	2293		909	283	315	542	154	90
3	पे-लोडर चालक दैनिक	2		1	1				
		2317		915	289	318	546	154	95

Annexure V (Budget Instructions -FY 2016-17)								
SERVICE LEVEL BENCHMARKS								
Name of ULB: PATNA MUNICIPAL CORPORATION		Target Benchmark	Estimated Present Status	Benchmark as planned by ULB				
S.No.	Indicator			FY 2016-17*	FY 2017-18	FY 2018-19	FY 2019-20	FY 2020-21
WATER SUPPLY								
1	Coverage of water supply connections	100%	20%	50%	85%	100%	100%	100%
2	Per Capita Supply of Water	135 lpcd	135 lpcd	135 lpcd	135 lpcd	135 lpcd	135 lpcd	135 lpcd
3	Extent of Non-Revenue water	15%	100%	90%	80%	70%	50%	15%
4	Extent of Metering	100%	0%	100%	100%	100%	100%	100%
5	Continuity of Water supplied	24 Hours	24Hours	24 Hours	24 Hours	24 Hours	24 Hours	24 Hours
6	Efficiency in redressal of customer Complaints	80%	50%	80%	80%	80%	80%	80%
7	Quality of water Supplied	100%	100%	100%	100%	100%	100%	100%
8	Cost Recovery (as Per Subsidy Report)-refer BMAM	100%	0%	10%	20%	30%	50%	85%
9	Efficiency in collection of water use charges	90%	0%	90%	90%	90%	90%	90%
SEWERAGE								
1	Coverage of Toilets	100%	70%	100%	100%	100%	100%	100%
2	Coverage of sewerage Network	100%	65%	100%	100%	100%	100%	100%
3	Collection Efficiency of Sewerage Networks	100%	75%	100%	100%	100%	100%	100%
4	Adequacy of Sewerage Treatment Capacity	100%	68%	100%	100%	100%	100%	100%
5	Quality of Sewage Treatment	100%	85%	100%	100%	100%	100%	100%
6	Extent of Reuse & Recycling of Sewage	20%	10%	20%	20%	20%	20%	20%
7	Extent of cost recovery in waste water	100%	70%	100%	100%	100%	100%	100%
8	Efficiency in redressal of customer Complaints	80%	70%	80%	80%	80%	80%	80%
9	Efficiency in collection of sewage water	90%	60%	90%	90%	90%	90%	90%
SOLID WASTE MANAGEMENT								
1	Household Level Coverage	100%	50%	100%	100%	100%	100%	100%
2	Efficiency in collection of solid waste	100%	50%	100%	100%	100%	100%	100%
3	Extent of segregation of Municipal Solid Waste (MSW)	100%	50%	100%	100%	100%	100%	100%
4	Extent of MSW Recovered	80%	50%	80%	80%	80%	80%	80%
5	Extent of Scientific Disposal of MSW	100%	20%	100%	100%	100%	100%	100%
6	Cost Recovery (as Per Subsidy Report)-refer BMAM	100%	0%	80%	100%	100%	100%	100%
7	Efficiency in collection of SWM charges	90%	80%	90%	90%	90%	90%	90%
8	Efficiency in redressal of customer Complaints	80%	70%	80%	80%	80%	80%	80%
STORM WATER DRAINAGE								
1	Coverage	100%	80%	95%	100%	100%	100%	100%
2	Incidence of water logging	0 Number	30%	10%	0	0	0	0
* As per approved Budget ; **BMAM is abbreviation for Bihar Municipal Accounting Manual								
Note: Service Level Benchmrks are as per MoUD, GOI								

राजस्व दर

1	Holding Tax		विक्रित प्रपत्र संलग्न	
2	Mobile Tower	50,000/- विवरण अनुसार	15,000/- वीकल्प प्रति वर्ष	
3	Rikshwa Licence Renewal	14.50 पैसा प्रति रिकशा		
5	Sairat		तुरन्तित जमा टांगि के आधार पर प्रत्येक वर्ष वेतल की जाती है।	
6	Electric Cermatorium	300/- प्रति मास		
7	Road cutting Charge		1. कच्चा राइन्ड-र.रि 2. ब्रिक पेवमेंट-44/र.रि 3. स्टोन ब्रिक/स्टोनस्लेब पेवमेंट-124/- र.रि 4. मेटल -143/-र.रि 5. प्लेन सीमेंट कंक्रीट-198/- र.रि	
8	Parking	चार पहिया वाहन पहले 1 घंटे के लिए 10/- बाद के घंटे के लिए प्रति घंटा 5/-	दो पहिया वाहन पहले 1 घंटे के लिए 5/-	साइकिल के घंटे के लिए प्रति घंटा 3/-
9	Advertising		विक्रित प्रपत्र संलग्न	
10	Toran gate	3,000/- प्रति घंटा		
11	Animal	5,000/- प्रति जानवर		
13	Mutation Fee	100/- प्रति म्यूटेशन		
14	Water Tanker	500/- प्रति टैंकर		
15	Suction	1000/-		
16	Boaring Utilization	500/-		
17	Enchrochment	500/- से 1000/-		
19	Water Connection	1214/-		
20	Shop/Stall Rent	प्रत्येक 10/- प्रति वर्गफीट	कच्चा 5/- प्रति वर्गफीट	
21	Shop/Stall Rent for NCC at New Market.	प्रत्येक 10/- प्रति वर्गफीट		

(Tariff Structure for Annual Rental Value (ARV))



(Tariff Structure for Annual Rental Value (ARV))											
(Tax Rate) @ 9%		(Holding at the Principal Main Road)			(Holding at the Main Road)			(Holding at other Road)			
Sl.No	(NAME OF ULB)	(Type of Construction of Building)	(Fully Commercial) (Rs per Sq.ft.)	(Others) (Rs per Sq.ft.)	(Fully Residential) (Rs per Sq.ft.)	(Fully Commercial) (Rs per Sq.ft.)	(Others) (Rs per Sq.ft.)	(Fully Residential) (Rs per Sq.ft.)	(Fully Commercial) (Rs per Sq.ft.)	(Others) (Rs per Sq.ft.)	(Fully Residential) (Rs per Sq.ft.)
1	Patna Municipal Corporation	...									
		(Pacca Building with R.C.C Roof)	54	36	18	36	24	12	18	12	6
		Pacca Building with Corrugated/Cement Sheet	36	24	12	24	16	8	12	8	4
		Others Building	18	12	6	12	8	4	6	4	2

विज्ञापन की विभिन्न अवधि की दर तालिका एवं संशोधित प्रस्ताव की सूची



क्रमांक	विवरण	अनुज्ञाति शुल्क का मानक	वर्ष 2007 का शुल्क का दर (प्रतिवर्ष रु में)		विनियमन 2012 का दर		प्रस्तावित दर	
			सरकारी / निगम के मू-खंड पर	निजी/गैर सरकारी मू-खंड पर	सरकारी/ निगम के मू-खंड पर	निजी/गैर सरकारी मू-खंड पर	सरकारी/ निगम के मू-खंड पर शुल्क	निजी मयन / मू-खंड पर शुल्क
1.	नियोजन, एलव्हेडिंग फ्रंट लीट, बैकालिट, ग्लो साईडन साधारण विज्ञापन	प्रति वर्ग फीट / वर्ष	80/-	12/-	120/-	120/-	30/-	(इसमें जैसे स्थल/मयन भी शामिल है जो किसी सरकारी / अर्द्धसरकारी संस्थान की हो एवं विज्ञापन एजेंसियों के द्वारा उन संस्थानों के साथ एकरपनामा के आधार पर शुल्क/ किराया अदा किया जाता हो तो ऐसी स्थिति में रायल्टी/शुल्क का दर निजी दर के समान होगा)
	यूनीपोल	प्रति वर्ग फीट / वर्ष	70/-	10/-	50/-	50/-	-	
	ट्रैफिक ट्रांसी	प्रति वर्ग फीट / वर्ष	30/-	-	-	-	-	
	प्रकाशयुक्त वाहनो पर प्रचार गैर प्रकाशित वाहनो पर प्रचार	प्रति वर्ग फीट / वर्ष	50/-	-	120/-	120/-	-	
	टोरण द्वार	प्रति वर्ग फीट (अधिकतम एक सप्ताह के लिए)	05/- प्रति वर्ग फीट (अधिकतम एक सप्ताह के लिए)	-	40/- प्रति वर्ग फीट (प्रति माह के लिए)	40/- प्रति वर्ग फीट (प्रति माह के लिए)	-	
	मेला, सफेस, प्रदर्शनो	प्रति वर्ग फीट (अधिकतम एक माह के लिए)	25/- प्रति वर्ग फीट (अधिकतम एक माह के लिए)	05/- प्रति वर्ग फीट (अधिकतम एक माह के लिए)	-	-	15/- प्रति वर्ग फीट (अधिकतम एक माह के लिए)	
	अर्थक डीरिंग, रायल्टी केम, इन्वेंचर, डबल, सुपान गार्डी, निगम किंग व आकास पिंक स्टाने एवं नकारण हेतु दर शुल्क	प्रति अर्द्ध	2000/- प्रति अर्द्ध	2000/- प्रति अर्द्ध	-	-	10,000/- प्रति अर्द्ध	

OUTLAY, OUTPUT AND OUTCOME FOR THE PROPOSED SCHEMES (प्रस्तावित योजना का परिव्यय, निर्गम और परिणाम)									
S. No (क्र. सं.)	Major Program/Service (प्रमुख कार्यक्रम / सेवा)	Objective/Outcome (उद्देश्य / परिणाम)	Rupees in Lakhs (with two decimal points) (राशि लाख में)			Quantifiable Deliverables / Physical Outputs (परिमाणुत्मक प्रदेय / भौतिक निर्गम)	Projected Outcomes अनुमानित परिणाम/ प्रतिफल	Processes/ Timelines प्रक्रियाओं / समयसीमा	Remarks/Risk Factors टिप्पणियां / जोखिम कारक
			Budget Current Year (चालू वर्ष 2015-16 का बजट)	Revised Estimate- Current Year (संशोधित अनुमान -चालू वर्ष)	Financial Outlays- Budget Year (बजट वर्ष- 2016-17) का वित्तीय परिव्यय)				
1	Land-Municipality (भूमि नगर पालिका)	Purchase of Land for developing Transfe stations			10,000,000	20 Kottha Land	100%	12 Months	
2	Buildings -Municipality (भवनो - नगर पालिका)	Construction of Market Building	10,000,000		130,000,000	130000 SQFT building	100%	12 Months	
3	Buildings for Mayor & Municipality Commissioner (मेयर और नगर आयुक्त का आवास)	Construction of Residential Building for Mayor & Municipality Commissioner			20,000,000	2 Nos. of Residential Buildings	100%	12 Months	
4	Concrete Roads (कंक्रीट सड़क)	Municipality Road	200,000,000		300,000,000	100 K.M Road	100%	12 Months	
5	Sewerage (सीवरेंज)	Municipality Sewerage	50,000,000		90,000,000	25 K.M	100%	12 Months	
6	Drainage (ड्रेनेज)	Municipality Drainage	200,000,000		130,000,000	50 K.M	100%	12 Months	
7	Bore Wells (बोर वेल)	Municipality Bore Wells	21,580,000		10,000,000	100 Bore	100%	12 Months	
8	WATER TANK (पानी के टैंकर)	Municipality Tank			80,000,000	5000 K.L	100%	12 Months	
9	Lamp Posts (दीपक पदो)	Municipality Lamp Posts	25,000,000		300,000,000	12000 Street Light	100%	12 Months	
10	Plants & Machinery -Municipality (संयंत्रों एवं मशीनरी - नगर पालिका)	Purchase of Plant & machinary for SWM	360,000,000		500,000,000	Compector-10, JCB- 20, Bobcat-25, Secondary Bin-100, Try Cicle- 500, Hand Cart-1000 Etc.	100%	12 Months	
11	Vehicles -Municipality (वाहन - नगर पालिका)	Purchase of Vehicles for SWM	30,000,000		10,000,000	10 nos of Official Vehicle	100%	12 Months	
12	Other -Vehicles (अन्य वाहन)	Purchase of Vehicles for Other	50,000,000		200,000,000	Tipper-50,H.Tractor-75,	100%	12 Months	
13	Office & Other Equipments - Municipality (फर्नीचर, फिक्स्चर, फिटिंग और विद्युत उपकरण, नगर पालिका)	Office & Other Equipments	1,500,000		15,000,000		100%	12 Months	
14	Furniture, Fixtures, fittings and Electrical Appliances- Municipality (फर्नीचर, फिक्स्चर, फिटिंग और विद्युत उपकरण)	Office & Other Equipments fittings and Electrical Appliances-	1,500,000		15,000,000		100%	12 Months	
15	Desktop, Laptop, Tablet, Mobile & their Accessories and etc. (डेस्कटॉप, लेपटॉप, मोबाइल और उनके असेसरी तथा अन्यान्य)	Desktop, Laptop, Tablet, Mobile & their Accessories	20,000,000		13,000,000		100%	12 Months	
16	Other Fixed Assets - GYM and Kanji house and Transfer Station	Construction of GYM and Kanji house and Transfer Station	215,000,000		125,000,000	4 nos of GYM& Kanji Building	100%	12 Months	

पटना नगर निगम

वार्ड सभा का शारांश

बजट वर्ष 2016-17 के लिए वार्ड सभा का आयोजन नहीं हो सका है। आगामी वर्षों में वार्ड सभा का आयोजन करने की अनुशंसा स्थायी समिति के द्वारा दी गई है। तथा वार्ड सभा कि अनुशंसा को ध्यान में रखते हुए बजट का प्रारूप तैयार किया जायेगा।



पटना नगर निगम

